Zdravotnictví
Jihočeského kraje 2007

Vydal Ústav zdravotnických informací a statistiky České republiky

Zdravotnictví kraje

Publikace je určena pro rychlou orientaci uživatele o základních charakteristikách zdravotnictví za kraj a jeho jednotlivé okresy. Úvod doplňuje přehled nemocnic a odborných léčebných ústavů rozšířený o základní ukazatele jejich činnosti. Data obsahují informace o obyvatelstvu a jeho pohybu, o síti zdravotnických zařízení a o jejich činnosti, dále uvádí informace o pracovnících a mzdách, o personálním vybavení lékaři podle druhu zařízení, zdravotním stavu obyvatelstva. Publikaci doplňují srovnávací grafy vybraných ukazatelů.

Health Care in Statistical Data Region

The publication facilitates fast information on the basic characteristics of health care in the region and its districts. Introduction is supplemented by a survey of hospitals and specialized therapeutic institutes with basic indicators of their activity. Data concern population and its movement, the network of health establishments and their activities, health personnel and wages, numbers of physicians by types of establishments and the state of health of the population. The publication is supplemented by charts of selected indicators.

© ÚZIS ČR, 2008
ISBN: 978-80-7280-757-4

Obsah

Úvod 5
Definice a vysvětlivky 6
Zkratky, značky v tabulkách 9
Přehled základních ukazatelů o činnosti nemocnic a odborných léčebných ústavů 10

Tabulková část

Zdravotnictví Jihočeského kraje 14
Zdravotnictví okresu České Budějovice 16
Zdravotnictví okresu Český Krumlov 18
Zdravotnictví okresu Jindřichův Hradec 20
Zdravotnictví okresu Písek 22
Zdravotnictví okresu Prachatice 24
Zdravotnictví okresu Strakonice 26
Zdravotnictví okresu Tábor 28

Grafická část

Živě narození na 1 000 obyvatel 30
Zemřelí do 1 roku na 1 000 živě narozených 30
Úmrtnost na 1 000 obyvatel 30
Potraty na 1 000 žen fertilního věku 30
Počet obyvatel na 1 lékárnu vč. OOVL 31
Počet ambulantních vyšetření na 1 obyvatele 31
Počet obyvatel na 1 lékaře a zubního lékaře (přepočtený počet) 31
Počet lůžek v nemocnicích na 10 000 obyvatel 31
Evidenční počet zaměstnanců a zaměstnavatelé (přepočtený počet) ve zdravotnictví na 10 000 obyvatel 32
Průměrná měsíční mzda celkem v Kč (podle platných předpisů o platu) 32
Průměrná měsíční mzda lékařů a zubních lékařů v Kč (podle platných předpisů o platu) 32
Průměrná měsíční mzda všeobecných sester a porodních asistentek v Kč (podle platných předpisů o platu) 32
Průměrná ošetřovací doba v nemocnicích (ve dnech) 33
Náklady na jeden ošetřovací den nemocnice 33
Sňatky na 1000 obyvatel 34
Rozvody na 1000 obyvatel 34

Úvod

Zdravotnictví Jihočeského kraje 2007 je součástí řady jednotných publikací, které vydávají všechny kraje ČR a umožňují porovnání ukazatelů mezi jednotlivými kraji. Předešlá vydání této publikace (i za ostatní kraje ČR) jsou dostupná na internetových stránkách ústavu www.uzis.cz (Publikace/Publikace vydávané za všechny kraje ČR - Souhrnné). Zdrojem dat byly údaje Národního zdravotnického informačního systému (NZIS), Českého statistického úřadu, České správy sociálního zabezpečení a orgánů ochrany veřejného zdraví.

Publikace Zdravotnictví Jihočeského kraje 2007 charakterizuje okresy Jihočeského kraje z hlediska sítě zdravotnických zařízení, z hlediska demografické struktury a z hlediska zdravotního stavu jejich obyvatel. Kromě souhrnných přehledů jsou uvedeny také základní ukazatele lůžkové péče v nemocnicích a odborných léčebných ústavech kraje. Tyto individuální údaje jsou zveřejňovány na základě souhlasu daného zařízení, nesouhlasí-li zařízení s publikováním svých individuálních dat, jsou ukazatele prostříškovány („^“) a - pokud je to možné - započteny pouze do krajského souhrnu.

Všechny údaje v publikaci jsou za rok 2007, kromě onemocnění zhoubnými novotvary a novotvary in situ, kde je uveden konečný stav z roku 2005, vrozené vady jsou za narozené v roce 2006, hlášené do dovršení 1 roku věku dítěte, tedy v letech 2006 a 2007. Počty zdravotnických zařízení, počty lůžek a počet pracovníků představují stav k 31.12.2007. Od roku 2007 jsou lékaři vč. zubních lékařů (přepočtené počty) uváděni včetně smluvních pracovníků.

Publikace obsahuje také ukazatel „Náklady na ošetřovací den“. Jedná se o orientační údaj, ve kterém jsou zohledněny náklady na lůžkovou péči a ostatní náklady po vyloučení nákladů na ambulantní péči. Jeho vypovídací schopnost je závislá na schopnosti zdravotnických zařízeních oddělit výše uvedené skupiny nákladů.

Považujeme zde za důležité upozornit na podstatnou změnu u 6 nemocnic, ke které došlo k 1.1.2007: příspěvkové organizace byly transformovány na akciové společnosti a jediným jejich akcionářem se stal Jihočeský kraj. Jedná se o Nemocnici Český Krumlov, a.s., Nemocnici Jindřichův Hradec, a.s., Nemocnici Písek, a.s., Nemocnici Prachatice, a.s., Nemocnici Strakonice, a.s. a Nemocnici Tábor, a.s. Lůžkové zařízení NATALIS, s.r.o., Tábor, zaniklo dne 30.6.2007 bez náhrady.

Děkujeme všem zařízením, která nám dala souhlas k publikování. Věříme, že přes některé chybějící údaje bude naše publikace pro uživatele přínosem.

Zpracoval ÚZIS ČR
Regionální pracoviště Plzeň
nám. Míru 3, 301 00 Plzeň
tel.: 377 423 765
e-mail: mejstrikova@uzis.cz
http://www.uzis.cz

Definice pojmů

Index stáří: - počet osob ve věku 65 let a více na 100 osob ve věku 0–14 let (k 31.12.)

Úmrtnost:

specifická - úmrtnost v dané věkové skupině

standardizovaná - úmrtnost teoretické evropské populace („evropského standardu“) vypočtená z jednotlivých specifických úmrtností konkrétní populace

kojenecká - počet zemřelých do 1 roku věku na 1 000 živě narozených

novorozenecká - počet zemřelých do 28 dnů věku na 1 000 živě narozených.

Průměrné procento pracovní neschopnosti - podíl kalendářních dnů pracovní neschopnosti na celkovém kalendářním fondu ve sledovaném období.

Ošetření-vyšetření - za jedno ošetření (vyšetření) se považuje soubor všech výkonů provedených při ošetřování jedné fyzické osoby na témže oddělení (pracovišti) nebo v bytě.

Využití lůžek ve dnech (maximální lůžkové kapacity)
= ošetřovací dny / průměrný počet lůžek
- průměrný počet dnů v roce, kdy je lůžko obsazeno pacientem.

Náklady na 1 ošetřovací den jde o poměrný údaj, který využívá data z ročního statistického výkazu o ekonomice zdravotnického zařízení a je vypočítán podle následujícího vzorce:

$$L*\{1+(D+J+N)/(L+A)\}/T$$

Náklady na ošetřovací den za jednotlivá začleněná zařízení jsou k dispozici od roku 2006, kdy se začaly sledovat údaje na výkaze E (MZ) 6-04 a jeho příloze 1 za každé začleněné zařízení zvlášť. Ukazuje se však, že ne všechna zdravotnická zařízení dokážou rozdělit účetnictví (náklady a výnosy) do začleněných zařízení (místo hodnoty je pak uvedena tečka) a uvádí údaje i nadále za právní subjekt jako celek.

L = náklady na lůžkovou zdravotní péči
D = náklady na zdravotní dopravu
J = náklady na jinou zdravotní péči
N = náklady na výkony nezdravotní
A = náklady na ambulantní péči
T = počet ošetřovacích dnů

Tato metoda není zcela exaktní z hlediska ekonomů, ale poskytuje orientační hodnotu nákladů na ošetřovací den.

Pro výpočet nákladů na ošetřovací den v nemocnici v kraji celkem byly zahrnuty všechny nemocnice bez ohledu na souhlas k publikování.

Vysvětlivky

Procento žen užívajících antikoncepci k 31.12. (řádek 30) je uvedeno pouze za kraj, v okrese tento údaj ztrácí vypovídací hodnotu, proto není uveden

= počet žen užívajících antikoncepci hormonální i nitroděložní ve vztahu k počtu žen ve fertilním věku

Tržby za léčiva a zdravotnické prostředky na 1 obyvatele (řádek 61) se uvádějí v tisících Kč.

= za recepty a poukazy vč. doplatků, volný prodej

Ošetření (vyšetření) v ambulantní péči (bez SVLS, ZZS a AR),
Ošetření (vyšetření) v ambulantní péči (bez SVLS, ZZS a AR) na 1 obyvatele (řádek 130, 131)

= včetně vyšetření LSPP

TBC celkem, z toho TBC dýchacího ústrojí (řádek 139, 140)

= TBC nově zjištěná + recidivy, bakteriologicky ověřená i neověřená; údaj za kraj včetně cizinců s krátkodobým pobytem a bezdomovců

Syfilis, Gonokoková infekce (řádek 141, 142)

= údaj bez cizinců s krátkodobým pobytem a bezdomovců

Nově hlášené případy zhoubných novotvarů a novotvarů in situ (řádky 146–150)

= definitivní údaje za rok 2005; údaj za kraj včetně bezdomovců

Počet živě narozených dětí s vrozenou vadou (řádek 151)

= živě narození s vrozenou vadou zjištěnou do 1 roku života - zpracovány údaje o vrozených vadách u dětí narozených v daném kalendářním roce, tj. v roce 2006, které byly zjištěny do 1 roku jejich věku. Ke zveřejnění údajů tedy dochází s ročním zpožděním, aby bylo možné zahrnout všechny děti, i ty narozené koncem roku, u kterých se vrozená vada zjistí až těsně před prvními narozeninami (včetně živě narozených s vrozenou vadou, za které nebylo odevzdáno Hlášení vrozené vady, ale vada byla uvedena ve Zprávě o novorozenci).

Přepočtený počet pracovníků - součet úvazků jednotlivých pracovníků zdravotnických zařízení, přepočtený podle délky plné týdenní pracovní doby, stanovené pro dané zařízení či pracoviště. Obvyklá délka pracovní doby je 40 hodin týdně, dále to může být 39,5 hodin (pracoviště TRN), nebo 38,75 hodin (2směnný provoz), 37,5 hodin (3směnný nebo nepřetržitý provoz), 33,5 hodin (zdravotní důvody) a nebo 30 hodin (mladiství).

Počet pracovníků ve zdravotnictví zahrnuje:

- zaměstnance v evidenčním počtu
- zaměstnavatele
- smluvní pracovníky.

Evidenční počet zaměstnanců - počet zaměstnanců všech kategorií daného zařízení či pracoviště, kteří jsou k němu v pracovním, služebním či členském poměru (mají pracovní smlouvu na dobu určitou či neurčitou). Do evidenčního počtu se nezapočítávají např. ženy na mateřské dovolené, osoby na rodičovské dovolené.

Zaměstnavatelé - do počtu zaměstnavatelů jsou zahrnuti ti pracovníci, kteří pracují v daném zdravotnickém zařízení a pracují jako:

- fyzické osoby, nezapsané v obchodním ani živnostenském rejstříku, podnikající na základě zvláštních předpisů (zákon č. 455/1991 Sb.) a zaměstnávají v rámci svého podnikání jiné osoby,
- fyzické osoby, nezapsané v obchodním ani živnostenském rejstříku, podnikající na základě zvláštních předpisů (zákon č. 455/1991 Sb.), kteří nezaměstnávají v rámci svého podnikání jiné osoby a pracují na vlastní účet.

Nepatří sem podnikatelé, kteří pouze vlastní zdravotnické zařízení, ale nepracují v něm.

Smluvní pracovníci - jsou pracovníci, kteří pracují v daném zdravotnickém zařízení a nepatří do evidenčního počtu zaměstnanců, tzn., že pracují např.:

- na dohody o pracích konaných mimo pracovní poměr,
- dočasně přiděleni k výkonu práce do jiné organizace (např. stáže),
- na smlouvu dle občanského nebo obchodního zákoníku,
- jako spolupracující rodinný příslušník.

Stejná struktura platí u lékaře, vč. zubních lékařů (PP) - řádky 72–90.

Kategorie odborných pracovníků ve zdravotnictví jsou určeny:

- zákonem č. 95/2004 Sb., o podmínkách získávání a uznávání odborné způsobilosti a specializované způsobilosti k výkonu zdravotnického povolání lékaře, zubního lékaře a farmaceuta,
- zákonem č. 96/2004 Sb., o podmínkách získávání a uznávání způsobilosti k výkonu nelékařských zdravotnických povolání a k výkonu činností souvisejících s poskytováním zdravotní péče a o změně některých souvisejících zákonů (zákon o nelékařských zdravotnických povoláních).

Kategorie odborných pracovníků ve zdravotnictví a jejich činnosti podle zákona č. 96/2004 Sb.:

- zdravotničtí pracovníci nelékaři s odbornou způsobilostí (ZPBD) - § 5 až § 21,

  v publikaci je kategorie ZPBD rozdělena na:

  - všeobecné sestry, porodní asistentky (§ 5 a § 6),
  - ostatní zdravotničtí pracovníci nelékaři s odbornou způsobilostí (§ 7 až § 21),
- zdravotničtí pracovníci nelékaři s odbornou a specializovanou způsobilostí (ZPSZ) - § 22 až § 28,
- zdravotničtí pracovníci nelékaři pod odborným dohledem nebo přímým vedením (ZPOD) - § 29 až § 42,
- jiní odborní pracovníci nelékaři s odbornou způsobilostí (JOP) - § 43.

Odměňování ve zdravotnictví:

- Podle **platných předpisů o platu** ve znění pozdějších předpisů jsou odměňováni zaměstnanci ve zdravotnických organizacích přímo řízených MZ a v organizacích řízených územními orgány, tj. kraji, městy a obcemi. Jedná se o příspěvkové organizace a organizační složky státu.
- Podle **platných předpisů o mzdě** ve znění pozdějších předpisů jsou odměňováni zaměstnanci v privátních zdravotnických zařízeních, tj. ve zdravotnických zařízeních zřízených fyzickou osobou, církví, jinou právnickou osobou, a zaměstnanci všech lázeňských organizací.

Při výpočtu průměrné mzdy se vychází ze souboru zařízení, který tvoří všechna lůžková zařízení včetně lázní a 5 % výběr ambulantních zdravotnických zařízení.

Zkratky

AR	anesteziologicko-resuscitační (oddělení)
JIP	jednotka intenzivní péče
LDN	léčebna pro dlouhodobě nemocné
LSPP	lékařská služba první pomoci
OOVL	odloučená oddělení výdeje léčiv
PL	praktický lékař
PP	přepočtený počet
SVLS	společné vyšetřovací a léčebné složky
TBC	tuberkulóza
TRN	TBC + respirační nemoci
UPT	umělé přerušení těhotenství
ZZS	zdravotnická záchranná služba

Značky v tabulkách

Ležatá čárka (-)	v tabulce na místě čísla značí, že se jev nevyskytoval.
Nula (0; 0,0; 0,00)	znamená, že se jev vyskytl, ale hodnota vypočteného ukazatele je menší než polovina jednotky použité v tabulce.
Tečka (.)	na místě čísla značí, že údaj není k dispozici nebo je nespolehlivý.
Ležatý křížek (x)	značí, že zápis není možný z logických důvodů.
Stříška (^)	ke zveřejnění údajů nebyl dán souhlas.

Zdravotnická zařízení - Jihočeský kraj

Jihočeský

Nemocnice celkem

Počet		Prům. obsazená lůžka na 1 úvazek		Využití lůžek ve dnech	Průměrná ošetřovací doba	Náklady na 1 ošetřovací den
lůžek k 31.12.	hospitalizovaných	lékaře/den	sestry u lůžka/den			
3 652	**128 837**	**4,6**	**1,4**	**264,4**	**7,4**	**3 863**

OLÚ celkem

Počet		Prům. obsazená lůžka na 1 úvazek		Využití lůžek ve dnech	Průměrná ošetřovací doba	Náklady na 1 ošetřovací den
lůžek k 31.12.	hospitalizovaných	lékaře/den	sestry u lůžka/den			
980	**6 323**	**19,0**	**2,8**	**272,8**	**42,9**	**1 280**

České Budějovice

Nemocnice České Budějovice, a.s.

Počet		Prům. obsazená lůžka na 1 úvazek		Využití lůžek ve dnech	Průměrná ošetřovací doba	Náklady na 1 ošetřovací den
lůžek k 31.12.	hospitalizovaných	lékaře/den	sestry u lůžka/den			
1 267	**47 706**	**4,0**	**1,2**	**253,8**	**6,7**	**^**

interní (90), kardiologie (65), gastroenterologie (32), infekční (84), TRN (27), neurologie (40), psychiatrie (42), pediatrie (78), gynekologie (119), novorozenecké (85), chirurgie (121), neurochirurgie (26), kardiochirurgie (43), traumatologie (92), AR (15), ortopedie (46), urologie (62), ORL (32), oftalmologie (28), dermatovenerologie (28), radiační onkologie (66), rehabilitace a fyzikální medicína (34), nukleární medicína (12)

OLÚ - Nemocnice České Budějovice, a.s. - Plicní léčebna

Počet		Prům. obsazená lůžka na 1 úvazek		Využití lůžek ve dnech	Průměrná ošetřovací doba	Náklady na 1 ošetřovací den
lůžek k 31.12.	hospitalizovaných	lékaře/den	sestry u lůžka/den			
50	**376**	**14,3**	**2,4**	**208,5**	**27,8**	**^**

OLÚ - Nemocnice České Budějovice, a.s. - LDN

Počet		Prům. obsazená lůžka na 1 úvazek		Využití lůžek ve dnech	Průměrná ošetřovací doba	Náklady na 1 ošetřovací den
lůžek k 31.12.	hospitalizovaných	lékaře/den	sestry u lůžka/den			
269	**1 794**	**16,8**	**2,4**	**302,9**	**42,3**	**^**

Český Krumlov

Nemocnice Český Krumlov, a.s.

Počet		Prům. obsazená lůžka na 1 úvazek		Využití lůžek ve dnech	Průměrná ošetřovací doba	Náklady na 1 ošetřovací den
lůžek k 31.12.	hospitalizovaných	lékaře/den	sestry u lůžka/den			
283	**10 931**	**4,9**	**1,7**	**311,9**	**8,1**	**2 039**

interní (67), pediatrie (30), gynekologie (36), chirurgie (57), AR (5), ošetřovatelská péče (88)

OLÚ - Psychiatrická léčebna Červený Dvůr, Chvalšiny

Počet		Prům. obsazená lůžka na 1 úvazek		Využití lůžek ve dnech	Průměrná ošetřovací doba	Náklady na 1 ošetřovací den
lůžek k 31.12.	hospitalizovaných	lékaře/den	sestry u lůžka/den			
103	**831**	**22,6**	**4,1**	**359,4**	**44,6**	**^**

Zdravotnická zařízení - Jihočeský kraj

Jindřichův Hradec

Nemocnice Jindřichův Hradec, a.s.

Počet		Prům. obsazená lůžka na 1 úvazek		Využití lůžek ve dnech	Průměrná ošetřovací doba	Náklady na 1 ošetřovací den
lůžek k 31.12.	hospitalizovaných	lékaře/den	sestry u lůžka/den			
403	**14 408**	**4,5**	**1,6**	**263,4**	**7,2**	**3 221**

interní (91), neurologie (25), pediatrie (44), gynekologie (40), chirurgie (66), AR (5), ortopedie (25), urologie (19), ORL (21), oftalmologie (15), ošetřovatelská péče (52)

PP Hospitals, s.r.o., Dačice

Počet		Prům. obsazená lůžka na 1 úvazek		Využití lůžek ve dnech	Průměrná ošetřovací doba	Náklady na 1 ošetřovací den
lůžek k 31.12.	hospitalizovaných	lékaře/den	sestry u lůžka/den			
145	**3 212**	**8,5**	**1,9**	**266,7**	**12,0**	**1 962**

interní (50), chirurgie (39), ošetřovatelská péče (56)

Písek

Nemocnice Písek, a.s.

Počet		Prům. obsazená lůžka na 1 úvazek		Využití lůžek ve dnech	Průměrná ošetřovací doba	Náklady na 1 ošetřovací den
lůžek k 31.12.	hospitalizovaných	lékaře/den	sestry u lůžka/den			
383	**14 587**	**6,2**	**1,2**	**240,0**	**6,3**	**3 187**

interní (72), infekční (30), neurologie (33), pediatrie (57), gynekologie (50), chirurgie (71), AR (5), ortopedie (42), urologie (23)

OLÚ - Nemocnice Písek, a.s. - LDN

Počet		Prům. obsazená lůžka na 1 úvazek		Využití lůžek ve dnech	Průměrná ošetřovací doba	Náklady na 1 ošetřovací den
lůžek k 31.12.	hospitalizovaných	lékaře/den	sestry u lůžka/den			
54	**454**	**19,5**	**2,5**	**290,8**	**37,5**	**1 331**

OLÚ - Humanika, lůžka ošetřovatelského typu, Milevsko

Počet		Prům. obsazená lůžka na 1 úvazek		Využití lůžek ve dnech	Průměrná ošetřovací doba	Náklady na 1 ošetřovací den
lůžek k 31.12.	hospitalizovaných	lékaře/den	sestry u lůžka/den			
8	**5**	**26,4**	**2,0**	**361,4**	**578,2**	**.**

Prachatice

Nemocnice Prachatice, a.s.

Počet		Prům. obsazená lůžka na 1 úvazek		Využití lůžek ve dnech	Průměrná ošetřovací doba	Náklady na 1 ošetřovací den
lůžek k 31.12.	hospitalizovaných	lékaře/den	sestry u lůžka/den			
191	**6 334**	**4,5**	**1,5**	**236,7**	**7,1**	**3 456**

interní (51), pediatrie (37), gynekologie (45), chirurgie (48), intenzivní péče (10)

Zdravotnická zařízení - Jihočeský kraj

Nemocnice, o.p.s., Vimperk

Počet		Prům. obsazená lůžka na 1 úvazek		Využití lůžek ve dnech	Průměrná ošetřovací doba	Náklady na 1 ošetřovací den
lůžek k 31.12.	hospitalizovaných	lékaře/den	sestry u lůžka/den			
80	**451**	**15,7**	**3,6**	**342,1**	**60,7**	**2 036**

ošetřovatelská péče (80)

OLÚ - Nemocnice Prachatice, a.s. - LDN

Počet		Prům. obsazená lůžka na 1 úvazek		Využití lůžek ve dnech	Průměrná ošetřovací doba	Náklady na 1 ošetřovací den
lůžek k 31.12.	hospitalizovaných	lékaře/den	sestry u lůžka/den			
25	**181**	**17,6**	**2,3**	**308,7**	**42,8**	**862**

OLÚ - Hospic sv. Jana N. Neumanna, Prachatice

Počet		Prům. obsazená lůžka na 1 úvazek		Využití lůžek ve dnech	Průměrná ošetřovací doba	Náklady na 1 ošetřovací den
lůžek k 31.12.	hospitalizovaných	lékaře/den	sestry u lůžka/den			
30	**157**	**18,8**	**1,7**	**201,2**	**38,4**	**2 706**

OLÚ - Sanatorium Javorník, s.r.o., Stachy

Počet		Prům. obsazená lůžka na 1 úvazek		Využití lůžek ve dnech	Průměrná ošetřovací doba	Náklady na 1 ošetřovací den
lůžek k 31.12.	hospitalizovaných	lékaře/den	sestry u lůžka/den			
98	**1 220**	**66,7**	**6,7**	**193,4**	**19,9**	**^**

Strakonice

Nemocnice Strakonice, a.s.

Počet		Prům. obsazená lůžka na 1 úvazek		Využití lůžek ve dnech	Průměrná ošetřovací doba	Náklady na 1 ošetřovací den
lůžek k 31.12.	hospitalizovaných	lékaře/den	sestry u lůžka/den			
355	**12 938**	**6,0**	**1,8**	**266,1**	**7,3**	**3 318**

interní (69), TRN (25), neurologie (25), pediatrie (34), gynekologie (57), chirurgie (66), AR (5), oftalmologie (20), dermatovenerologie (13), ošetřovatelská péče (41)

OLÚ - Psychiatrická léčebna, Lnáře

Počet		Prům. obsazená lůžka na 1 úvazek		Využití lůžek ve dnech	Průměrná ošetřovací doba	Náklady na 1 ošetřovací den
lůžek k 31.12.	hospitalizovaných	lékaře/den	sestry u lůžka/den			
70	**437**	**19,1**	**3,6**	**323,2**	**51,8**	**1 296**

OLÚ - Volyňská léčebna, s.r.o., Volyně

Počet		Prům. obsazená lůžka na 1 úvazek		Využití lůžek ve dnech	Průměrná ošetřovací doba	Náklady na 1 ošetřovací den
lůžek k 31.12.	hospitalizovaných	lékaře/den	sestry u lůžka/den			
73	**326**	**15,0**	**4,3**	**302,8**	**67,9**	**^**

Zdravotnická zařízení - Jihočeský kraj

Tábor

Nemocnice Tábor, a.s.

Počet		Prům. obsazená lůžka na 1 úvazek		Využití lůžek ve dnech	Průměrná ošetřovací doba	Náklady na 1 ošetřovací den
lůžek k 31.12.	hospitalizovaných	lékaře/den	sestry u lůžka/den			
545	**18 271**	**3,6**	**1,6**	**278,4**	**8,3**	**2 588**

interní (129), infekční (20), TRN (30), neurologie (25), psychiatrie (23), pediatrie (42), gynekologie (42), chirurgie (78), AR (5), ortopedie (36), ORL (12), oftalmologie (6), rehabilitace a fyzikální medicína (18), ošetřovatelská péče (64)

OLÚ - Dětská psychiatrická léčebna, Opařany

Počet		Prům. obsazená lůžka na 1 úvazek		Využití lůžek ve dnech	Průměrná ošetřovací doba	Náklady na 1 ošetřovací den
lůžek k 31.12.	hospitalizovaných	lékaře/den	sestry u lůžka/den			
200	**544**	**17,3**	**2,0**	**225,3**	**82,8**	**1 504**

Zdravotnictví - Jihočeský kraj

1	**Demografie**	
2	Počet obyvatel k 1.7.	631 387
3	z toho: ženy	320 424
4	Počet obyvatel k 31.12.	633 264
	z toho:	
5	ženy celkem	321 218
6	z toho: ženy 15-49 let	153 855
7	děti (0-14 let)	91 545
8	dorost (15-19 let)	40 242
9	Index stáří	100,2
10	Mrtvě narození	18
11	Živě narození	6 922
12	na 1000 obyvatel	11,0
13	Zemřelí do 28 dnů	10
14	na 1 000 živě narozených	1,4
15	Zemřelí do 1 roku	22
16	na 1 000 živě narozených	3,2
17	Zemřelí celkem	6 246
18	na 1 000 obyvatel	9,9
	z toho:	
19	novotvary	1 759
20	nemoci oběhové	2 946
21	poranění a otravy	343
22	z toho: sebevraždy	73
23	Standardizovaná úmrtnost celkem	754,9
	z toho:	
24	muži	945,9
25	ženy	599,9
26	Potraty celkem	2 327
27	na 1 000 žen fertil. věku (15-49 let)	15,1
	z toho:	
28	umělá přerušení těhotenství (UPT)	1 431
29	na 1 000 žen fertilního věku	9,3
30	Procento žen užívající antikoncepci	54,7
31	Sňatky	3 449
32	na 1 000 obyvatel	5,5
33	Rozvody	1 627
34	na 1 000 obyvatel	2,6
35	**Počty zdravotnických zařízení**	
36	Nemocnice celkem	9
	z toho:	
37	nemocnice následné péče	1
38	nem. soukromé (zřiz. fyz. nebo práv. os.)	9
39	z toho: následné péče	1
40	Léčebny pro dlouhodobě nemocné	4

35	**Počty zdravotnických zařízení - pokračování**	
41	Léčebny tuberkulózy a respiračních nemocí	1
42	Psychiatrické léčebny	3
43	Lázeňské léčebny	5
44	Ostatní lůžková zařízení	3
45	Samostatná ambulantní zařízení	1 468
46	Kojenecké ústavy a dětské domovy	-
47	Dětská centra a stacionáře	-
48	Stacionáře pro dospělé	1
49	Zvláštní zdravotnická zařízení - ostatní	19
50	Lékárny (vč. OOVL)	171
51	Výdejny zdravotnických prostředků	14
52	Orgány ochrany veřejného zdraví	2
	z toho:	
53	zdravotní ústav	1
54	krajská hygienická stanice	1
55	Ostatní zdravotnická zařízení	4
56	**Lékárenská péče celkem**	
57	Počet obyvatel na 1 lékárnu (vč. OOVL)	3 703
58	Farmaceuti (přepočtený počet)	311,21
59	Farmaceutičtí asistenti (přepočtený počet)	249,57
60	Počet expedovaných receptů a poukazů	5 181 678
61	Tržby za léčiva a zdrav.prostředky na 1 ob.	4 769
62	**Lůžka**	
63	Lůžka celkem	6 083
	v tom:	
64	nemocnice celkem	3 652
65	na 10 tis. obyv. k 31.12.	57,7
66	nem. soukromé (zřiz. fyz. nebo práv. os.)	3 652
67	léčebny pro dlouhodobě nemocné	421
68	léčebny tuberkulózy a respirač. nemocí	50
69	psychiatrické léčebny	373
70	lázeňské léčebny	1 451
71	ostatní lůžková zařízení	136
72	**Lékaři, vč. zubních lékařů (PP)**	
73	Lůžková péče celkem	627,73
	v tom:	
74	nemocnice	572,14
75	léčebny pro dlouhodobě nemocné	19,98
76	léčebny tuberkulózy a respirač. nemocí	2,00
77	psychiatrické léčebny	14,85
78	lázeňské léčebny	16,58
79	ostatní lůžková zařízení	2,18

Zdravotnictví - Jihočeský kraj

72	**Lékaři, vč. zubních lékařů (PP) - pokračování**	
80	Ambulantní péče (vč. SVLS) celkem	1 738,95
	v tom:	
81	ambulantní části nemocnic	451,21
82	ambulantní části ost. lůžkových zařízení	3,34
83	samostatná ambulantní zařízení celkem	1 284,40
	z toho:	
84	praktičtí lékaři pro dospělé	292,23
85	praktičtí lékaři pro děti a dorost	129,80
86	praktičtí zubní lékaři	349,93
87	praktičtí ženští lékaři	77,66
88	lékaři specialisté (vyjma SVLS)	309,50
89	Společ. vyšetřovací a léčebné složky (SVLS)	161,78
90	Ostatní zdravotnická zařízení	105,06
91	**Evidenční počet zaměstnanců a zaměstnavatelé (PP)**	
92	Pracovníci celkem	12 187,00
	v tom:	
93	lékaři	1 812,67
94	zubní lékaři	365,04
95	farmaceuti	309,33
96	ostatní odborní pracovníci ve zdravotnictví	7 724,47
	v tom:	
97	ZPBD	5 616,71
	z toho:	
98	všeobené sestry a porodní asistentky	4 259,31
99	ZPSZ	501,43
100	ZPOD	1 383,91
101	jiní odborní pracovníci (JOP) a dentisté	222,42
102	pedagogičtí pracovníci	-
103	technicko-hospodářští pracovníci (THP)	719,71
104	dělníci a provozní pracovníci	1 255,78
105	**Smluvní pracovníci (PP) ve zdravotnictví**	
106	Pracovníci celkem	497,53
	v tom:	
107	lékaři	240,21
108	zubní lékaři	2,58
109	farmaceuti	3,88
110	ostatní odborní pracovníci ve zdravotnictví	205,10
	v tom:	
111	ZPBD	176,24
	z toho:	
112	všeobené sestry a porodní asistentky	159,68
113	ZPSZ	2,35
114	ZPOD	26,21
115	jiní odborní pracovníci (JOP) a dentisté	0,30
116	pedagogičtí pracovníci	-
117	technicko-hospodářští pracovníci (THP)	9,85
118	dělníci a provozní pracovníci	35,91

119	**Prům. měs. mzda v Kč (dle platných předpisů o platu)**	
120	Celkem	23 894
	z toho:	
121	lékaři a zubní lékaři	36 428
122	všeobecné sestry a porodní asistentky	21 654
123	ost.zdrav.prac. nelékaři s odb.způsobilostí	27 942
124	**Prům. měs. mzda v Kč (dle platných předpisů o mzdě)**	
125	Celkem	21 127
	z toho:	
126	lékaři a zubní lékaři	42 047
127	všeobecné sestry a porodní asistentky	20 020
128	ost.zdrav.prac. nelékaři s odb.způsobilostí	21 570
129	**Počet ambulantních ošetření (bez SVLS, ZZS a AR)**	
130	Ošetření (vyšetření) v ambulantní péči	8 959 891
131	na 1 obyvatele	14,2
132	**Zdravotní stav**	
133	Hospitalizovaní v nem. na 100 000 obyv.	22 878
134	Pracovní neschopnost	
135	poč. hlášených případů na 100 nem. poj.	63,1
136	průměrné % pracovní neschopnosti	6,015
137	Nově hlášená vybraná onemocnění	
138	jiné infekce způsob. salmonelami (A02)	1 351
139	TBC celkem (A15-19)	24
140	z toho: dýchacího ústrojí (A15-16)	19
141	syfilis (A50-53)	16
142	gonokoková infekce (A54)	45
143	virová encefalitida přen. klíšťaty (A84)	101
144	infekční mononukleóza (B27)	89
145	bakteriální meningitida (G00)	8
146	Nově hlášené případy zhoub. novotvarů a novotvarů in situ (C00-97, D00-09) (r.2005)	4 483
	z toho:	
147	ZN plic - muži (C33-34)	301
148	ZN prsu - ženy (C50)	318
149	ZN kolorekta - muži (C18-21)	325
150	ZN kolorekta - ženy (C18-21)	174
151	Počet živě naroz. dětí s vroz. vadou (r.2006)	226
152	Počet dispenzar. onemocnění dětí a dorostu	46 911
153	Počet dispenzarizovaných u PL pro dospělé	
	pro:	
154	hypertenzní nemoci (I10-15)	98 363
155	ischemické nemoci srdeční (I20-25)	47 765
156	cévní nemoci mozku (I60-69)	15 569
157	Počet léčených diabetiků k 31.12.	48 261

Zdravotnictví okresu České Budějovice

1	**Demografie**	
2	Počet obyvatel k 1.7.	183 240
3	z toho: ženy	93 295
4	Počet obyvatel k 31.12.	184 256
	z toho:	
5	ženy celkem	93 794
6	z toho: ženy 15-49 let	45 720
7	děti (0-14 let)	26 129
8	dorost (15-19 let)	11 689
9	Index stáří	99,8
10	Mrtvě narození	4
11	Živě narození	2 060
12	na 1000 obyvatel	11,2
13	Zemřelí do 28 dnů	3
14	na 1 000 živě narozených	1,5
15	Zemřelí do 1 roku	7
16	na 1 000 živě narozených	3,4
17	Zemřelí celkem	1 657
18	na 1 000 obyvatel	9,0
	z toho:	
19	novotvary	478
20	nemoci oběhové	805
21	poranění a otravy	75
22	z toho: sebevraždy	20
23	Standardizovaná úmrtnost celkem	698,1
	z toho:	
24	muži	866,7
25	ženy	568,7
26	Potraty celkem	760
27	na 1 000 žen fertil. věku (15-49 let)	16,7
	z toho:	
28	umělá přerušení těhotenství (UPT)	452
29	na 1 000 žen fertilního věku	9,9
30	Procento žen užívající antikoncepci	.
31	Sňatky	1 055
32	na 1 000 obyvatel	5,8
33	Rozvody	538
34	na 1 000 obyvatel	2,9
35	**Počty zdravotnických zařízení**	
36	Nemocnice celkem	1
	z toho:	
37	nemocnice následné péče	-
38	nem. soukromé (zřiz. fyz. nebo práv. os.)	1
39	z toho: následné péče	-
40	Léčebny pro dlouhodobě nemocné	1

35	**Počty zdravotnických zařízení - pokračování**	
41	Léčebny tuberkulózy a respiračních nemocí	1
42	Psychiatrické léčebny	-
43	Lázeňské léčebny	-
44	Ostatní lůžková zařízení	-
45	Samostatná ambulantní zařízení	464
46	Kojenecké ústavy a dětské domovy	-
47	Dětská centra a stacionáře	-
48	Stacionáře pro dospělé	-
49	Zvláštní zdravotnická zařízení - ostatní	5
50	Lékárny (vč. OOVL)	52
51	Výdejny zdravotnických prostředků	3
52	Orgány ochrany veřejného zdraví	2
	z toho:	
53	zdravotní ústav	1
54	krajská hygienická stanice	1
55	Ostatní zdravotnická zařízení	1
56	**Lékárenská péče celkem**	
57	Počet obyvatel na 1 lékárnu (vč. OOVL)	3 543
58	Farmaceuti (přepočtený počet)	104,12
59	Farmaceutičtí asistenti (přepočtený počet)	81,48
60	Počet expedovaných receptů a poukazů	1 473 038
61	Tržby za léčiva a zdrav.prostředky na 1 ob.	5 644
62	**Lůžka**	
63	Lůžka celkem	1 586
	v tom:	
64	nemocnice celkem	1 267
65	na 10 tis. obyv. k 31.12.	68,8
66	nem. soukromé (zřiz. fyz. nebo práv. os.)	1 267
67	léčebny pro dlouhodobě nemocné	269
68	léčebny tuberkulózy a respirač. nemocí	50
69	psychiatrické léčebny	-
70	lázeňské léčebny	-
71	ostatní lůžková zařízení	-
72	**Lékaři, vč. zubních lékařů (PP)**	
73	Lůžková péče celkem	230,92
	v tom:	
74	nemocnice	216,57
75	léčebny pro dlouhodobě nemocné	12,35
76	léčebny tuberkulózy a respirač. nemocí	2,00
77	psychiatrické léčebny	-
78	lázeňské léčebny	-
79	ostatní lůžková zařízení	-

Zdravotnictví okresu České Budějovice

72	**Lékaři, vč. zubních lékařů (PP) - pokračování**	
80	Ambulantní péče (vč. SVLS) celkem	597,79
	v tom:	
81	ambulantní části nemocnic	160,98
82	ambulantní části ost. lůžkových zařízení	0,10
83	samostatná ambulantní zařízení celkem	436,71
	z toho:	
84	praktičtí lékaři pro dospělé	83,78
85	praktičtí lékaři pro děti a dorost	39,17
86	praktičtí zubní lékaři	113,26
87	praktičtí ženští lékaři	22,98
88	lékaři specialisté (vyjma SVLS)	125,44
89	Společ. vyšetřovací a léčebné složky (SVLS)	71,24
90	Ostatní zdravotnická zařízení	104,46
91	**Evidenční počet zaměstnanců a zaměstnavatelé (PP)**	
92	Pracovníci celkem	4 581,05
	v tom:	
93	lékaři	723,41
94	zubní lékaři	120,59
95	farmaceuti	102,64
96	ostatní odborní pracovníci ve zdravotnictví	3 120,70
	v tom:	
97	ZPBD	2 204,73
	z toho:	
98	všeobené sestry a porodní asistentky	1 560,05
99	ZPSZ	204,40
100	ZPOD	526,92
101	jiní odborní pracovníci (JOP) a dentisté	184,65
102	pedagogičtí pracovníci	-
103	technicko-hospodářští pracovníci (THP)	254,91
104	dělníci a provozní pracovníci	258,80
105	**Smluvní pracovníci (PP) ve zdravotnictví**	
106	Pracovníci celkem	133,59
	v tom:	
107	lékaři	72,91
108	zubní lékaři	2,06
109	farmaceuti	2,48
110	ostatní odborní pracovníci ve zdravotnictví	46,32
	v tom:	
111	ZPBD	43,20
	z toho:	
112	všeobené sestry a porodní asistentky	40,16
113	ZPSZ	0,10
114	ZPOD	3,02
115	jiní odborní pracovníci (JOP) a dentisté	-
116	pedagogičtí pracovníci	-
117	technicko-hospodářští pracovníci (THP)	3,68
118	dělníci a provozní pracovníci	6,14

119	**Prům. měs. mzda v Kč (dle platných předpisů o platu)**	
120	Celkem	26 394
	z toho:	
121	lékaři a zubní lékaři	35 756
122	všeobecné sestry a porodní asistentky	22 352
123	ost.zdrav.prac. nelékaři s odb.způsobilostí	28 193
124	**Prům. měs. mzda v Kč (dle platných předpisů o mzdě)**	
125	Celkem	25 098
	z toho:	
126	lékaři a zubní lékaři	51 407
127	všeobecné sestry a porodní asistentky	20 851
128	ost.zdrav.prac. nelékaři s odb.způsobilostí	21 732
129	**Počet ambulantních ošetření (bez SVLS, ZZS a AR)**	
130	Ošetření (vyšetření) v ambulantní péči	3 001 404
131	na 1 obyvatele	16,4
132	**Zdravotní stav**	
133	Hospitalizovaní v nem. na 100 000 obyv.	20 431
134	Pracovní neschopnost	
135	poč. hlášených případů na 100 nem. poj.	60,5
136	průměrné % pracovní neschopnosti	5,640
137	Nově hlášená vybraná onemocnění	
138	jiné infekce způsob. salmonelami (A02)	432
139	TBC celkem (A15-19)	9
140	z toho: dýchacího ústrojí (A15-16)	6
141	syfilis (A50-53)	5
142	gonokoková infekce (A54)	16
143	virová encefalitida přen. klíšťaty (A84)	24
144	infekční mononukleóza (B27)	18
145	bakteriální meningitida (G00)	2
146	Nově hlášené případy zhoub. novotvarů a novotvarů in situ (C00-97, D00-09) (r.2005)	1 369
	z toho:	
147	ZN plic - muži (C33-34)	94
148	ZN prsu - ženy (C50)	92
149	ZN kolorekta - muži (C18-21)	86
150	ZN kolorekta - ženy (C18-21)	51
151	Počet živě naroz. dětí s vroz. vadou (r.2006)	61
152	Počet dispenzar. onemocnění dětí a dorostu	13 788
153	Počet dispenzarizovaných u PL pro dospělé	
	pro:	
154	hypertenzní nemoci (I10-15)	25 393
155	ischemické nemoci srdeční (I20-25)	11 421
156	cévní nemoci mozku (I60-69)	4 086
157	Počet léčených diabetiků k 31.12.	11 974

Zdravotnictví okresu Český Krumlov

1	**Demografie**	
2	Počet obyvatel k 1.7.	61 053
3	z toho: ženy	30 515
4	Počet obyvatel k 31.12.	61 261
	z toho:	
5	ženy celkem	30 553
6	z toho: ženy 15-49 let	15 306
7	děti (0-14 let)	9 649
8	dorost (15-19 let)	4 095
9	Index stáří	75,0
10	Mrtvě narození	4
11	Živě narození	762
12	na 1000 obyvatel	12,5
13	Zemřelí do 28 dnů	1
14	na 1 000 živě narozených	1,3
15	Zemřelí do 1 roku	2
16	na 1 000 živě narozených	2,6
17	Zemřelí celkem	540
18	na 1 000 obyvatel	8,8
	z toho:	
19	novotvary	135
20	nemoci oběhové	255
21	poranění a otravy	38
22	z toho: sebevraždy	6
23	Standardizovaná úmrtnost celkem	819,5
	z toho:	
24	muži	1 009,8
25	ženy	654,5
26	Potraty celkem	270
27	na 1 000 žen fertil. věku (15-49 let)	17,6
	z toho:	
28	umělá přerušení těhotenství (UPT)	195
29	na 1 000 žen fertilního věku	12,7
30	Procento žen užívající antikoncepci	.
31	Sňatky	353
32	na 1 000 obyvatel	5,8
33	Rozvody	155
34	na 1 000 obyvatel	2,5
35	**Počty zdravotnických zařízení**	
36	Nemocnice celkem	1
	z toho:	
37	nemocnice následné péče	-
38	nem. soukromé (zřiz. fyz. nebo práv. os.)	1
39	z toho: následné péče	-
40	Léčebny pro dlouhodobě nemocné	-

35	**Počty zdravotnických zařízení - pokračování**	
41	Léčebny tuberkulózy a respiračních nemocí	-
42	Psychiatrické léčebny	1
43	Lázeňské léčebny	-
44	Ostatní lůžková zařízení	-
45	Samostatná ambulantní zařízení	130
46	Kojenecké ústavy a dětské domovy	-
47	Dětská centra a stacionáře	-
48	Stacionáře pro dospělé	-
49	Zvláštní zdravotnická zařízení - ostatní	-
50	Lékárny (vč. OOVL)	15
51	Výdejny zdravotnických prostředků	-
52	Orgány ochrany veřejného zdraví	-
	z toho:	
53	zdravotní ústav	-
54	krajská hygienická stanice	-
55	Ostatní zdravotnická zařízení	-
56	**Lékárenská péče celkem**	
57	Počet obyvatel na 1 lékárnu (vč. OOVL)	4 084
58	Farmaceuti (přepočtený počet)	24,20
59	Farmaceutičtí asistenti (přepočtený počet)	13,00
60	Počet expedovaných receptů a poukazů	390 901
61	Tržby za léčiva a zdrav.prostředky na 1 ob.	3 041
62	**Lůžka**	
63	Lůžka celkem	386
	v tom:	
64	nemocnice celkem	283
65	na 10 tis. obyv. k 31.12.	46,2
66	nem. soukromé (zřiz. fyz. nebo práv. os.)	283
67	léčebny pro dlouhodobě nemocné	-
68	léčebny tuberkulózy a respirač. nemocí	-
69	psychiatrické léčebny	103
70	lázeňské léčebny	-
71	ostatní lůžková zařízení	-
72	**Lékaři, vč. zubních lékařů (PP)**	
73	Lůžková péče celkem	53,90
	v tom:	
74	nemocnice	49,42
75	léčebny pro dlouhodobě nemocné	-
76	léčebny tuberkulózy a respirač. nemocí	-
77	psychiatrické léčebny	4,48
78	lázeňské léčebny	-
79	ostatní lůžková zařízení	-

Zdravotnictví okresu Český Krumlov

72	**Lékaři, vč. zubních lékařů (PP) - pokračování**	
80	Ambulantní péče (vč. SVLS) celkem	161,21
	v tom:	
81	ambulantní části nemocnic	52,59
82	ambulantní části ost. lůžkových zařízení	-
83	samostatná ambulantní zařízení celkem	108,62
	z toho:	
84	praktičtí lékaři pro dospělé	27,00
85	praktičtí lékaři pro děti a dorost	13,60
86	praktičtí zubní lékaři	39,44
87	praktičtí ženští lékaři	7,45
88	lékaři specialisté (vyjma SVLS)	18,18
89	Společ. vyšetřovací a léčebné složky (SVLS)	7,90
90	Ostatní zdravotnická zařízení	-
91	**Evidenční počet zaměstnanců a zaměstnavatelé (PP)**	
92	Pracovníci celkem	818,18
	v tom:	
93	lékaři	121,67
94	zubní lékaři	39,87
95	farmaceuti	24,20
96	ostatní odborní pracovníci ve zdravotnictví	509,19
	v tom:	
97	ZPBD	380,12
	z toho:	
98	všeobené sestry a porodní asistentky	284,52
99	ZPSZ	28,80
100	ZPOD	92,27
101	jiní odborní pracovníci (JOP) a dentisté	8,00
102	pedagogičtí pracovníci	-
103	technicko-hospodářští pracovníci (THP)	48,69
104	dělníci a provozní pracovníci	74,56
105	**Smluvní pracovníci (PP) ve zdravotnictví**	
106	Pracovníci celkem	183,19
	v tom:	
107	lékaři	51,00
108	zubní lékaři	0,07
109	farmaceuti	-
110	ostatní odborní pracovníci ve zdravotnictví	120,87
	v tom:	
111	ZPBD	106,87
	z toho:	
112	všeobené sestry a porodní asistentky	104,82
113	ZPSZ	1,00
114	ZPOD	12,70
115	jiní odborní pracovníci (JOP) a dentisté	0,30
116	pedagogičtí pracovníci	-
117	technicko-hospodářští pracovníci (THP)	0,60
118	dělníci a provozní pracovníci	10,65

119	**Prům. měs. mzda v Kč (dle platných předpisů o platu)**	
120	Celkem	23 324
	z toho:	
121	lékaři a zubní lékaři	44 440
122	všeobecné sestry a porodní asistentky	24 110
123	ost.zdrav.prac. nelékaři s odb.způsobilostí	-
124	**Prům. měs. mzda v Kč (dle platných předpisů o mzdě)**	
125	Celkem	20 358
	z toho:	
126	lékaři a zubní lékaři	38 979
127	všeobecné sestry a porodní asistentky	18 959
128	ost.zdrav.prac. nelékaři s odb.způsobilostí	21 139
129	**Počet ambulantních ošetření (bez SVLS, ZZS a AR)**	
130	Ošetření (vyšetření) v ambulantní péči	744 663
131	na 1 obyvatele	12,2
132	**Zdravotní stav**	
133	Hospitalizovaní v nem. na 100 000 obyv.	25 809
134	Pracovní neschopnost	
135	poč. hlášených případů na 100 nem. poj.	68,2
136	průměrné % pracovní neschopnosti	5,937
137	Nově hlášená vybraná onemocnění	
138	jiné infekce způsob. salmonelami (A02)	127
139	TBC celkem (A15-19)	1
140	z toho: dýchacího ústrojí (A15-16)	1
141	syfilis (A50-53)	2
142	gonokoková infekce (A54)	4
143	virová encefalitida přen. klíšťaty (A84)	27
144	infekční mononukleóza (B27)	10
145	bakteriální meningitida (G00)	2
146	Nově hlášené případy zhoub. novotvarů a novotvarů in situ (C00-97, D00-09) (r.2005)	340
	z toho:	
147	ZN plic - muži (C33-34)	28
148	ZN prsu - ženy (C50)	25
149	ZN kolorekta - muži (C18-21)	30
150	ZN kolorekta - ženy (C18-21)	11
151	Počet živě naroz. dětí s vroz. vadou (r.2006)	29
152	Počet dispenzar. onemocnění dětí a dorostu	5 422
153	Počet dispenzarizovaných u PL pro dospělé pro:	
154	hypertenzní nemoci (I10-15)	10 169
155	ischemické nemoci srdeční (I20-25)	4 036
156	cévní nemoci mozku (I60-69)	1 166
157	Počet léčených diabetiků k 31.12.	4 597

Zdravotnictví okresu Jindřichův Hradec

1	**Demografie**	
2	Počet obyvatel k 1.7.	92 630
3	z toho: ženy	47 109
4	Počet obyvatel k 31.12.	92 693
	z toho:	
5	ženy celkem	47 084
6	z toho: ženy 15-49 let	22 155
7	děti (0-14 let)	13 716
8	dorost (15-19 let)	5 963
9	Index stáří	97,7
10	Mrtvě narození	1
11	Živě narození	999
12	na 1000 obyvatel	10,8
13	Zemřelí do 28 dnů	2
14	na 1 000 živě narozených	2,0
15	Zemřelí do 1 roku	3
16	na 1 000 živě narozených	3,0
17	Zemřelí celkem	939
18	na 1 000 obyvatel	10,1
	z toho:	
19	novotvary	268
20	nemoci oběhové	455
21	poranění a otravy	42
22	z toho: sebevraždy	12
23	Standardizovaná úmrtnost celkem	759,0
	z toho:	
24	muži	991,5
25	ženy	576,3
26	Potraty celkem	295
27	na 1 000 žen fertil. věku (15-49 let)	13,2
	z toho:	
28	umělá přerušení těhotenství (UPT)	167
29	na 1 000 žen fertilního věku	7,5
30	Procento žen užívající antikoncepci	.
31	Sňatky	495
32	na 1 000 obyvatel	5,3
33	Rozvody	239
34	na 1 000 obyvatel	2,6
35	**Počty zdravotnických zařízení**	
36	Nemocnice celkem	2
	z toho:	
37	nemocnice následné péče	-
38	nem. soukromé (zřiz. fyz. nebo práv. os.)	2
39	z toho: následné péče	-
40	Léčebny pro dlouhodobě nemocné	-

35	**Počty zdravotnických zařízení - pokračování**	
41	Léčebny tuberkulózy a respiračních nemocí	-
42	Psychiatrické léčebny	-
43	Lázeňské léčebny	2
44	Ostatní lůžková zařízení	-
45	Samostatná ambulantní zařízení	218
46	Kojenecké ústavy a dětské domovy	-
47	Dětská centra a stacionáře	-
48	Stacionáře pro dospělé	-
49	Zvláštní zdravotnická zařízení - ostatní	8
50	Lékárny (vč. OOVL)	24
51	Výdejny zdravotnických prostředků	2
52	Orgány ochrany veřejného zdraví	-
	z toho:	
53	zdravotní ústav	-
54	krajská hygienická stanice	-
55	Ostatní zdravotnická zařízení	-
56	**Lékárenská péče celkem**	
57	Počet obyvatel na 1 lékárnu (vč. OOVL)	3 862
58	Farmaceuti (přepočtený počet)	45,60
59	Farmaceutičtí asistenti (přepočtený počet)	29,76
60	Počet expedovaných receptů a poukazů	812 866
61	Tržby za léčiva a zdrav.prostředky na 1 ob.	4 149
62	**Lůžka**	
63	Lůžka celkem	^
	v tom:	
64	nemocnice celkem	548
65	na 10 tis. obyv. k 31.12.	59,1
66	nem. soukromé (zřiz. fyz. nebo práv. os.)	548
67	léčebny pro dlouhodobě nemocné	-
68	léčebny tuberkulózy a respirač. nemocí	-
69	psychiatrické léčebny	-
70	lázeňské léčebny	^
71	ostatní lůžková zařízení	-
72	**Lékaři, vč. zubních lékařů (PP)**	
73	Lůžková péče celkem	^
	v tom:	
74	nemocnice	76,21
75	léčebny pro dlouhodobě nemocné	-
76	léčebny tuberkulózy a respirač. nemocí	-
77	psychiatrické léčebny	-
78	lázeňské léčebny	^
79	ostatní lůžková zařízení	-

Zdravotnictví okresu Jindřichův Hradec

72	**Lékaři, vč. zubních lékařů (PP) - pokračování**	
80	Ambulantní péče (vč. SVLS) celkem	233,72
	v tom:	
81	ambulantní části nemocnic	58,25
82	ambulantní části ost. lůžkových zařízení	-
83	samostatná ambulantní zařízení celkem	175,47
	z toho:	
84	praktičtí lékaři pro dospělé	39,25
85	praktičtí lékaři pro děti a dorost	20,00
86	praktičtí zubní lékaři	48,56
87	praktičtí ženští lékaři	10,25
88	lékaři specialisté (vyjma SVLS)	42,96
89	Společ. vyšetřovací a léčebné složky (SVLS)	18,22
90	Ostatní zdravotnická zařízení	-
91	**Evidenční počet zaměstnanců a zaměstnavatelé (PP)**	
92	Pracovníci celkem	1 866,42
	v tom:	
93	lékaři	233,88
94	zubní lékaři	46,56
95	farmaceuti	44,60
96	ostatní odborní pracovníci ve zdravotnictví	1 019,61
	v tom:	
97	ZPBD	701,77
	z toho:	
98	všeobené sestry a porodní asistentky	555,57
99	ZPSZ	78,99
100	ZPOD	232,85
101	jiní odborní pracovníci (JOP) a dentisté	6,00
102	pedagogičtí pracovníci	-
103	technicko-hospodářští pracovníci (THP)	144,05
104	dělníci a provozní pracovníci	377,72
105	**Smluvní pracovníci (PP) ve zdravotnictví**	
106	Pracovníci celkem	44,98
	v tom:	
107	lékaři	27,37
108	zubní lékaři	-
109	farmaceuti	1,00
110	ostatní odborní pracovníci ve zdravotnictví	9,70
	v tom:	
111	ZPBD	6,45
	z toho:	
112	všeobené sestry a porodní asistentky	5,45
113	ZPSZ	0,25
114	ZPOD	3,00
115	jiní odborní pracovníci (JOP) a dentisté	-
116	pedagogičtí pracovníci	-
117	technicko-hospodářští pracovníci (THP)	1,50
118	dělníci a provozní pracovníci	5,41

119	**Prům. měs. mzda v Kč (dle platných předpisů o platu)**	
120	Celkem	-
	z toho:	
121	lékaři a zubní lékaři	-
122	všeobecné sestry a porodní asistentky	-
123	ost.zdrav.prac. nelékaři s odb.způsobilostí	-
124	**Prům. měs. mzda v Kč (dle platných předpisů o mzdě)**	
125	Celkem	18 277
	z toho:	
126	lékaři a zubní lékaři	35 776
127	všeobecné sestry a porodní asistentky	18 970
128	ost.zdrav.prac. nelékaři s odb.způsobilostí	20 479
129	**Počet ambulantních ošetření (bez SVLS, ZZS a AR)**	
130	Ošetření (vyšetření) v ambulantní péči	1 163 798
131	na 1 obyvatele	12,6
132	**Zdravotní stav**	
133	Hospitalizovaní v nem. na 100 000 obyv.	23 827
134	Pracovní neschopnost	
135	poč. hlášených případů na 100 nem. poj.	61,7
136	průměrné % pracovní neschopnosti	5,860
137	Nově hlášená vybraná onemocnění	
138	jiné infekce způsob. salmonelami (A02)	207
139	TBC celkem (A15-19)	2
140	z toho: dýchacího ústrojí (A15-16)	2
141	syfilis (A50-53)	1
142	gonokoková infekce (A54)	5
143	virová encefalitida přen. klíšťaty (A84)	10
144	infekční mononukleóza (B27)	13
145	bakteriální meningitida (G00)	-
146	Nově hlášené případy zhoub. novotvarů a novotvarů in situ (C00-97, D00-09) (r.2005)	777
	z toho:	
147	ZN plic - muži (C33-34)	45
148	ZN prsu - ženy (C50)	38
149	ZN kolorekta - muži (C18-21)	53
150	ZN kolorekta - ženy (C18-21)	30
151	Počet živě naroz. dětí s vroz. vadou (r.2006)	30
152	Počet dispenzar. onemocnění dětí a dorostu	7 383
153	Počet dispenzarizovaných u PL pro dospělé pro:	
154	hypertenzní nemoci (I10-15)	16 794
155	ischemické nemoci srdeční (I20-25)	9 549
156	cévní nemoci mozku (I60-69)	3 353
157	Počet léčených diabetiků k 31.12.	6 243

Zdravotnictví okresu Písek

1	**Demografie**	
2	Počet obyvatel k 1.7.	70 302
3	z toho: ženy	35 887
4	Počet obyvatel k 31.12.	70 310
	z toho:	
5	ženy celkem	35 881
6	z toho: ženy 15-49 let	16 582
7	děti (0-14 let)	9 758
8	dorost (15-19 let)	4 412
9	Index stáří	116,8
10	Mrtvě narození	1
11	Živě narození	692
12	na 1000 obyvatel	9,8
13	Zemřelí do 28 dnů	-
14	na 1 000 živě narozených	-
15	Zemřelí do 1 roku	2
16	na 1 000 živě narozených	2,9
17	Zemřelí celkem	780
18	na 1 000 obyvatel	11,1
	z toho:	
19	novotvary	225
20	nemoci oběhové	377
21	poranění a otravy	38
22	z toho: sebevraždy	4
23	Standardizovaná úmrtnost celkem	753,2
	z toho:	
24	muži	944,5
25	ženy	589,1
26	Potraty celkem	268
27	na 1 000 žen fertil. věku (15-49 let)	16,1
	z toho:	
28	umělá přerušení těhotenství (UPT)	178
29	na 1 000 žen fertilního věku	10,7
30	Procento žen užívající antikoncepci	.
31	Sňatky	357
32	na 1 000 obyvatel	5,1
33	Rozvody	158
34	na 1 000 obyvatel	2,2
35	**Počty zdravotnických zařízení**	
36	Nemocnice celkem	1
	z toho:	
37	nemocnice následné péče	-
38	nem. soukromé (zřiz. fyz. nebo práv. os.)	1
39	z toho: následné péče	-
40	Léčebny pro dlouhodobě nemocné	1

35	**Počty zdravotnických zařízení - pokračování**	
41	Léčebny tuberkulózy a respiračních nemocí	-
42	Psychiatrické léčebny	-
43	Lázeňské léčebny	1
44	Ostatní lůžková zařízení	1
45	Samostatná ambulantní zařízení	139
46	Kojenecké ústavy a dětské domovy	-
47	Dětská centra a stacionáře	-
48	Stacionáře pro dospělé	1
49	Zvláštní zdravotnická zařízení - ostatní	1
50	Lékárny (vč. OOVL)	20
51	Výdejny zdravotnických prostředků	5
52	Orgány ochrany veřejného zdraví	-
	z toho:	
53	zdravotní ústav	-
54	krajská hygienická stanice	-
55	Ostatní zdravotnická zařízení	-
56	**Lékárenská péče celkem**	
57	Počet obyvatel na 1 lékárnu (vč. OOVL)	3 516
58	Farmaceuti (přepočtený počet)	36,45
59	Farmaceutičtí asistenti (přepočtený počet)	35,89
60	Počet expedovaných receptů a poukazů	555 814
61	Tržby za léčiva a zdrav.prostředky na 1 ob.	4 358
62	**Lůžka**	
63	Lůžka celkem	^
	v tom:	
64	nemocnice celkem	383
65	na 10 tis. obyv. k 31.12.	54,5
66	nem. soukromé (zřiz. fyz. nebo práv. os.)	383
67	léčebny pro dlouhodobě nemocné	54
68	léčebny tuberkulózy a respirač. nemocí	-
69	psychiatrické léčebny	-
70	lázeňské léčebny	^
71	ostatní lůžková zařízení	8
72	**Lékaři, vč. zubních lékařů (PP)**	
73	Lůžková péče celkem	^
	v tom:	
74	nemocnice	40,73
75	léčebny pro dlouhodobě nemocné	2,39
76	léčebny tuberkulózy a respirač. nemocí	-
77	psychiatrické léčebny	-
78	lázeňské léčebny	^
79	ostatní lůžková zařízení	0,30

Zdravotnictví okresu Písek

72	**Lékaři, vč. zubních lékařů (PP) - pokračování**	
80	Ambulantní péče (vč. SVLS) celkem	179,76
	v tom:	
81	ambulantní části nemocnic	45,14
82	ambulantní části ost. lůžkových zařízení	-
83	samostatná ambulantní zařízení celkem	134,62
	z toho:	
84	praktičtí lékaři pro dospělé	36,50
85	praktičtí lékaři pro děti a dorost	11,40
86	praktičtí zubní lékaři	34,75
87	praktičtí ženští lékaři	6,50
88	lékaři specialisté (vyjma SVLS)	26,95
89	Společ. vyšetřovací a léčebné složky (SVLS)	19,87
90	Ostatní zdravotnická zařízení	0,20
91	**Evidenční počet zaměstnanců a zaměstnavatelé (PP)**	
92	Pracovníci celkem	1 334,66
	v tom:	
93	lékaři	181,16
94	zubní lékaři	40,75
95	farmaceuti	36,45
96	ostatní odborní pracovníci ve zdravotnictví	876,57
	v tom:	
97	ZPBD	666,20
	z toho:	
98	všeobené sestry a porodní asistentky	528,99
99	ZPSZ	45,46
100	ZPOD	162,91
101	jiní odborní pracovníci (JOP) a dentisté	2,00
102	pedagogičtí pracovníci	-
103	technicko-hospodářští pracovníci (THP)	72,20
104	dělníci a provozní pracovníci	127,53
105	**Smluvní pracovníci (PP) ve zdravotnictví**	
106	Pracovníci celkem	5,92
	v tom:	
107	lékaři	0,65
108	zubní lékaři	-
109	farmaceuti	-
110	ostatní odborní pracovníci ve zdravotnictví	1,42
	v tom:	
111	ZPBD	0,92
	z toho:	
112	všeobené sestry a porodní asistentky	0,90
113	ZPSZ	-
114	ZPOD	0,50
115	jiní odborní pracovníci (JOP) a dentisté	-
116	pedagogičtí pracovníci	-
117	technicko-hospodářští pracovníci (THP)	1,00
118	dělníci a provozní pracovníci	2,85

119	**Prům. měs. mzda v Kč (dle platných předpisů o platu)**	
120	Celkem	-
	z toho:	
121	lékaři a zubní lékaři	-
122	všeobecné sestry a porodní asistentky	-
123	ost.zdrav.prac. nelékaři s odb.způsobilostí	-
124	**Prům. měs. mzda v Kč (dle platných předpisů o mzdě)**	
125	Celkem	20 910
	z toho:	
126	lékaři a zubní lékaři	33 162
127	všeobecné sestry a porodní asistentky	21 411
128	ost.zdrav.prac. nelékaři s odb.způsobilostí	23 879
129	**Počet ambulantních ošetření (bez SVLS, ZZS a AR)**	
130	Ošetření (vyšetření) v ambulantní péči	1 016 671
131	na 1 obyvatele	14,5
132	**Zdravotní stav**	
133	Hospitalizovaní v nem. na 100 000 obyv.	23 247
134	Pracovní neschopnost	
135	poč. hlášených případů na 100 nem. poj.	63,7
136	průměrné % pracovní neschopnosti	5,757
137	Nově hlášená vybraná onemocnění	
138	jiné infekce způsob. salmonelami (A02)	108
139	TBC celkem (A15-19)	1
140	z toho: dýchacího ústrojí (A15-16)	1
141	syfilis (A50-53)	-
142	gonokoková infekce (A54)	8
143	virová encefalitida přen. klíšťaty (A84)	7
144	infekční mononukleóza (B27)	16
145	bakteriální meningitida (G00)	1
146	Nově hlášené případy zhoub. novotvarů a novotvarů in situ (C00-97, D00-09) (r.2005)	439
	z toho:	
147	ZN plic - muži (C33-34)	43
148	ZN prsu - ženy (C50)	35
149	ZN kolorekta - muži (C18-21)	40
150	ZN kolorekta - ženy (C18-21)	18
151	Počet živě naroz. dětí s vroz. vadou (r.2006)	24
152	Počet dispenzar. onemocnění dětí a dorostu	2 693
153	Počet dispenzarizovaných u PL pro dospělé	
	pro:	
154	hypertenzní nemoci (I10-15)	11 938
155	ischemické nemoci srdeční (I20-25)	4 740
156	cévní nemoci mozku (I60-69)	2 531
157	Počet léčených diabetiků k 31.12.	6 188

Zdravotnictví okresu Prachatice

1	**Demografie**	
2	Počet obyvatel k 1.7.	51 410
3	z toho: ženy	25 819
4	Počet obyvatel k 31.12.	51 470
	z toho:	
5	ženy celkem	25 847
6	z toho: ženy 15-49 let	12 748
7	děti (0-14 let)	7 793
8	dorost (15-19 let)	3 430
9	Index stáří	86,9
10	Mrtvě narození	3
11	Živě narození	546
12	na 1000 obyvatel	10,6
13	Zemřelí do 28 dnů	2
14	na 1 000 živě narozených	3,7
15	Zemřelí do 1 roku	3
16	na 1 000 živě narozených	5,5
17	Zemřelí celkem	534
18	na 1 000 obyvatel	10,4
	z toho:	
19	novotvary	144
20	nemoci oběhové	247
21	poranění a otravy	33
22	z toho: sebevraždy	6
23	Standardizovaná úmrtnost celkem	891,3
	z toho:	
24	muži	1 150,5
25	ženy	662,7
26	Potraty celkem	173
27	na 1 000 žen fertil. věku (15-49 let)	13,6
	z toho:	
28	umělá přerušení těhotenství (UPT)	109
29	na 1 000 žen fertilního věku	8,5
30	Procento žen užívající antikoncepci	.
31	Sňatky	277
32	na 1 000 obyvatel	5,4
33	Rozvody	115
34	na 1 000 obyvatel	2,2
35	**Počty zdravotnických zařízení**	
36	Nemocnice celkem	2
	z toho:	
37	nemocnice následné péče	1
38	nem. soukromé (zřiz. fyz. nebo práv. os.)	2
39	z toho: následné péče	1
40	Léčebny pro dlouhodobě nemocné	1

35	**Počty zdravotnických zařízení - pokračování**	
41	Léčebny tuberkulózy a respiračních nemocí	-
42	Psychiatrické léčebny	-
43	Lázeňské léčebny	-
44	Ostatní lůžková zařízení	2
45	Samostatná ambulantní zařízení	127
46	Kojenecké ústavy a dětské domovy	-
47	Dětská centra a stacionáře	-
48	Stacionáře pro dospělé	-
49	Zvláštní zdravotnická zařízení - ostatní	1
50	Lékárny (vč. OOVL)	17
51	Výdejny zdravotnických prostředků	2
52	Orgány ochrany veřejného zdraví	-
	z toho:	
53	zdravotní ústav	-
54	krajská hygienická stanice	-
55	Ostatní zdravotnická zařízení	-
56	**Lékárenská péče celkem**	
57	Počet obyvatel na 1 lékárnu (vč. OOVL)	3 028
58	Farmaceuti (přepočtený počet)	21,40
59	Farmaceutičtí asistenti (přepočtený počet)	22,12
60	Počet expedovaných receptů a poukazů	500 832
61	Tržby za léčiva a zdrav.prostředky na 1 ob.	4 580
62	**Lůžka**	
63	Lůžka celkem	424
	v tom:	
64	nemocnice celkem	271
65	na 10 tis. obyv. k 31.12.	52,7
66	nem. soukromé (zřiz. fyz. nebo práv. os.)	271
67	léčebny pro dlouhodobě nemocné	25
68	léčebny tuberkulózy a respirač. nemocí	-
69	psychiatrické léčebny	-
70	lázeňské léčebny	-
71	ostatní lůžková zařízení	128
72	**Lékaři, vč. zubních lékařů (PP)**	
73	Lůžková péče celkem	34,97
	v tom:	
74	nemocnice	31,89
75	léčebny pro dlouhodobě nemocné	1,20
76	léčebny tuberkulózy a respirač. nemocí	-
77	psychiatrické léčebny	-
78	lázeňské léčebny	-
79	ostatní lůžková zařízení	1,88

Zdravotnictví okresu Prachatice

72	**Lékaři, vč. zubních lékařů (PP) - pokračování**	
80	Ambulantní péče (vč. SVLS) celkem	121,85
	v tom:	
81	ambulantní části nemocnic	23,74
82	ambulantní části ost. lůžkových zařízení	-
83	samostatná ambulantní zařízení celkem	98,11
	z toho:	
84	praktičtí lékaři pro dospělé	26,50
85	praktičtí lékaři pro děti a dorost	10,70
86	praktičtí zubní lékaři	25,05
87	praktičtí ženští lékaři	9,93
88	lékaři specialisté (vyjma SVLS)	23,68
89	Společ. vyšetřovací a léčebné složky (SVLS)	10,99
90	Ostatní zdravotnická zařízení	-
91	**Evidenční počet zaměstnanců a zaměstnavatelé (PP)**	
92	Pracovníci celkem	816,48
	v tom:	
93	lékaři	123,19
94	zubní lékaři	26,05
95	farmaceuti	21,40
96	ostatní odborní pracovníci ve zdravotnictví	464,29
	v tom:	
97	ZPBD	354,28
	z toho:	
98	všeobené sestry a porodní asistentky	283,16
99	ZPSZ	38,53
100	ZPOD	64,48
101	jiní odborní pracovníci (JOP) a dentisté	7,00
102	pedagogičtí pracovníci	-
103	technicko-hospodářští pracovníci (THP)	44,03
104	dělníci a provozní pracovníci	137,52
105	**Smluvní pracovníci (PP) ve zdravotnictví**	
106	Pracovníci celkem	6,29
	v tom:	
107	lékaři	1,48
108	zubní lékaři	-
109	farmaceuti	-
110	ostatní odborní pracovníci ve zdravotnictví	3,63
	v tom:	
111	ZPBD	2,99
	z toho:	
112	všeobené sestry a porodní asistentky	2,74
113	ZPSZ	-
114	ZPOD	0,64
115	jiní odborní pracovníci (JOP) a dentisté	-
116	pedagogičtí pracovníci	-
117	technicko-hospodářští pracovníci (THP)	0,30
118	dělníci a provozní pracovníci	0,88

119	**Prům. měs. mzda v Kč (dle platných předpisů o platu)**	
120	Celkem	-
	z toho:	
121	lékaři a zubní lékaři	-
122	všeobecné sestry a porodní asistentky	-
123	ost.zdrav.prac. nelékaři s odb.způsobilostí	-
124	**Prům. měs. mzda v Kč (dle platných předpisů o mzdě)**	
125	Celkem	18 716
	z toho:	
126	lékaři a zubní lékaři	44 312
127	všeobecné sestry a porodní asistentky	18 640
128	ost.zdrav.prac. nelékaři s odb.způsobilostí	22 055
129	**Počet ambulantních ošetření (bez SVLS, ZZS a AR)**	
130	Ošetření (vyšetření) v ambulantní péči	684 019
131	na 1 obyvatele	13,3
132	**Zdravotní stav**	
133	Hospitalizovaní v nem. na 100 000 obyv.	23 562
134	Pracovní neschopnost	
135	poč. hlášených případů na 100 nem. poj.	63,4
136	průměrné % pracovní neschopnosti	7,511
137	Nově hlášená vybraná onemocnění	
138	jiné infekce způsob. salmonelami (A02)	113
139	TBC celkem (A15-19)	1
140	z toho: dýchacího ústrojí (A15-16)	-
141	syfilis (A50-53)	2
142	gonokoková infekce (A54)	4
143	virová encefalitida přen. klíšťaty (A84)	4
144	infekční mononukleóza (B27)	2
145	bakteriální meningitida (G00)	-
146	Nově hlášené případy zhoub. novotvarů a novotvarů in situ (C00-97, D00-09) (r.2005)	317
	z toho:	
147	ZN plic - muži (C33-34)	12
148	ZN prsu - ženy (C50)	26
149	ZN kolorekta - muži (C18-21)	24
150	ZN kolorekta - ženy (C18-21)	14
151	Počet živě naroz. dětí s vroz. vadou (r.2006)	14
152	Počet dispenzar. onemocnění dětí a dorostu	3 533
153	Počet dispenzarizovaných u PL pro dospělé	
	pro:	
154	hypertenzní nemoci (I10-15)	6 937
155	ischemické nemoci srdeční (I20-25)	4 105
156	cévní nemoci mozku (I60-69)	1 492
157	Počet léčených diabetiků k 31.12.	3 559

Zdravotnictví okresu Strakonice

1	**Demografie**	
2	Počet obyvatel k 1.7.	70 381
3	z toho: ženy	35 685
4	Počet obyvatel k 31.12.	70 687
	z toho:	
5	ženy celkem	35 833
6	z toho: ženy 15-49 let	16 890
7	děti (0-14 let)	10 018
8	dorost (15-19 let)	4 379
9	Index stáří	106,6
10	Mrtvě narození	1
11	Živě narození	780
12	na 1000 obyvatel	11,1
13	Zemřelí do 28 dnů	2
14	na 1 000 živě narozených	2,6
15	Zemřelí do 1 roku	2
16	na 1 000 živě narozených	2,6
17	Zemřelí celkem	713
18	na 1 000 obyvatel	10,1
	z toho:	
19	novotvary	188
20	nemoci oběhové	310
21	poranění a otravy	52
22	z toho: sebevraždy	11
23	Standardizovaná úmrtnost celkem	767,5
	z toho:	
24	muži	991,3
25	ženy	592,2
26	Potraty celkem	191
27	na 1 000 žen fertil. věku (15-49 let)	11,3
	z toho:	
28	umělá přerušení těhotenství (UPT)	128
29	na 1 000 žen fertilního věku	7,6
30	Procento žen užívající antikoncepci	.
31	Sňatky	367
32	na 1 000 obyvatel	5,2
33	Rozvody	161
34	na 1 000 obyvatel	2,3
35	**Počty zdravotnických zařízení**	
36	Nemocnice celkem	1
	z toho:	
37	nemocnice následné péče	-
38	nem. soukromé (zřiz. fyz. nebo práv. os.)	1
39	z toho: následné péče	-
40	Léčebny pro dlouhodobě nemocné	1

35	**Počty zdravotnických zařízení - pokračování**	
41	Léčebny tuberkulózy a respiračních nemocí	-
42	Psychiatrické léčebny	1
43	Lázeňské léčebny	-
44	Ostatní lůžková zařízení	-
45	Samostatná ambulantní zařízení	146
46	Kojenecké ústavy a dětské domovy	-
47	Dětská centra a stacionáře	-
48	Stacionáře pro dospělé	-
49	Zvláštní zdravotnická zařízení - ostatní	1
50	Lékárny (vč. OOVL)	16
51	Výdejny zdravotnických prostředků	1
52	Orgány ochrany veřejného zdraví	-
	z toho:	
53	zdravotní ústav	-
54	krajská hygienická stanice	-
55	Ostatní zdravotnická zařízení	-
56	**Lékárenská péče celkem**	
57	Počet obyvatel na 1 lékárnu (vč. OOVL)	4 418
58	Farmaceuti (přepočtený počet)	29,00
59	Farmaceutičtí asistenti (přepočtený počet)	28,19
60	Počet expedovaných receptů a poukazů	590 495
61	Tržby za léčiva a zdrav.prostředky na 1 ob.	4 875
62	**Lůžka**	
63	Lůžka celkem	498
	v tom:	
64	nemocnice celkem	355
65	na 10 tis. obyv. k 31.12.	50,2
66	nem. soukromé (zřiz. fyz. nebo práv. os.)	355
67	léčebny pro dlouhodobě nemocné	73
68	léčebny tuberkulózy a respirač. nemocí	-
69	psychiatrické léčebny	70
70	lázeňské léčebny	-
71	ostatní lůžková zařízení	-
72	**Lékaři, vč. zubních lékařů (PP)**	
73	Lůžková péče celkem	50,39
	v tom:	
74	nemocnice	43,10
75	léčebny pro dlouhodobě nemocné	4,04
76	léčebny tuberkulózy a respirač. nemocí	-
77	psychiatrické léčebny	3,25
78	lázeňské léčebny	-
79	ostatní lůžková zařízení	-

Zdravotnictví okresu Strakonice

72	**Lékaři, vč. zubních lékařů (PP) - pokračování**	
80	Ambulantní péče (vč. SVLS) celkem	172,66
	v tom:	
81	ambulantní části nemocnic	51,21
82	ambulantní části ost. lůžkových zařízení	2,94
83	samostatná ambulantní zařízení celkem	118,51
	z toho:	
84	praktičtí lékaři pro dospělé	29,80
85	praktičtí lékaři pro děti a dorost	14,05
86	praktičtí zubní lékaři	29,23
87	praktičtí ženští lékaři	9,55
88	lékaři specialisté (vyjma SVLS)	25,33
89	Společ. vyšetřovací a léčebné složky (SVLS)	10,55
90	Ostatní zdravotnická zařízení	-
91	**Evidenční počet zaměstnanců a zaměstnavatelé (PP)**	
92	Pracovníci celkem	1 010,76
	v tom:	
93	lékaři	164,63
94	zubní lékaři	30,78
95	farmaceuti	30,00
96	ostatní odborní pracovníci ve zdravotnictví	631,06
	v tom:	
97	ZPBD	490,61
	z toho:	
98	všeobené sestry a porodní asistentky	378,48
99	ZPSZ	36,77
100	ZPOD	99,41
101	jiní odborní pracovníci (JOP) a dentisté	4,27
102	pedagogičtí pracovníci	-
103	technicko-hospodářští pracovníci (THP)	56,43
104	dělníci a provozní pracovníci	97,86
105	**Smluvní pracovníci (PP) ve zdravotnictví**	
106	Pracovníci celkem	42,60
	v tom:	
107	lékaři	23,11
108	zubní lékaři	0,25
109	farmaceuti	-
110	ostatní odborní pracovníci ve zdravotnictví	15,85
	v tom:	
111	ZPBD	10,82
	z toho:	
112	všeobené sestry a porodní asistentky	1,46
113	ZPSZ	-
114	ZPOD	5,03
115	jiní odborní pracovníci (JOP) a dentisté	-
116	pedagogičtí pracovníci	-
117	technicko-hospodářští pracovníci (THP)	0,64
118	dělníci a provozní pracovníci	2,75

119	**Prům. měs. mzda v Kč (dle platných předpisů o platu)**	
120	Celkem	21 186
	z toho:	
121	lékaři a zubní lékaři	35 978
122	všeobecné sestry a porodní asistentky	22 667
123	ost.zdrav.prac. nelékaři s odb.způsobilostí	16 635
124	**Prům. měs. mzda v Kč (dle platných předpisů o mzdě)**	
125	Celkem	19 066
	z toho:	
126	lékaři a zubní lékaři	34 108
127	všeobecné sestry a porodní asistentky	19 200
128	ost.zdrav.prac. nelékaři s odb.způsobilostí	18 894
129	**Počet ambulantních ošetření (bez SVLS, ZZS a AR)**	
130	Ošetření (vyšetření) v ambulantní péči	934 561
131	na 1 obyvatele	13,3
132	**Zdravotní stav**	
133	Hospitalizovaní v nem. na 100 000 obyv.	24 110
134	Pracovní neschopnost	
135	poč. hlášených případů na 100 nem. poj.	62,4
136	průměrné % pracovní neschopnosti	6,571
137	Nově hlášená vybraná onemocnění	
138	jiné infekce způsob. salmonelami (A02)	119
139	TBC celkem (A15-19)	3
140	z toho: dýchacího ústrojí (A15-16)	2
141	syfilis (A50-53)	4
142	gonokoková infekce (A54)	4
143	virová encefalitida přen. klíšťaty (A84)	20
144	infekční mononukleóza (B27)	8
145	bakteriální meningitida (G00)	2
146	Nově hlášené případy zhoub. novotvarů a novotvarů in situ (C00-97, D00-09) (r.2005)	460
	z toho:	
147	ZN plic - muži (C33-34)	30
148	ZN prsu - ženy (C50)	40
149	ZN kolorekta - muži (C18-21)	37
150	ZN kolorekta - ženy (C18-21)	17
151	Počet živě naroz. dětí s vroz. vadou (r.2006)	21
152	Počet dispenzar. onemocnění dětí a dorostu	5 552
153	Počet dispenzarizovaných u PL pro dospělé pro:	
154	hypertenzní nemoci (I10-15)	10 435
155	ischemické nemoci srdeční (I20-25)	4 244
156	cévní nemoci mozku (I60-69)	1 097
157	Počet léčených diabetiků k 31.12.	5 730

Zdravotnictví okresu Tábor

1	**Demografie**	
2	Počet obyvatel k 1.7.	102 371
3	z toho: ženy	52 114
4	Počet obyvatel k 31.12.	102 587
	z toho:	
5	ženy celkem	52 226
6	z toho: ženy 15-49 let	24 454
7	děti (0-14 let)	14 482
8	dorost (15-19 let)	6 274
9	Index stáří	111,6
10	Mrtvě narození	4
11	Živě narození	1 083
12	na 1000 obyvatel	10,6
13	Zemřelí do 28 dnů	-
14	na 1 000 živě narozených	-
15	Zemřelí do 1 roku	3
16	na 1 000 živě narozených	2,8
17	Zemřelí celkem	1 083
18	na 1 000 obyvatel	10,6
	z toho:	
19	novotvary	321
20	nemoci oběhové	497
21	poranění a otravy	65
22	z toho: sebevraždy	14
23	Standardizovaná úmrtnost celkem	750,1
	z toho:	
24	muži	889,0
25	ženy	631,5
26	Potraty celkem	370
27	na 1 000 žen fertil. věku (15-49 let)	15,1
	z toho:	
28	umělá přerušení těhotenství (UPT)	202
29	na 1 000 žen fertilního věku	8,3
30	Procento žen užívající antikoncepci	.
31	Sňatky	545
32	na 1 000 obyvatel	5,3
33	Rozvody	261
34	na 1 000 obyvatel	2,5
35	**Počty zdravotnických zařízení**	
36	Nemocnice celkem	1
	z toho:	
37	nemocnice následné péče	-
38	nem. soukromé (zřiz. fyz. nebo práv. os.)	1
39	z toho: následné péče	-
40	Léčebny pro dlouhodobě nemocné	-

35	**Počty zdravotnických zařízení - pokračování**	
41	Léčebny tuberkulózy a respiračních nemocí	-
42	Psychiatrické léčebny	1
43	Lázeňské léčebny	2
44	Ostatní lůžková zařízení	-
45	Samostatná ambulantní zařízení	244
46	Kojenecké ústavy a dětské domovy	-
47	Dětská centra a stacionáře	-
48	Stacionáře pro dospělé	-
49	Zvláštní zdravotnická zařízení - ostatní	3
50	Lékárny (vč. OOVL)	27
51	Výdejny zdravotnických prostředků	1
52	Orgány ochrany veřejného zdraví	-
	z toho:	
53	zdravotní ústav	-
54	krajská hygienická stanice	-
55	Ostatní zdravotnická zařízení	3
56	**Lékárenská péče celkem**	
57	Počet obyvatel na 1 lékárnu (vč. OOVL)	3 800
58	Farmaceuti (přepočtený počet)	50,44
59	Farmaceutičtí asistenti (přepočtený počet)	39,13
60	Počet expedovaných receptů a poukazů	857 732
61	Tržby za léčiva a zdrav.prostředky na 1 ob.	5 100
62	**Lůžka**	
63	Lůžka celkem	^
	v tom:	
64	nemocnice celkem	545
65	na 10 tis. obyv. k 31.12.	53,1
66	nem. soukromé (zřiz. fyz. nebo práv. os.)	545
67	léčebny pro dlouhodobě nemocné	-
68	léčebny tuberkulózy a respirač. nemocí	-
69	psychiatrické léčebny	200
70	lázeňské léčebny	^
71	ostatní lůžková zařízení	-
72	**Lékaři, vč. zubních lékařů (PP)**	
73	Lůžková péče celkem	^
	v tom:	
74	nemocnice	114,22
75	léčebny pro dlouhodobě nemocné	-
76	léčebny tuberkulózy a respirač. nemocí	-
77	psychiatrické léčebny	7,12
78	lázeňské léčebny	^
79	ostatní lůžková zařízení	-

Zdravotnictví okresu Tábor

72	**Lékaři, vč. zubních lékařů (PP) - pokračování**	
80	Ambulantní péče (vč. SVLS) celkem	271,96
	v tom:	
81	ambulantní části nemocnic	59,30
82	ambulantní části ost. lůžkových zařízení	0,30
83	samostatná ambulantní zařízení celkem	212,36
	z toho:	
84	praktičtí lékaři pro dospělé	49,40
85	praktičtí lékaři pro děti a dorost	20,88
86	praktičtí zubní lékaři	59,64
87	praktičtí ženští lékaři	11,00
88	lékaři specialisté (vyjma SVLS)	46,96
89	Společ. vyšetřovací a léčebné složky (SVLS)	23,01
90	Ostatní zdravotnická zařízení	0,40
91	**Evidenční počet zaměstnanců a zaměstnavatelé (PP)**	
92	Pracovníci celkem	1 759,45
	v tom:	
93	lékaři	264,73
94	zubní lékaři	60,44
95	farmaceuti	50,04
96	ostatní odborní pracovníci ve zdravotnictví	1 103,05
	v tom:	
97	ZPBD	819,00
	z toho:	
98	všeobené sestry a porodní asistentky	668,54
99	ZPSZ	68,48
100	ZPOD	205,07
101	jiní odborní pracovníci (JOP) a dentisté	10,50
102	pedagogičtí pracovníci	-
103	technicko-hospodářští pracovníci (THP)	99,40
104	dělníci a provozní pracovníci	181,79
105	**Smluvní pracovníci (PP) ve zdravotnictví**	
106	Pracovníci celkem	80,96
	v tom:	
107	lékaři	63,69
108	zubní lékaři	0,20
109	farmaceuti	0,40
110	ostatní odborní pracovníci ve zdravotnictví	7,31
	v tom:	
111	ZPBD	4,99
	z toho:	
112	všeobené sestry a porodní asistentky	4,15
113	ZPSZ	1,00
114	ZPOD	1,32
115	jiní odborní pracovníci (JOP) a dentisté	-
116	pedagogičtí pracovníci	-
117	technicko-hospodářští pracovníci (THP)	2,13
118	dělníci a provozní pracovníci	7,23

119	**Prům. měs. mzda v Kč (dle platných předpisů o platu)**	
120	Celkem	17 029
	z toho:	
121	lékaři a zubní lékaři	38 470
122	všeobecné sestry a porodní asistentky	20 264
123	ost.zdrav.prac. nelékaři s odb.způsobilostí	14 256
124	**Prům. měs. mzda v Kč (dle platných předpisů o mzdě)**	
125	Celkem	19 409
	z toho:	
126	lékaři a zubní lékaři	32 382
127	všeobecné sestry a porodní asistentky	19 531
128	ost.zdrav.prac. nelékaři s odb.způsobilostí	22 465
129	**Počet ambulantních ošetření (bez SVLS, ZZS a AR)**	
130	Ošetření (vyšetření) v ambulantní péči	1 414 775
131	na 1 obyvatele	13,8
132	**Zdravotní stav**	
133	Hospitalizovaní v nem. na 100 000 obyv.	23 210
134	Pracovní neschopnost	
135	poč. hlášených případů na 100 nem. poj.	68,0
136	průměrné % pracovní neschopnosti	6,270
137	Nově hlášená vybraná onemocnění	
138	jiné infekce způsob. salmonelami (A02)	245
139	TBC celkem (A15-19)	6
140	z toho: dýchacího ústrojí (A15-16)	6
141	syfilis (A50-53)	2
142	gonokoková infekce (A54)	4
143	virová encefalitida přen. klíšťaty (A84)	9
144	infekční mononukleóza (B27)	22
145	bakteriální meningitida (G00)	1
146	Nově hlášené případy zhoub. novotvarů a novotvarů in situ (C00-97, D00-09) (r.2005)	781
	z toho:	
147	ZN plic - muži (C33-34)	49
148	ZN prsu - ženy (C50)	62
149	ZN kolorekta - muži (C18-21)	55
150	ZN kolorekta - ženy (C18-21)	33
151	Počet živě naroz. dětí s vroz. vadou (r.2006)	47
152	Počet dispenzar. onemocnění dětí a dorostu	8 540
153	Počet dispenzarizovaných u PL pro dospělé pro:	
154	hypertenzní nemoci (I10-15)	16 697
155	ischemické nemoci srdeční (I20-25)	9 670
156	cévní nemoci mozku (I60-69)	1 844
157	Počet léčených diabetiků k 31.12.	9 970

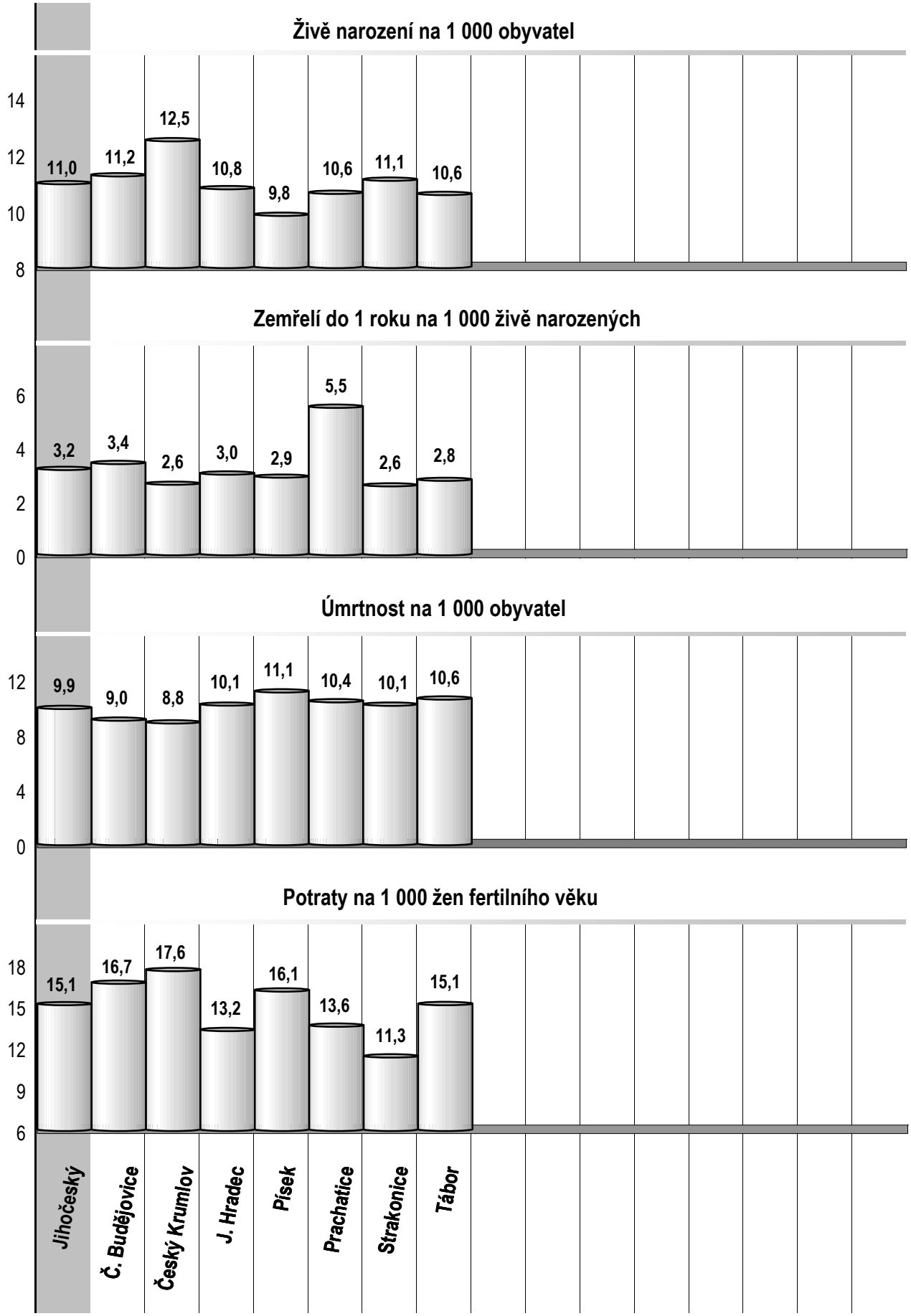
Živě narození na 1 000 obyvatel
14
12
10
8
11,0
11,2
12,5
10,8
9,8
10,6
11,1
10,6
Zemřelí do 1 roku na 1 000 živě narozených
6
4
2
0
3,2
3,4
2,6
3,0
2,9
5,5
2,6
2,8
Úmrtnost na 1 000 obyvatel
12
8
4
0
9,9
9,0
8,8
10,1
11,1
10,4
10,1
10,6
Potraty na 1 000 žen fertilního věku
18
15
12
9
6
15,1
16,7
17,6
13,2
16,1
13,6
11,3
15,1
Jihočeský
Č. Budějovice
Český Krumlov
J. Hradec
Písek
Prachatice
Strakonice
Tábor

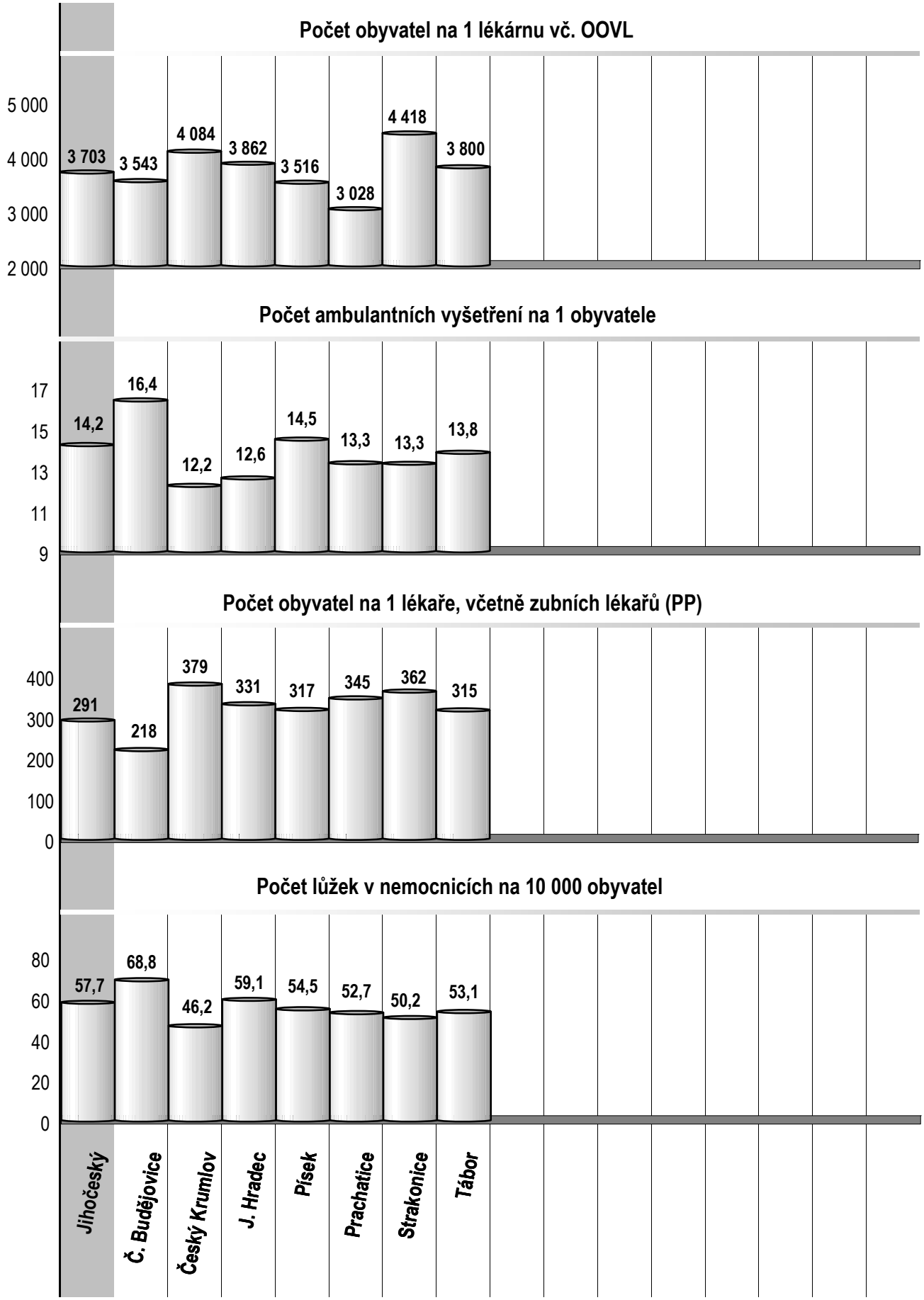
Počet obyvatel na 1 lékárnu vč. OOVL
5 000
4 000
3 000
2 000
3 703
3 543
4 084
3 862
3 516
3 028
4 418
3 800
Počet ambulantních vyšetření na 1 obyvatele
17
15
13
11
9
14,2
16,4
12,2
12,6
14,5
13,3
13,3
13,8
Počet obyvatel na 1 lékaře, včetně zubních lékařů (PP)
400
300
200
100
0
291
218
379
331
317
345
362
315
Počet lůžek v nemocnicích na 10 000 obyvatel
80
60
40
20
0
57,7
68,8
46,2
59,1
54,5
52,7
50,2
53,1
Jihočeský
Č. Budějovice
Český Krumlov
J. Hradec
Písek
Prachatice
Strakonice
Tábor

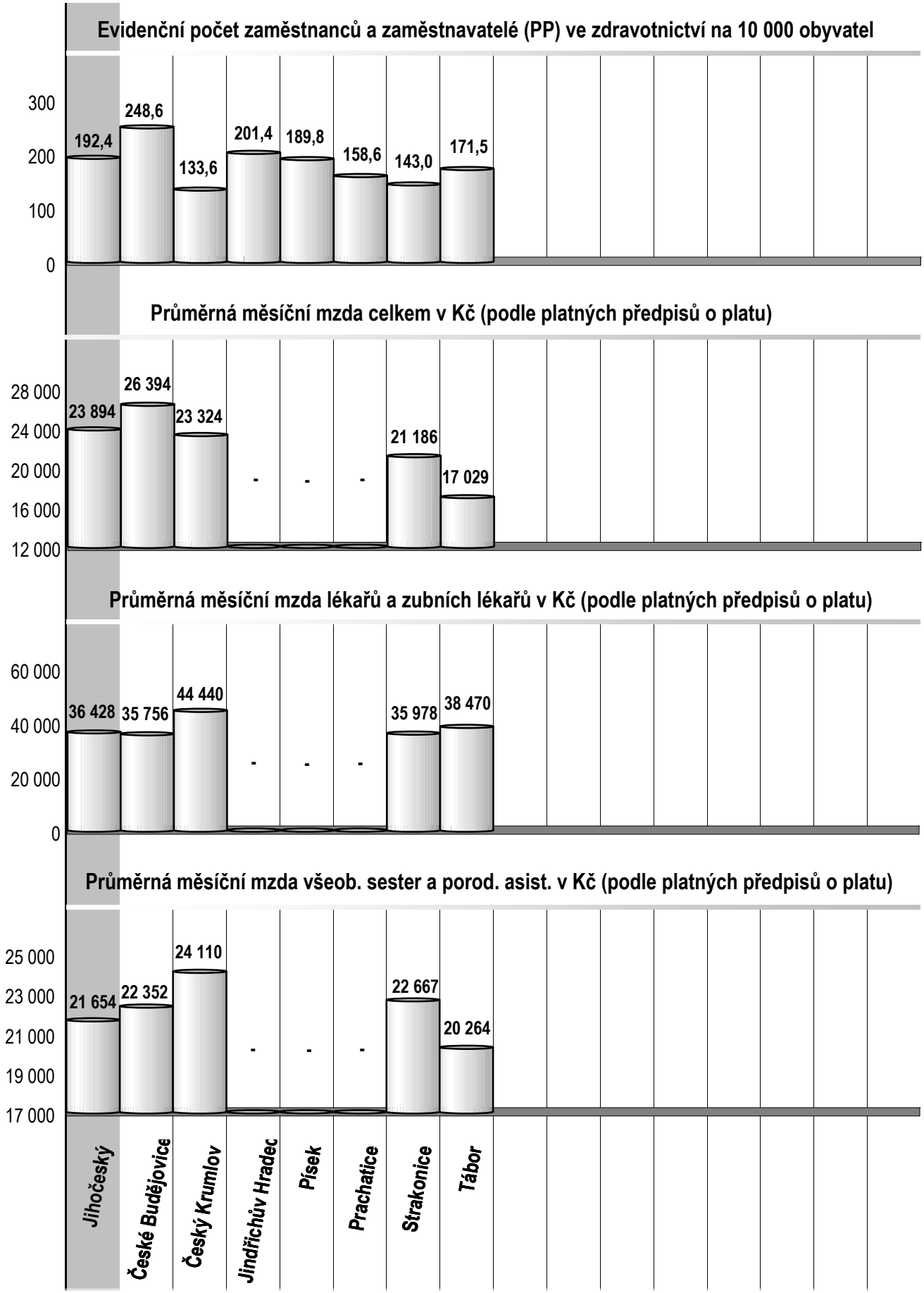
Evidenční počet zaměstnanců a zaměstnavatelé (PP) ve zdravotnictví na 10 000 obyvatel
300
200
100
0
192,4
248,6
133,6
201,4
189,8
158,6
143,0
171,5
Průměrná měsíční mzda celkem v Kč (podle platných předpisů o platu)
28 000
24 000
20 000
16 000
12 000
23 894
26 394
23 324
-
-
-
21 186
17 029
Průměrná měsíční mzda lékařů a zubních lékařů v Kč (podle platných předpisů o platu)
60 000
40 000
20 000
0
36 428
35 756
44 440
-
-
-
35 978
38 470
Průměrná měsíční mzda všeob. sester a porod. asist. v Kč (podle platných předpisů o platu)
25 000
23 000
21 000
19 000
17 000
21 654
22 352
24 110
-
-
-
22 667
20 264
Jihočeský
České Budějovice
Český Krumlov
Jindřichův Hradec
Písek
Prachatice
Strakonice
Tábor

Průměrná ošetřovací doba v nemocnicích (ve dnech)

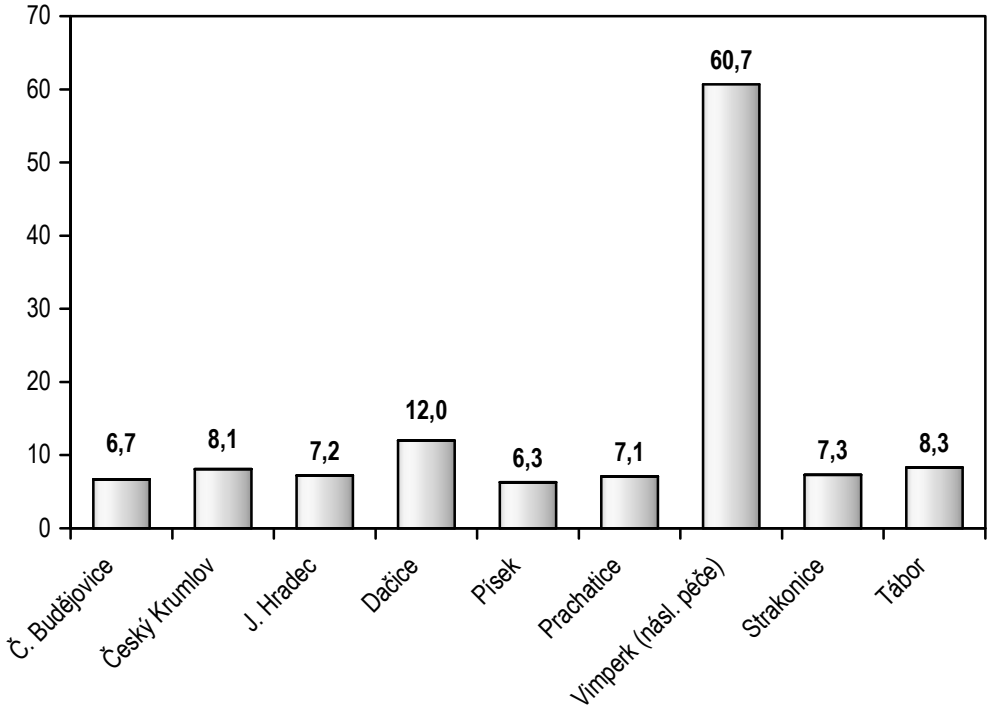

Náklady na 1 ošetřovací den nemocnice

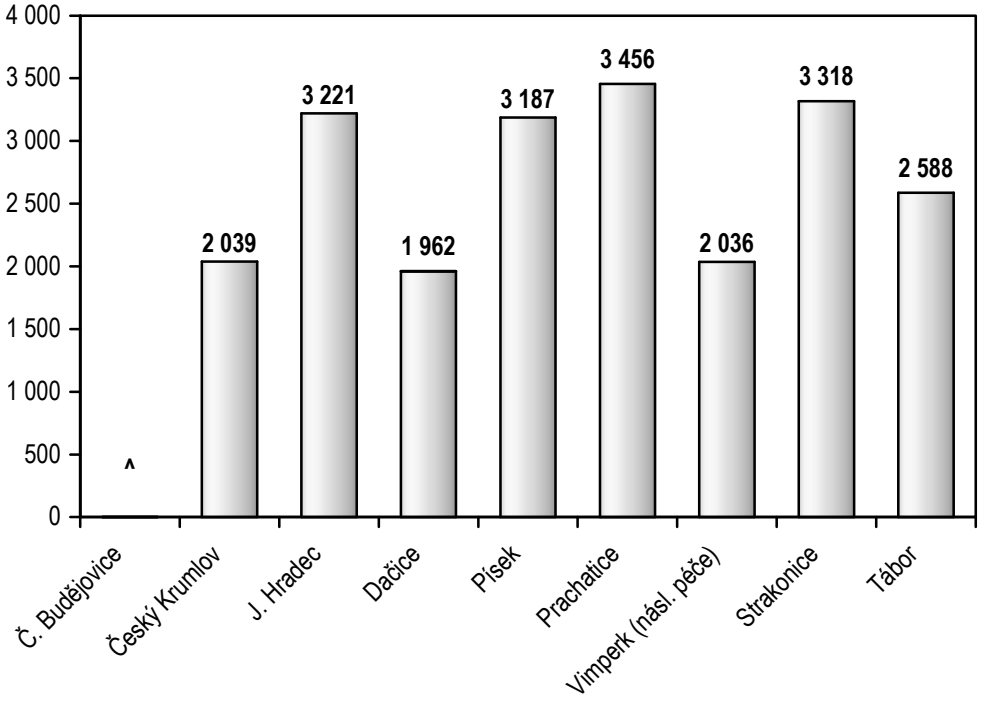

Sňatky na 1 000 obyvatel

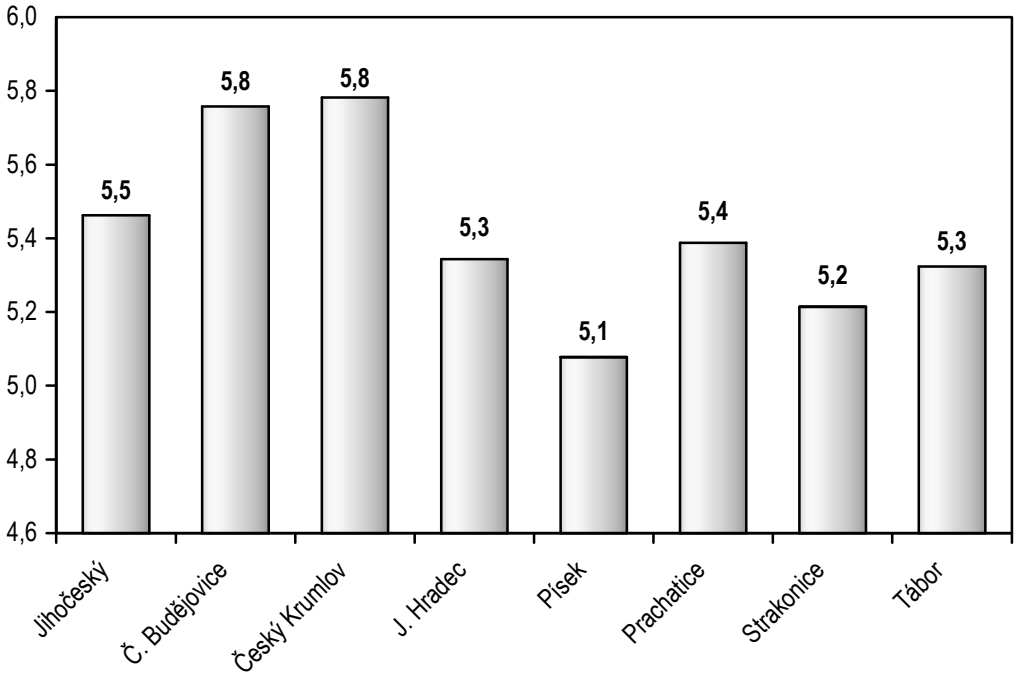

Rozvody na 1 000 obyvatel

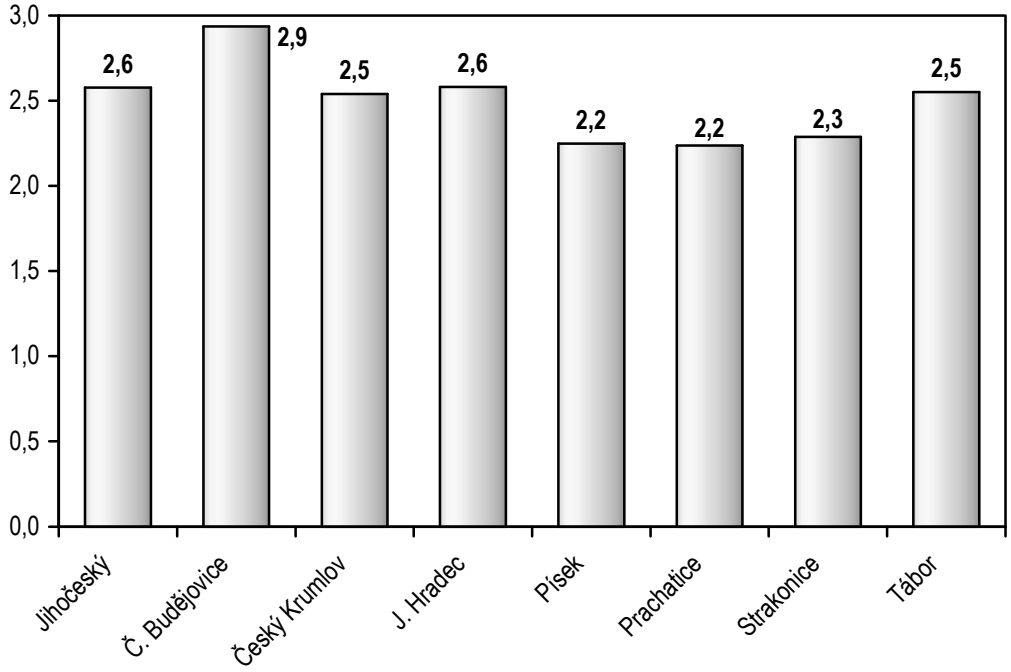

Ústav zdravotnických informací a statistiky ČR
http://www.uzis.cz

© ÚZIS ČR, 2008
ISBN: 978-80-7280-757-4

Jihočeský kraj

Ústav zdravotnických informací a statistiky ČR

Jihočeský kraj

Zdravotnictví Jihočeského kraje 2007

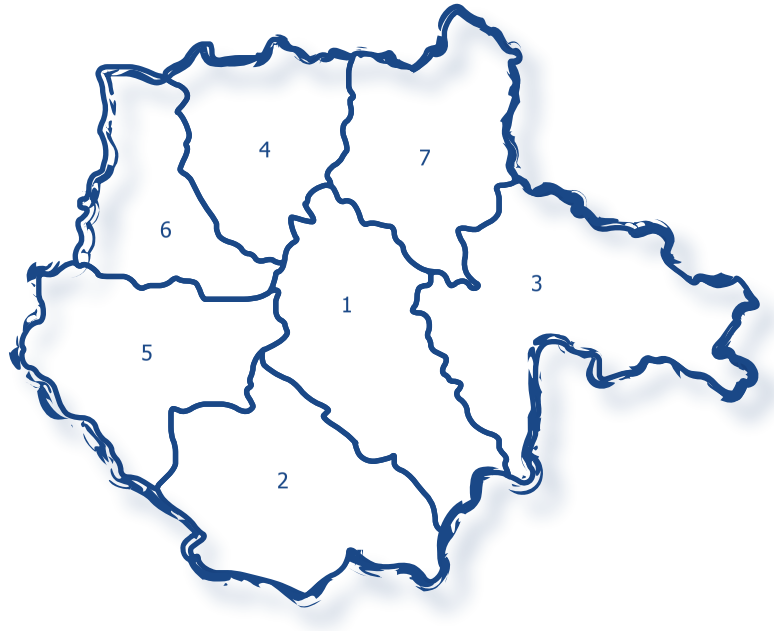

1 České Budějovice | 2 Český Krumlov | 3 Jindřichův Hradec | 4 Písek | 5 Prachatice
6 Strakonice | 7 Tábor

ÚZIS ČR
2008