Zdravotnictví
Moravskoslezského kraje 2008

Vydal Ústav zdravotnických informací a statistiky České republiky

Zdravotnictví kraje

Publikace je určena pro rychlou orientaci uživatele o základních charakteristikách zdravotnictví za kraj a jeho jednotlivé okresy. Úvod doplňuje přehled nemocnic a odborných léčebných ústavů rozšířený o základní ukazatele jejich činnosti. Data obsahují informace o obyvatelstvu a jeho pohybu, o síti zdravotnických zařízení a o jejich činnosti, dále uvádí informace o pracovnících a mzdách, o personálním vybavení lékaři podle druhu zařízení, zdravotním stavu obyvatelstva. Publikaci doplňují srovnávací grafy vybraných ukazatelů.

Health Care in Statistical Data Region

The publication facilitates fast information on the basic characteristics of health care in the region and its districts. Introduction is supplemented by a survey of hospitals and specialized therapeutic institutes with basic indicators of their activity. Data concern population and its movement, the network of health establishments and their activities, health personnel and wages, numbers of physicians by types of establishments and the state of health of the population. The publication is supplemented by charts of selected indicators.

© ÚZIS ČR, 2009
ISBN: 978-80-7280-822-9

Obsah

Úvod 5
Definice a vysvětlivky 6
Zkratky, značky v tabulkách 10
Přehled základních ukazatelů o činnosti nemocnic a odborných léčebných ústavů 11

Tabulková část

Zdravotnictví Moravskoslezského kraje 18
Zdravotnictví okresu Bruntál 20
Zdravotnictví okresu Frýdek - Místek 22
Zdravotnictví okresu Karviná 24
Zdravotnictví okresu Nový Jičín 26
Zdravotnictví okresu Opava 28
Zdravotnictví okresu Ostrava - město 30

Grafická část

Živě narození na 1 000 obyvatel 32
Zemřelí do 1 roku na 1 000 živě narozených 32
Úmrtnost na 1 000 obyvatel 32
Potraty na 1 000 žen fertilního věku 32
Počet obyvatel na 1 lékárnu vč. OOVL 33
Počet ambulantních ošetření-vyšetření na 1 obyvatele 33
Počet obyvatel na 1 lékaře, včetně zubních lékařů (přepočtený počet) 33
Počet lůžek v nemocnicích na 10 000 obyvatel 33
Evidenční počet zaměstnanců a zaměstnavatelé (přepočtený počet) ve zdravotnictví na 10 000 obyvatel 34
Průměrný měsíční plat celkem v Kč (podle platných předpisů o platu) 34
Průměrný měsíční plat lékařů a zubních lékařů v Kč (podle platných předpisů o platu) 34
Průměrný měsíční plat všeobecných sester a porodních asistentek v Kč (podle platných předpisů o platu) 34
Průměrná ošetřovací doba v nemocnicích 35

Úvod

Od roku 1997 je vydáván přehled základních údajů o zdravotnictví jednotlivých okresů. Publikace doplňuje Zdravotnickou ročenku Moravskoslezského kraje a tvoří ucelený soubor informací o stavu a vývoji zdravotnických zařízení, o lůžkovém fondu a jeho využití, o zdravotním stavu obyvatel a vybraných demografických údajích za oblast Moravskoslezského kraje.

Každý okres je zpracován samostatně, agregované kapacitní údaje a data o kapacitě a činnosti zdravotnických zařízení v okrese jsou doplněna informacemi o jednotlivých nemocnicích, jejichž činnost je charakterizována ukazateli lůžkové péče, jako je počet lůžek, počet hospitalizovaných, využití lůžek ve dnech, průměrná ošetřovací doba a průměrný počet obsazených lůžek. Všechny publikované údaje o kapacitě a činnosti zdravotnických zařízení se týkají zdravotnictví celkem. Průměrná měsíční mzda je uvedena vždy pouze za zdravotnická zařízení ve zdravotnictví - bez ostatních centrálních orgánů. Zdravotnická zařízení ostatních centrálních rezortů údaje o mzdách nevykazují.

Organizace řízené Ministerstvem zdravotnictví jsou zahrnuty do příslušných okresů podle sídla zdravotnických zařízení. Kapacitní údaje zdravotnických zařízení jsou uvedeny v okrese, do kterého územně patří.

Od 1. 8. 2008 se z příspěvkové organizace Nemocnice v Bílovci stala Bílovecká nemocnice a.s.

Sanatorium Jablunkov OLÚ TRN p.o. se od 1. 7. 2008 změnila na Sanatorium Jablunkov OLÚ TRN a. s.

Pokud není uvedeno jinak, prezentované údaje se týkají roku 2008 a jsou napočteny na obyvatelstvo k 1. 7. 2008. Údaje týkající se zdravotnických zařízení a pracovníků jsou uváděny ke konci roku 2008 a jsou napočteny na obyvatelstvo k 31. 12. 2008. Pro ukazatel procento žen užívajících antikoncepci jsou počty těchto žen čerpány z ročního výkazu, kde je sledování podle sídla ordinace. Tento ukazatel je pak v relaci na počet žen ve věku 15-49 let, které jsou zjišťovány podle sídla bydliště, zkreslený. Od roku 2007 jsou lékaři, vč. zubních lékařů (PP) - řádky 72–90, uváděni vč. smluvních pracovníků.

Zdrojem dat je Národní zdravotnický informační systém a Český statistický úřad.

Údaje ze zdravotnických zařízení jsou uváděny agregovaně za kraj a okres. V případě, že zařízení nedalo souhlas k publikování, uvádí se údaje za okres pouze tehdy, pokud nelze určit nebo zjistit odpočtem údaje za toto zařízení.

Děkujeme touto cestou všem ředitelům zdravotnických zařízení, kteří nám poskytli souhlas k publikování údajů. Na základě těchto souhlasů můžeme zpracovávat publikace a informace ze zdravotnictví Moravskoslezského kraje.

Zpracoval ÚZIS ČR
Regionální pracoviště Ostrava
17. listopadu 1790/5, Fakultní nemocnice,
708 52 Ostrava-Poruba
telefon: 596 913 523
e-mail:kozlikova@uzis.cz
http://www.uzis.cz

Definice pojmů

Index stáří: - počet osob ve věku 65 let a více na 100 osob ve věku 0–14 let (k 31. 12.)

Úmrtnost:

specifická - úmrtnost v dané věkové skupině

standardizovaná - úmrtnost teoretické evropské populace („evropského standardu“) vypočtená z jednotlivých specifických úmrtností konkrétní populace

kojenecká - počet zemřelých do 1 roku věku na 1 000 živě narozených

novorozenecká - počet zemřelých do 28 dnů věku na 1 000 živě narozených.

Průměrné procento pracovní neschopnosti - podíl kalendářních dnů pracovní neschopnosti na celkovém kalendářním fondu ve sledovaném období.

Ošetření-vyšetření - za jedno ošetření (vyšetření) se považuje soubor všech výkonů provedených při ošetřování jedné fyzické osoby na témže oddělení (pracovišti) nebo v bytě.

Využití lůžek ve dnech (maximální lůžkové kapacity)
= ošetřovací dny / průměrný počet lůžek
- průměrný počet dnů v roce, kdy je lůžko obsazeno pacientem.

Náklady na 1 ošetřovací den. Jde o poměrný údaj, který využívá data z ročního statistického výkazu o ekonomice zdravotnického zařízení a je vypočítán podle následujícího vzorce:

$$L*\{1+(D+J+N)/(L+A)\}/T$$

Náklady na ošetřovací den za jednotlivá začleněná zařízení jsou k dispozici od roku 2006, kdy se začaly sledovat údaje na výkaze E6 (MZ)-04 a jeho příloze 1 za každé začleněné zařízení zvlášť. Ukazuje se však, že ne všechna zdravotnická zařízení dokážou rozdělit účetnictví (náklady a výnosy) do začleněných zařízení (místo hodnoty je pak uvedena tečka) a uvádí údaje i nadále za právní subjekt jako celek.

L = náklady na lůžkovou zdravotní péči
D = náklady na zdravotní dopravu
J = náklady na jinou zdravotní péči
N = náklady na výkony nezdravotní
A = náklady na ambulantní péči
T = počet ošetřovacích dnů

Tato metoda není zcela exaktní z hlediska ekonomů, ale poskytuje orientační hodnotu nákladů na ošetřovací den.

Pro výpočet nákladů na ošetřovací den v nemocnici v kraji celkem byly zahrnuty všechny nemocnice bez ohledu na souhlas k publikování.

Vysvětlivky

Procento žen užívajících antikoncepci k 31. 12. (řádek 30) je uvedeno pouze za kraj, v okrese tento údaj ztrácí vypovídací hodnotu, proto není uveden

= počet žen užívajících antikoncepci hormonální i nitroděložní ve vztahu k počtu žen ve fertilním věku

Tržby za léčiva a zdravotnické prostředky na 1 obyvatele (řádek 61) se uvádějí v tisících Kč.

= za recepty a poukazy vč. doplatků, volný prodej

Ošetření (vyšetření) v ambulantní péči (bez SVLS, ZZS a AR),
Ošetření (vyšetření) v ambulantní péči (bez SVLS, ZZS a AR) na 1 obyvatele (řádek 130, 131)

= včetně vyšetření LSPP

TBC celkem, z toho TBC dýchacího ústrojí (řádek 139, 140)

= TBC nově zjištěná + recidivy, bakteriologicky ověřená i neověřená; údaj za kraj včetně cizinců s krátkodobým pobytem a bezdomovců

Syfilis, Gonokoková infekce (řádek 141, 142)

= údaj bez cizinců s krátkodobým pobytem a bezdomovců

Nově hlášené případy zhoubných novotvarů a novotvarů in situ (řádky 146–150)

= definitivní údaje za rok 2006; údaj za kraj včetně bezdomovců

Počet živě narozených dětí s vrozenou vadou (řádek 151)

= živě narození s vrozenou vadou zjištěnou do 1 roku života - zpracovány údaje o vrozených vadách u dětí narozených v daném kalendářním roce, tj. v roce 2007, které byly zjištěny do 1 roku jejich věku.
Ke zveřejnění údajů tedy dochází s ročním zpožděním, aby bylo možné zahrnout všechny děti, i ty narozené koncem roku, u kterých se vrozená vada zjistí až těsně před prvními narozeninami (včetně živě narozených s vrozenou vadou, za které nebylo odevzdáno Hlášení vrozené vady, ale vada byla uvedena ve Zprávě o novorozenci).

Přepočtený počet pracovníků - součet úvazků jednotlivých pracovníků zdravotnických zařízení, přepočtený podle délky plné týdenní pracovní doby, stanovené pro dané zařízení či pracoviště. Obvyklá délka pracovní doby je 40 hodin týdně, dále to může být 39,5 hodin (pracoviště TRN), nebo 38,75 hodin (2směnný provoz), 37,5 hodin (3směnný nebo nepřetržitý provoz), 33,5 hodin (zdravotní důvody) a nebo 30 hodin (mladiství).

Počet pracovníků ve zdravotnictví zahrnuje:

- zaměstnance v evidenčním počtu
- zaměstnavatele
- smluvní pracovníky.

Evidenční počet zaměstnanců - počet zaměstnanců všech kategorií daného zařízení či pracoviště, kteří jsou k němu v pracovním, služebním či členském poměru (mají pracovní

smlouvu na dobu určitou či neurčitou). Do evidenčního počtu se nezapočítávají např. ženy na mateřské dovolené, osoby na rodičovské dovolené.

Zaměstnavatelé - do počtu zaměstnavatelů jsou zahrnuti ti pracovníci, kteří pracují v daném zdravotnickém zařízení a pracují jako:

- fyzické osoby, nezapsané v obchodním ani živnostenském rejstříku, podnikající na základě zvláštních předpisů (zákon č. 455/1991 Sb.) a zaměstnávají v rámci svého podnikání jiné osoby,
- fyzické osoby, nezapsané v obchodním ani živnostenském rejstříku, podnikající na základě zvláštních předpisů (zákon č. 455/1991 Sb.), kteří nezaměstnávají v rámci svého podnikání jiné osoby a pracují na vlastní účet.

Nepatří sem podnikatelé, kteří pouze vlastní zdravotnické zařízení, ale nepracují v něm.

Smluvní pracovníci - jsou pracovníci, kteří pracují v daném zdravotnickém zařízení a nepatří do evidenčního počtu zaměstnanců, tzn., že pracují např.:

- na dohody o pracích konaných mimo pracovní poměr,
- dočasně přiděleni k výkonu práce do jiné organizace (např. stáže),
- na smlouvu dle občanského nebo obchodního zákoníku,
- jako spolupracující rodinný příslušník.

Stejná struktura platí pro lékaře, vč. zubních lékařů (PP) - řádky 72–90.

Kategorie odborných pracovníků ve zdravotnictví jsou určeny:

- zákonem č. 95/2004 Sb., o podmínkách získávání a uznávání odborné způsobilosti a specializované způsobilosti k výkonu zdravotnického povolání lékaře, zubního lékaře a farmaceuta,
- zákonem č. 96/2004 Sb., o podmínkách získávání a uznávání způsobilosti k výkonu nelékařských zdravotnických povolání a k výkonu činností souvisejících s poskytováním zdravotní péče a o změně některých souvisejících zákonů (zákon o nelékařských zdravotnických povoláních).

Kategorie odborných pracovníků ve zdravotnictví a jejich činnosti podle zákona č. 96/2004 Sb.:

- zdravotničtí pracovníci nelékaři s odbornou způsobilostí (ZPBD) - § 5 až § 21a,

  v publikaci je kategorie ZPBD rozdělena na:

  - všeobecné sestry, porodní asistentky (§ 5 a § 6),
  - ostatní zdravotničtí pracovníci nelékaři s odbornou způsobilostí (§ 7 až § 21a),
- zdravotničtí pracovníci nelékaři s odbornou a specializovanou způsobilostí (ZPSZ) - § 22 až § 28,
- zdravotničtí pracovníci nelékaři pod odborným dohledem nebo přímým vedením (ZPOD) - § 29 až § 42,
- jiní odborní pracovníci nelékaři s odbornou způsobilostí (JOP) - § 43.

Odměňování ve zdravotnictví:

- Podle **platných předpisů o platu,** ve znění pozdějších předpisů jsou odměňováni zaměstnanci ve zdravotnických organizacích přímo řízených MZ a v organizacích řízených územními orgány, tj. kraji, městy a obcemi. Jedná se o příspěvkové organizace a organizační složky státu.
- Podle **platných předpisů o mzdě,** ve znění pozdějších předpisů jsou odměňováni zaměstnanci v privátních zdravotnických zařízeních, tj. ve zdravotnických zařízeních zřízených fyzickou osobou, církví, jinou právnickou osobou, a zaměstnanci všech lázeňských organizací.

Při výpočtu průměrné mzdy se vychází ze souboru zařízení, který tvoří všechna lůžková zařízení včetně lázní a 5 % výběr ambulantních zdravotnických zařízení.

Zkratky

AR	anesteziologicko-resuscitační (oddělení)
JIP	jednotka intenzivní péče
LDN	léčebna pro dlouhodobě nemocné
LSPP	lékařská služba první pomoci
OOVL	odloučená oddělení výdeje léčiv
PL	praktický lékař
PP	přepočtený počet
SVLS	společné vyšetřovací a léčebné složky
TBC	tuberkulóza
TRN	TBC + respirační nemoci
UPT	umělé přerušení těhotenství
ZZS	zdravotnická záchranná služba

Značky v tabulkách

Ležatá čárka (-)	v tabulce na místě čísla značí, že se jev nevyskytoval.
Nula (0; 0,0; 0,00)	znamená, že se jev vyskytl, ale hodnota vypočteného ukazatele je menší než polovina jednotky použité v tabulce.
Tečka (.)	na místě čísla značí, že údaj není k dispozici nebo je nespolehlivý.
Ležatý křížek (x)	značí, že zápis není možný z logických důvodů.
Stříška (^)	ke zveřejnění údajů nebyl dán souhlas.

Zdravotnická zařízení - Moravskoslezský kraj

Moravskoslezský

Nemocnice celkem

Počet		Prům. obsazená lůžka na 1 úvazek		Využití lůžek ve dnech	Průměrná ošetřovací doba	Náklady na 1 ošetřovací den
lůžek k 31.12.	hospitalizovaných	lékaře/den	sestry u lůžka/den			
7 026	**244 381**	**4,5**	**1,2**	**248,8**	**7,2**	**4 167**

interna (1 477), kardiologie (65), gastroenterolog.(33), geriatrie (26), infekční (174), TRN (252), neurologie (444), psychiatrie (93), nem. z povolání (9), pediatrie (585), gynekologie (520), novorozenecké (70), chirurgie (1 027), neurochirurgie (99), plast. chirurg. (46), kardiochirurgie (73), traumatologie (66), AR (129), ortopedie (276), urologie (208), ORL (176), oftalmologie (111), dermatovenerologie (70), radiační onkologie (238), rehabilitační a fyzikální medicína (246), nukleární medicína (18), léčba popálenin (30), intenzivní péče (68), dětská neurologie (30), ošetřovatelská péče (340), maxilofaciální chirurgie (27)

OLÚ celkem

Počet		Prům. obsazená lůžka na 1 úvazek		Využití lůžek ve dnech	Průměrná ošetřovací doba	Náklady na 1 ošetřovací den
lůžek k 31.12.	hospitalizovaných	lékaře/den	sestry u lůžka/den			
2 976	**21 442**	**17,2**	**3,2**	**323,4**	**44,9**	**1 218**

TRN (272), psychiatrie (1 015), gynekologie (3), chirurgie (5), plastická chirurgie (4), rehabilitační a fyzikální medicíny (603), paliativní péče (30), ošetřovatelská péče (1 044)

Bruntál

Nemocnice Krnov, p.o.

Počet		Prům. obsazená lůžka na 1 úvazek		Využití lůžek ve dnech	Průměrná ošetřovací doba	Náklady na 1 ošetřovací den
lůžek k 31.12.	hospitalizovaných	lékaře/den	sestry u lůžka/den			
341	**13 173**	**5,0**	**1,2**	**262,2**	**6,8**	**3 512**

interna (72 z toho JIP 5), TRN (27), neurologie (35 z toho JIP 5), pediatrie (45 z toho JIP 5 a novorozenecké 10), gynekologie (35 z toho porodnice 11), chirurgie (65 z toho JIP 6), AR (7), ortopedie (29 z toho JIP 4), urologie (26)

Podhorská nemocnice a.s. Rýmařov

Počet		Prům. obsazená lůžka na 1 úvazek		Využití lůžek ve dnech	Průměrná ošetřovací doba	Náklady na 1 ošetřovací den
lůžek k 31.12.	hospitalizovaných	lékaře/den	sestry u lůžka/den			
186	**5 627**	**5,5**	**1,3**	**243,5**	**8,0**	**^**

interna (56 z toho JIP 6), gynekologie (15), chirurgie (40 z toho JIP 4), AR (5), rehabilitační a fyzikální medicína (30) domácí zdrav. péče / ústavní ošetřovatelská péče (40)

OLÚ - Léčebna pro dlouhodobě nemocné Město Albrechtice

Počet		Prům. obsazená lůžka na 1 úvazek		Využití lůžek ve dnech	Průměrná ošetřovací doba	Náklady na 1 ošetřovací den
lůžek k 31.12.	hospitalizovaných	lékaře/den	sestry u lůžka/den			
230	**727**	**28,8**	**3,2**	**307,1**	**97,2**	**878**

ošetřovatelská péče (230)

Zdravotnická zařízení - Moravskoslezský kraj

OLÚ - Léčebna TRN Ježník

Počet		Prům. obsazená lůžka na 1 úvazek		Využití lůžek ve dnech	Průměrná ošetřovací doba	Náklady na 1 ošetřovací den
lůžek k 31.12.	hospitalizovaných	lékaře/den	sestry u lůžka/den			
80	**425**	**10,6**	**2,6**	**228,7**	**43,1**	**894**

TRN (80)

Frýdek - Místek

Nemocnice ve Frýdku-Místku, p.o.

Počet		Prům. obsazená lůžka na 1 úvazek		Využití lůžek ve dnech	Průměrná ošetřovací doba	Náklady na 1 ošetřovací den
lůžek k 31.12.	hospitalizovaných	lékaře/den	sestry u lůžka/den			
439	**18 903**	**3,8**	**1,1**	**275,7**	**6,2**	**4 336**

interna (89 z toho JIP 10), TRN (31), neurologie (44), pediatrie (61 z toho JIP 6 a novorozenecké 24), gynekologie (44 z toho porodnice 28), chirurgie (70 z toho JIP 9), AR (9), ortopedie (21), urologie (20), ORL (12), oftalmologie (6), domácí zdrav. péče / ústavní ošetřovatelská péče (32)

Nemocnice Třinec, p.o.

Počet		Prům. obsazená lůžka na 1 úvazek		Využití lůžek ve dnech	Průměrná ošetřovací doba	Náklady na 1 ošetřovací den
lůžek k 31.12.	hospitalizovaných	lékaře/den	sestry u lůžka/den			
391	**17 243**	**6,0**	**1,4**	**285,6**	**6,6**	**3 882**

interna (68 z toho JIP 6), neurologie (45), pediatrie (58 z toho JIP 5 a novorozenecké 13), gynekologie (33 z toho porodnice 13), chirurgie (55), plast. chirurgie (16), AR (5), ortopedie (24), ORL (15), rehabilitační a fyzikální medicína (40), intenzivní péče (12), domácí zdrav. péče / ústavní ošetřovatelská péče (20)

Nemocnice Podlesí a.s.

Počet		Prům. obsazená lůžka na 1 úvazek		Využití lůžek ve dnech	Průměrná ošetřovací doba	Náklady na 1 ošetřovací den
lůžek k 31.12.	hospitalizovaných	lékaře/den	sestry u lůžka/den			
153	**9 195**	**2,6**	**0,7**	**252,9**	**4,2**	**^**

kardiologie (65 z toho JIP 10), chirurgie (42), kardiochirurgie (36 z toho JIP 20), AR (10)

CNS-Centrum Třinec s.r.o.

Počet		Prům. obsazená lůžka na 1 úvazek		Využití lůžek ve dnech	Průměrná ošetřovací doba	Náklady na 1 ošetřovací den
lůžek k 31.12.	hospitalizovaných	lékaře/den	sestry u lůžka/den			
^	**^**	**^**	**^**	**^**	**^**	**^**

OLÚ - Sanatorium Jablunkov, Léčebna pro dlouhodobě nemocné

Počet		Prům. obsazená lůžka na 1 úvazek		Využití lůžek ve dnech	Průměrná ošetřovací doba	Náklady na 1 ošetřovací den
lůžek k 31.12.	hospitalizovaných	lékaře/den	sestry u lůžka/den			
^	**^**	**^**	**^**	**^**	**^**	**^**

Zdravotnická zařízení - Moravskoslezský kraj

OLÚ - Sanatorium Jablunkov, OLÚ TRN

Počet		Prům. obsazená lůžka na 1 úvazek		Využití lůžek ve dnech	Průměrná ošetřovací doba	Náklady na 1 ošetřovací den
lůžek k 31.12.	hospitalizovaných	lékaře/den	sestry u lůžka/den			
^	^	^	^	^	^	^

OLÚ - Metylovice - Moravskoslezské sanatorium

Počet		Prům. obsazená lůžka na 1 úvazek		Využití lůžek ve dnech	Průměrná ošetřovací doba	Náklady na 1 ošetřovací den
lůžek k 31.12.	hospitalizovaných	lékaře/den	sestry u lůžka/den			
62	**422**	**19,0**	**5,1**	**224,9**	**33,0**	**1 501**

TRN (62)

OLÚ - Gaudium Frýdek-Místek s.r.o.

Počet		Prům. obsazená lůžka na 1 úvazek		Využití lůžek ve dnech	Průměrná ošetřovací doba	Náklady na 1 ošetřovací den
lůžek k 31.12.	hospitalizovaných	lékaře/den	sestry u lůžka/den			
60	**467**	**41,7**	**3,3**	**356,2**	**45,8**	**^**

ošetřovatelská péče (60)

OLÚ - Beskydské rehabilitační centrum s.r.o., Čeladná

Počet		Prům. obsazená lůžka na 1 úvazek		Využití lůžek ve dnech	Průměrná ošetřovací doba	Náklady na 1 ošetřovací den
lůžek k 31.12.	hospitalizovaných	lékaře/den	sestry u lůžka/den			
230	**3 722**	**16,5**	**3,9**	**353,7**	**21,9**	**1 149**

rehabilitační a fyzikální medicína (230)

Karviná

Nemocnice s poliklinikou Karviná-Ráj, p.o.

Počet		Prům. obsazená lůžka na 1 úvazek		Využití lůžek ve dnech	Průměrná ošetřovací doba	Náklady na 1 ošetřovací den
lůžek k 31.12.	hospitalizovaných	lékaře/den	sestry u lůžka/den			
640	**21 158**	**5,3**	**1,2**	**237,2**	**7,2**	**3 816**

interna (124 z toho JIP 10), TRN (30), neurologie (30), pediatrie (54 z toho JIP 5 a novorozenecké 18), gynekologie (41 z toho JIP 3 a porodnice 18), chirurgie (150 z toho JIP 17), AR (10), ortopedie (60 z toho JIP 6), ORL (25), oftalmologie (30), rehab. a fyz. medicína (46), domácí zdrav. péče / ústavní ošetřovatelská péče (40)

Nemocnice s poliklinikou Havířov, p.o.

Počet		Prům. obsazená lůžka na 1 úvazek		Využití lůžek ve dnech	Průměrná ošetřovací doba	Náklady na 1 ošetřovací den
lůžek k 31.12.	hospitalizovaných	lékaře/den	sestry u lůžka/den			
483	**14 754**	**5,1**	**1,3**	**243,0**	**8,0**	**4 064**

interna (92), geriatrie v akutní péči (26), infekční (53 z toho JIP 5), neurologie (26), psychiatrie (26), pediatrie (60 z toho JIP 5 a novorozenecké 20), gynekologie (44 z toho porodnice 22), chirurgie (74), AR (6), urologie (26), rehabilitační a fyzikální medicína (25), intenzivní péče (25)

Zdravotnická zařízení - Moravskoslezský kraj

Bohumínská městská nemocnice a.s., Bohumín - Starý Bohumín

Počet		Prům. obsazená lůžka na 1 úvazek		Využití lůžek ve dnech	Průměrná ošetřovací doba	Náklady na 1 ošetřovací den
lůžek k 31.12.	hospitalizovaných	lékaře/den	sestry u lůžka/den			
188	**5 209**	**8,9**	**1,8**	**227,5**	**8,2**	**^**

interna (55 z toho JIP 5), gynekologie (20), chirurgie (43 z toho JIP 4), domácí zdrav. péče / ústavní ošetřovatelská péče (70)

Nemocnice Český Těšín a.s.

Počet		Prům. obsazená lůžka na 1 úvazek		Využití lůžek ve dnech	Průměrná ošetřovací doba	Náklady na 1 ošetřovací den
lůžek k 31.12.	hospitalizovaných	lékaře/den	sestry u lůžka/den			
^	**^**	**^**	**^**	**^**	**^**	**^**

Karvinská hornická nemocnice a.s.

Počet		Prům. obsazená lůžka na 1 úvazek		Využití lůžek ve dnech	Průměrná ošetřovací doba	Náklady na 1 ošetřovací den
lůžek k 31.12.	hospitalizovaných	lékaře/den	sestry u lůžka/den			
142	**4 283**	**4,0**	**1,1**	**283,7**	**9,4**	**7 373**

interna (42), neurologie (37), chirurgie (29 z toho JIP 6), rehabilitační a fyzikální medicíny (25), intenzivní péče (9)

OLÚ - Léčebna pro dlouhodobě nemocné Orlová

Počet		Prům. obsazená lůžka na 1 úvazek		Využití lůžek ve dnech	Průměrná ošetřovací doba	Náklady na 1 ošetřovací den
lůžek k 31.12.	hospitalizovaných	lékaře/den	sestry u lůžka/den			
180	**744**	**19,0**	**3,0**	**311,3**	**75,4**	**788**

ošetřovatelská péče (180)

OLÚ - Léčebna dlouhodobě nemocných Bohumín

Počet		Prům. obsazená lůžka na 1 úvazek		Využití lůžek ve dnech	Průměrná ošetřovací doba	Náklady na 1 ošetřovací den
lůžek k 31.12.	hospitalizovaných	lékaře/den	sestry u lůžka/den			
25	**194**	**14,0**	**2,4**	**286,8**	**37,0**	**^**

ošetřovatelská péče (25)

Nový Jičín

Nemocnice s poliklinikou Nový Jičín, p.o.

Počet		Prům. obsazená lůžka na 1 úvazek		Využití lůžek ve dnech	Průměrná ošetřovací doba	Náklady na 1 ošetřovací den
lůžek k 31.12.	hospitalizovaných	lékaře/den	sestry u lůžka/den			
418	**20 311**	**3,8**	**1,2**	**291,4**	**6,0**	**3 645**

interna (116 z toho JIP 11 a 19 klinická onkologie), TRN (27), neurologie (35), pediatrie (44 z toho JIP 5 a novorozenecké 15), gynekologie (39 z toho porodnice 21), chirurgie (58), AR (21 z toho JIP 15), ortopedie (28), urologie (26), ORL (24)

Nemocnice v Bílovci, p.o.

Počet		Prům. obsazená lůžka na 1 úvazek		Využití lůžek ve dnech	Průměrná ošetřovací doba	Náklady na 1 ošetřovací den
lůžek k 31.12.	hospitalizovaných	lékaře/den	sestry u lůžka/den			
162	**3 738**	**9,2**	**3,3**	**326,0**	**14,1**	**1 548**

interna (42), chirurgie (30), intenzivní péče (10), domácí zdrav. péče / ústavní ošetřovatelská péče (80)

Zdravotnická zařízení - Moravskoslezský kraj

Městská nemocnice Odry

Počet		Prům. obsazená lůžka na 1 úvazek		Využití lůžek ve dnech	Průměrná ošetřovací doba	Náklady na 1 ošetřovací den
lůžek k 31.12.	hospitalizovaných	lékaře/den	sestry u lůžka/den			
38	**1 587**	**9,3**	**1,5**	**304,9**	**7,3**	**3 598**

interna (38 z toho JIP 4)

OLÚ - Léčebna pro dlouhodobě nemocné Nový Jičín

Počet		Prům. obsazená lůžka na 1 úvazek		Využití lůžek ve dnech	Průměrná ošetřovací doba	Náklady na 1 ošetřovací den
lůžek k 31.12.	hospitalizovaných	lékaře/den	sestry u lůžka/den			
40	**343**	**16,6**	**2,8**	**304,4**	**35,5**	**.**

ošetřovatelská péče (40)

OLÚ - Léčebna pro dlouhodobě nemocné Odry

Počet		Prům. obsazená lůžka na 1 úvazek		Využití lůžek ve dnech	Průměrná ošetřovací doba	Náklady na 1 ošetřovací den
lůžek k 31.12.	hospitalizovaných	lékaře/den	sestry u lůžka/den			
75	**530**	**17,1**	**3,1**	**321,8**	**45,5**	**1 129**

ošetřovatelská péče (75)

OLÚ - Thérapon 98 a.s., Léčebna pro dlouhodobě nemocné, Kopřivnice

Počet		Prům. obsazená lůžka na 1 úvazek		Využití lůžek ve dnech	Průměrná ošetřovací doba	Náklady na 1 ošetřovací den
lůžek k 31.12.	hospitalizovaných	lékaře/den	sestry u lůžka/den			
^	**^**	**^**	**^**	**^**	**^**	**^**

Opava

Slezská nemocnice v Opavě, p.o.

Počet		Prům. obsazená lůžka na 1 úvazek		Využití lůžek ve dnech	Průměrná ošetřovací doba	Náklady na 1 ošetřovací den
lůžek k 31.12.	hospitalizovaných	lékaře/den	sestry u lůžka/den			
602	**21 396**	**4,7**	**1,3**	**231,3**	**6,5**	**4 018**

interna (140 z toho JIP 13), infekční (50 z toho JIP 6), TRN (40), neurologie (44), pediatrie (65 z toho JIP 5 a novorozenecké 27), gynekologie (45 z toho porodnice 26), chirurgie (91 z toho dětská chirurgie 21), AR (9), ortopedie (24), urologie (25), ORL (20), oftalmologie (19), dermatovenerologie (18), intenzivní péče (12)

OLÚ - Psychiatrická léčebna Opava

Počet		Prům. obsazená lůžka na 1 úvazek		Využití lůžek ve dnech	Průměrná ošetřovací doba	Náklady na 1 ošetřovací den
lůžek k 31.12.	hospitalizovaných	lékaře/den	sestry u lůžka/den			
1 015	**6 270**	**14,3**	**2,9**	**323,3**	**52,3**	**1 189**

psychiatrie (1 015)

Zdravotnická zařízení - Moravskoslezský kraj

OLÚ - Rehabilitační ústav Hrabyně

Počet		Prům. obsazená lůžka na 1 úvazek		Využití lůžek ve dnech	Průměrná ošetřovací doba	Náklady na 1 ošetřovací den
lůžek k 31.12.	hospitalizovaných	lékaře/den	sestry u lůžka/den			
373	**3 148**	**20,5**	**3,5**	**378,7**	**44,9**	**1 349**

rehabilitační a fyzikální medicína (373)

OLÚ - Léčebna pro dlouhodobě nemocné Opava

Počet		Prům. obsazená lůžka na 1 úvazek		Využití lůžek ve dnech	Průměrná ošetřovací doba	Náklady na 1 ošetřovací den
lůžek k 31.12.	hospitalizovaných	lékaře/den	sestry u lůžka/den			
48	**539**	**13,7**	**2,3**	**293,5**	**26,2**	**1 108**

ošetřovatelská péče (48)

Ostrava - město

Fakultní nemocnice Ostrava

Počet		Prům. obsazená lůžka na 1 úvazek		Využití lůžek ve dnech	Průměrná ošetřovací doba	Náklady na 1 ošetřovací den
lůžek k 31.12.	hospitalizovaných	lékaře/den	sestry u lůžka/den			
1 373	**43 280**	**3,5**	**1,0**	**231,6**	**7,3**	**7 215**

interna (132 z toho JIP 12 a koronární jednotka 6), infekční (71 z toho JIP 8), TRN (49), neurologie (64 z toho JIP 13), psychiatrie (13), nemoci z povolání (9), pediatrie (37 toho JIP 3), gynekologie (77 z toho JIP 10 a porodnice 35), novorozenecké (70 z toho JIP 44), chirurgie (96 z toho JIP 6), neurochirurgie (67 z toho JIP 12 a traumatologie 15), plast. chirurgie (30), kardiochirurgie (37 z toho JIP 16), traumatologie (66 z toho JIP 6), AR (29 z toho JIP 29), ortopedie (30), urologie (30), ORL (30), oftalmologie (46), dermatovenerologie (22), radiační onkologie (238 z toho JIP 8), rehabilitační a fyzikální medicína (25), nukleární medicína (18), léčba popálenin (30 z toho JIP 6), dětská neurologie (30) maxilofaciální chirurgie (27)

Městská nemocnice Ostrava

Počet		Prům. obsazená lůžka na 1 úvazek		Využití lůžek ve dnech	Průměrná ošetřovací doba	Náklady na 1 ošetřovací den
lůžek k 31.12.	hospitalizovaných	lékaře/den	sestry u lůžka/den			
823	**27 155**	**4,8**	**1,2**	**263,5**	**8,0**	**3 809**

interna (282 z toho JIP 15), neurologie (46 z toho JIP 6), psychiatrie (4), pediatrie (100 z toho JIP 12 a novorozenecké 30), gynekologie (67 z toho JIP 7 a porodnice 32), chirurgie (102 z toho JIP 11), neurochirurgie (32 z toho JIP 5), AR (12), ortopedie (60 z toho JIP 6), urologie (27), ORL (27), oftalmologie (10), dermatovenerologie (30), rehabilitační a fyzikální medicína (24)

Vítkovická nemocnice a.s., Ostrava

Počet		Prům. obsazená lůžka na 1 úvazek		Využití lůžek ve dnech	Průměrná ošetřovací doba	Náklady na 1 ošetřovací den
lůžek k 31.12.	hospitalizovaných	lékaře/den	sestry u lůžka/den			
^	**^**	**^**	**^**	**^**	**^**	**^**

Zdravotnická zařízení - Moravskoslezský kraj

OLÚ - Léčebna pro dlouhodobě nemocné Klokočov

Počet		Prům. obsazená lůžka na 1 úvazek		Využití lůžek ve dnech	Průměrná ošetřovací doba	Náklady na 1 ošetřovací den
lůžek k 31.12.	hospitalizovaných	lékaře/den	sestry u lůžka/den			
150	**932**	**14,7**	**3,3**	**307,2**	**49,5**	**1 222**

ošetřovatelská péče (150)

OLÚ - Léčebna pro dlouhodobě nemocné Ostrava-Radvanice

Počet		Prům. obsazená lůžka na 1 úvazek		Využití lůžek ve dnech	Průměrná ošetřovací doba	Náklady na 1 ošetřovací den
lůžek k 31.12.	hospitalizovaných	lékaře/den	sestry u lůžka/den			
124	**756**	**29,2**	**3,9**	**366,0**	**60,1**	**1 557**

ošetřovatelská péče (124)

OLÚ - Hospic sv. Lukáše Ostrava

Počet		Prům. obsazená lůžka na 1 úvazek		Využití lůžek ve dnech	Průměrná ošetřovací doba	Náklady na 1 ošetřovací den
lůžek k 31.12.	hospitalizovaných	lékaře/den	sestry u lůžka/den			
30	**204**	**2,6**	**1,8**	**258,4**	**38,1**	**.**

paliativní péče (30)

OLÚ - Klinika plastické chirurgie Ostrava

Počet		Prům. obsazená lůžka na 1 úvazek		Využití lůžek ve dnech	Průměrná ošetřovací doba	Náklady na 1 ošetřovací den
lůžek k 31.12.	hospitalizovaných	lékaře/den	sestry u lůžka/den			
4	**548**	**3,7**	**1,5**	**274,0**	**2,0**	**^**

plastická chirurgie (4)

OLÚ - Silesia Medical s.r.o. Ostrava

Počet		Prům. obsazená lůžka na 1 úvazek		Využití lůžek ve dnech	Průměrná ošetřovací doba	Náklady na 1 ošetřovací den
lůžek k 31.12.	hospitalizovaných	lékaře/den	sestry u lůžka/den			
^	**^**	**^**	**^**	**^**	**^**	**^**

Zdravotnictví - Moravskoslezský kraj

1	**Demografie**	
2	Počet obyvatel k 1.7.	1 250 168
3	z toho: ženy	637 873
4	Počet obyvatel k 31.12.	1 250 255
	z toho:	
5	ženy celkem	637 594
6	z toho: ženy 15-49 let	305 730
7	děti (0-14 let)	178 735
8	dorost (15-19 let)	82 013
9	Index stáří	101,2
10	Mrtvě narození	43
11	Živě narození	13 402
12	na 1000 obyvatel	10,7
13	Zemřelí do 28 dnů	36
14	na 1 000 živě narozených	2,7
15	Zemřelí do 1 roku	53
16	na 1 000 živě narozených	4,0
17	Zemřelí celkem	12 974
18	na 1 000 obyvatel	10,4
	z toho:	
19	novotvary	3 306
20	nemoci oběhové	6 500
21	poranění a otravy	726
22	z toho: sebevraždy	160
23	Standardizovaná úmrtnost celkem	820,6
	z toho:	
24	muži	1 096,1
25	ženy	614,7
26	Potraty celkem	4 964
27	na 1 000 žen fertil. věku (15-49 let)	16,2
	z toho:	
28	umělá přerušení těhotenství (UPT)	3 127
29	na 1 000 žen fertilního věku	10,2
30	Procento žen užívající antikoncepci	51,0
31	Sňatky	6 198
32	na 1 000 obyvatel	5,0
33	Rozvody	3 964
34	na 1 000 obyvatel	3,2
35	**Počty zdravotnických zařízení**	
36	Nemocnice celkem	18
	z toho:	
37	nemocnice následné péče	-
38	nem. soukromé (zřiz. fyz. nebo práv. os.)	8
39	z toho: následné péče	-
40	Léčebny pro dlouhodobě nemocné	11

35	**Počty zdravotnických zařízení - pokračování**	
41	Léčebny tuberkulózy a respiračních nemocí	2
42	Psychiatrické léčebny	1
43	Lázeňské léčebny	3
44	Ostatní lůžková zařízení	6
45	Samostatná ambulantní zařízení	2 715
46	Kojenecké ústavy a dětské domovy	4
47	Dětská centra a stacionáře	8
48	Stacionáře pro dospělé	18
49	Zvláštní zdravotnická zařízení - ostatní	23
50	Lékárny (vč. OOVL)	288
51	Výdejny zdravotnických prostředků	29
52	Orgány ochrany veřejného zdraví	2
	z toho:	
53	zdravotní ústav	1
54	krajská hygienická stanice	1
55	Ostatní zdravotnická zařízení	-
56	**Lékárenská péče celkem**	
57	Počet obyvatel na 1 lékárnu (vč. OOVL)	4 341
58	Farmaceuti (přepočtený počet)	657,01
59	Farmaceutičtí asistenti (přepočtený počet)	497,22
60	Počet expedovaných receptů a poukazů	8 495 862
61	Tržby za léčiva a zdrav.prostředky na 1 ob.	5 966
62	**Lůžka**	
63	Lůžka celkem	11 817
	v tom:	
64	nemocnice celkem	7 026
65	na 10 tis. obyv. k 31.12.	56,2
66	nem. soukromé (zřiz. fyz. nebo práv. os.)	1 478
67	léčebny pro dlouhodobě nemocné	1 044
68	léčebny tuberkulózy a respirač. nemocí	210
69	psychiatrické léčebny	1 015
70	lázeňské léčebny	1 815
71	ostatní lůžková zařízení	707
72	**Lékaři, vč. zubních lékařů (PP)**	
73	Lůžková péče celkem	1 260,84
	v tom:	
74	nemocnice	1 082,60
75	léčebny pro dlouhodobě nemocné	45,10
76	léčebny tuberkulózy a respirač. nemocí	11,49
77	psychiatrické léčebny	62,08
78	lázeňské léčebny	21,30
79	ostatní lůžková zařízení	38,27

Zdravotnictví - Moravskoslezský kraj

72	**Lékaři, vč. zubních lékařů (PP) - pokračování**	
80	Ambulantní péče (vč. SVLS) celkem	3 309,28
	v tom:	
81	ambulantní části nemocnic	789,22
82	ambulantní části ost. lůžkových zařízení	9,52
83	samostatná ambulantní zařízení celkem	2 510,54
	z toho:	
84	praktičtí lékaři pro dospělé	548,37
85	praktičtí lékaři pro děti a dorost	241,80
86	praktičtí zubní lékaři	668,55
87	praktičtí ženští lékaři	137,67
88	lékaři specialisté (vyjma SVLS)	656,29
89	Společ. vyšetřovací a léčebné složky (SVLS)	338,24
90	Ostatní zdravotnická zařízení	131,25
91	**Evidenční počet zaměstnanců a zaměstnavatelé (PP)**	
92	Pracovníci celkem	27 881,29
	v tom:	
93	lékaři	3 809,46
94	zubní lékaři	728,38
95	farmaceuti	673,92
96	ostatní odborní pracovníci ve zdravotnictví	17 435,26
	v tom:	
97	ZPBD	11 888,67
	z toho:	
98	všeobené sestry a porodní asistentky	9 416,80
99	ZPSZ	1 220,07
100	ZPOD	3 932,13
101	jiní odborní pracovníci (JOP) a dentisté	394,39
102	pedagogičtí pracovníci	31,17
103	technicko-hospodářští pracovníci (THP)	1 863,66
104	dělníci a provozní pracovníci	3 339,44
105	**Smluvní pracovníci (PP) ve zdravotnictví**	
106	Pracovníci celkem	409,81
	v tom:	
107	lékaři	159,21
108	zubní lékaři	4,32
109	farmaceuti	12,94
110	ostatní odborní pracovníci ve zdravotnictví	171,41
	v tom:	
111	ZPBD	128,65
	z toho:	
112	všeobené sestry a porodní asistentky	105,26
113	ZPSZ	6,63
114	ZPOD	30,57
115	jiní odborní pracovníci (JOP) a dentisté	5,56
116	pedagogičtí pracovníci	-
117	technicko-hospodářští pracovníci (THP)	27,72
118	dělníci a provozní pracovníci	34,21

119	**Prům. měs. plat v Kč (dle platných předpisů o platu)**	
120	Celkem	23 401
	z toho:	
121	lékaři a zubní lékaři	48 599
122	všeobecné sestry a porodní asistentky	22 978
123	ost.zdrav.prac. nelékaři s odb.způsobilostí	23 547
124	**Prům. měs. mzda v Kč (dle platných předpisů o mzdě)**	
125	Celkem	20 698
	z toho:	
126	lékaři a zubní lékaři	50 629
127	všeobecné sestry a porodní asistentky	19 359
128	ost.zdrav.prac. nelékaři s odb.způsobilostí	22 056
129	**Počet ambulantních ošetření (bez SVLS, ZZS a AR)**	
130	Ošetření (vyšetření) v ambulantní péči	16 228 958
131	na 1 obyvatele	13,0
132	**Zdravotní stav**	
133	Hospitalizovaní v nem. na 100 000 obyv.	21 870
134	Pracovní neschopnost	
135	poč. hlášených případů na 100 nem. poj.	52,1
136	průměrné % pracovní neschopnosti	6,045
137	Nově hlášená vybraná onemocnění	
138	jiné infekce způsob. salmonelami (A02)	1 337
139	TBC celkem (A15-19)	114
140	z toho: dýchacího ústrojí (A15-16)	105
141	syfilis (A50-53)	90
142	gonokoková infekce (A54)	59
143	virová encefalitida přen. klíšťaty (A84)	53
144	infekční mononukleóza (B27)	409
145	bakteriální meningitida (G00)	23
146	Nově hlášené případy zhoub. novotvarů a novotvarů in situ (C00-97, D00-09) (r.2006)	8 278
	z toho:	
147	ZN plic - muži (C33-34)	473
148	ZN prsu - ženy (C50)	710
149	ZN kolorekta - muži (C18-21)	560
150	ZN kolorekta - ženy (C18-21)	417
151	Počet živě naroz. dětí s vroz. vadou (r.2007)	610
152	Počet dispenzar. onemocnění dětí a dorostu	88 813
153	Počet dispenzarizovaných u PL pro dospělé pro:	
154	hypertenzní nemoci (I10-15)	198 683
155	ischemické nemoci srdeční (I20-25)	101 049
156	cévní nemoci mozku (I60-69)	31 813
157	Počet léčených diabetiků k 31.12.	94 660

Zdravotnictví okresu Bruntál

1	**Demografie**	
2	Počet obyvatel k 1.7.	97 974
3	z toho: ženy	49 747
4	Počet obyvatel k 31.12.	97 868
	z toho:	
5	ženy celkem	49 673
6	z toho: ženy 15-49 let	23 621
7	děti (0-14 let)	14 499
8	dorost (15-19 let)	6 795
9	Index stáří	87,7
10	Mrtvě narození	7
11	Živě narození	1 014
12	na 1000 obyvatel	10,3
13	Zemřelí do 28 dnů	3
14	na 1 000 živě narozených	3,0
15	Zemřelí do 1 roku	5
16	na 1 000 živě narozených	4,9
17	Zemřelí celkem	1 016
18	na 1 000 obyvatel	10,4
	z toho:	
19	novotvary	264
20	nemoci oběhové	452
21	poranění a otravy	70
22	z toho: sebevraždy	15
23	Standardizovaná úmrtnost celkem	874,0
	z toho:	
24	muži	1 211,8
25	ženy	634,1
26	Potraty celkem	428
27	na 1 000 žen fertil. věku (15-49 let)	18,0
	z toho:	
28	umělá přerušení těhotenství (UPT)	270
29	na 1 000 žen fertilního věku	11,4
30	Procento žen užívající antikoncepci	.
31	Sňatky	473
32	na 1 000 obyvatel	4,8
33	Rozvody	360
34	na 1 000 obyvatel	3,7
35	**Počty zdravotnických zařízení**	
36	Nemocnice celkem	2
	z toho:	
37	nemocnice následné péče	-
38	nem. soukromé (zřiz. fyz. nebo práv. os.)	1
39	z toho: následné péče	-
40	Léčebny pro dlouhodobě nemocné	1

35	**Počty zdravotnických zařízení - pokračování**	
41	Léčebny tuberkulózy a respiračních nemocí	1
42	Psychiatrické léčebny	-
43	Lázeňské léčebny	1
44	Ostatní lůžková zařízení	-
45	Samostatná ambulantní zařízení	211
46	Kojenecké ústavy a dětské domovy	1
47	Dětská centra a stacionáře	-
48	Stacionáře pro dospělé	-
49	Zvláštní zdravotnická zařízení - ostatní	5
50	Lékárny (vč. OOVL)	22
51	Výdejny zdravotnických prostředků	-
52	Orgány ochrany veřejného zdraví	-
	z toho:	
53	zdravotní ústav	-
54	krajská hygienická stanice	-
55	Ostatní zdravotnická zařízení	-
56	**Lékárenská péče celkem**	
57	Počet obyvatel na 1 lékárnu (vč. OOVL)	4 449
58	Farmaceuti (přepočtený počet)	35,88
59	Farmaceutičtí asistenti (přepočtený počet)	35,85
60	Počet expedovaných receptů a poukazů	598 979
61	Tržby za léčiva a zdrav.prostředky na 1 ob.	4 099
62	**Lůžka**	
63	Lůžka celkem	1 303
	v tom:	
64	nemocnice celkem	527
65	na 10 tis. obyv. k 31.12.	53,8
66	nem. soukromé (zřiz. fyz. nebo práv. os.)	186
67	léčebny pro dlouhodobě nemocné	230
68	léčebny tuberkulózy a respirač. nemocí	80
69	psychiatrické léčebny	-
70	lázeňské léčebny	466
71	ostatní lůžková zařízení	-
72	**Lékaři, vč. zubních lékařů (PP)**	
73	Lůžková péče celkem	88,79
	v tom:	
74	nemocnice	73,46
75	léčebny pro dlouhodobě nemocné	7,43
76	léčebny tuberkulózy a respirač. nemocí	4,90
77	psychiatrické léčebny	-
78	lázeňské léčebny	3,00
79	ostatní lůžková zařízení	-

Zdravotnictví okresu Bruntál

72	**Lékaři, vč. zubních lékařů (PP) - pokračování**	
80	Ambulantní péče (vč. SVLS) celkem	222,22
	v tom:	
81	ambulantní části nemocnic	49,47
82	ambulantní části ost. lůžkových zařízení	-
83	samostatná ambulantní zařízení celkem	172,75
	z toho:	
84	praktičtí lékaři pro dospělé	38,60
85	praktičtí lékaři pro děti a dorost	19,60
86	praktičtí zubní lékaři	46,55
87	praktičtí ženští lékaři	12,05
88	lékaři specialisté (vyjma SVLS)	48,85
89	Společ. vyšetřovací a léčebné složky (SVLS)	23,77
90	Ostatní zdravotnická zařízení	0,20
91	**Evidenční počet zaměstnanců a zaměstnavatelé (PP)**	
92	Pracovníci celkem	1 844,24
	v tom:	
93	lékaři	252,70
94	zubní lékaři	50,15
95	farmaceuti	35,88
96	ostatní odborní pracovníci ve zdravotnictví	1 196,94
	v tom:	
97	ZPBD	850,85
	z toho:	
98	všeobené sestry a porodní asistentky	692,30
99	ZPSZ	84,44
100	ZPOD	261,15
101	jiní odborní pracovníci (JOP) a dentisté	0,50
102	pedagogičtí pracovníci	-
103	technicko-hospodářští pracovníci (THP)	129,33
104	dělníci a provozní pracovníci	179,24
105	**Smluvní pracovníci (PP) ve zdravotnictví**	
106	Pracovníci celkem	24,00
	v tom:	
107	lékaři	8,36
108	zubní lékaři	-
109	farmaceuti	-
110	ostatní odborní pracovníci ve zdravotnictví	13,04
	v tom:	
111	ZPBD	11,79
	z toho:	
112	všeobené sestry a porodní asistentky	10,89
113	ZPSZ	1,00
114	ZPOD	0,25
115	jiní odborní pracovníci (JOP) a dentisté	-
116	pedagogičtí pracovníci	-
117	technicko-hospodářští pracovníci (THP)	0,74
118	dělníci a provozní pracovníci	1,86

119	**Prům. měs. plat v Kč (dle platných předpisů o platu)**	
120	Celkem	22 072
	z toho:	
121	lékaři a zubní lékaři	53 965
122	všeobecné sestry a porodní asistentky	20 632
123	ost.zdrav.prac. nelékaři s odb.způsobilostí	21 801
124	**Prům. měs. mzda v Kč (dle platných předpisů o mzdě)**	
125	Celkem	20 424
	z toho:	
126	lékaři a zubní lékaři	50 094
127	všeobecné sestry a porodní asistentky	17 207
128	ost.zdrav.prac. nelékaři s odb.způsobilostí	19 946
129	**Počet ambulantních ošetření (bez SVLS, ZZS a AR)**	
130	Ošetření (vyšetření) v ambulantní péči	1 227 680
131	na 1 obyvatele	12,5
132	**Zdravotní stav**	
133	Hospitalizovaní v nem. na 100 000 obyv.	24 202
134	Pracovní neschopnost	
135	poč. hlášených případů na 100 nem. poj.	49,8
136	průměrné % pracovní neschopnosti	5,764
137	Nově hlášená vybraná onemocnění	
138	jiné infekce způsob. salmonelami (A02)	57
139	TBC celkem (A15-19)	9
140	z toho: dýchacího ústrojí (A15-16)	8
141	syfilis (A50-53)	5
142	gonokoková infekce (A54)	2
143	virová encefalitida přen. klíšťaty (A84)	10
144	infekční mononukleóza (B27)	39
145	bakteriální meningitida (G00)	2
146	Nově hlášené případy zhoub. novotvarů a novotvarů in situ (C00-97, D00-09) (r.2006)	627
	z toho:	
147	ZN plic - muži (C33-34)	59
148	ZN prsu - ženy (C50)	42
149	ZN kolorekta - muži (C18-21)	42
150	ZN kolorekta - ženy (C18-21)	27
151	Počet živě naroz. dětí s vroz. vadou (r.2007)	81
152	Počet dispenzar. onemocnění dětí a dorostu	7 013
153	Počet dispenzarizovaných u PL pro dospělé pro:	
154	hypertenzní nemoci (I10-15)	15 565
155	ischemické nemoci srdeční (I20-25)	7 541
156	cévní nemoci mozku (I60-69)	1 815
157	Počet léčených diabetiků k 31.12.	8 083

Zdravotnictví okresu Frýdek - Místek

1	**Demografie**	
2	Počet obyvatel k 1.7.	210 691
3	z toho: ženy	107 299
4	Počet obyvatel k 31.12.	211 070
	z toho:	
5	ženy celkem	107 421
6	z toho: ženy 15-49 let	51 593
7	děti (0-14 let)	30 597
8	dorost (15-19 let)	14 197
9	Index stáří	100,1
10	Mrtvě narození	6
11	Živě narození	2 207
12	na 1000 obyvatel	10,5
13	Zemřelí do 28 dnů	6
14	na 1 000 živě narozených	2,7
15	Zemřelí do 1 roku	9
16	na 1 000 živě narozených	4,1
17	Zemřelí celkem	2 175
18	na 1 000 obyvatel	10,3
	z toho:	
19	novotvary	546
20	nemoci oběhové	1 082
21	poranění a otravy	127
22	z toho: sebevraždy	18
23	Standardizovaná úmrtnost celkem	807,1
	z toho:	
24	muži	1 084,3
25	ženy	600,7
26	Potraty celkem	844
27	na 1 000 žen fertil. věku (15-49 let)	16,4
	z toho:	
28	umělá přerušení těhotenství (UPT)	417
29	na 1 000 žen fertilního věku	8,1
30	Procento žen užívající antikoncepci	.
31	Sňatky	1 030
32	na 1 000 obyvatel	4,9
33	Rozvody	631
34	na 1 000 obyvatel	3,0
35	**Počty zdravotnických zařízení**	
36	Nemocnice celkem	4
	z toho:	
37	nemocnice následné péče	-
38	nem. soukromé (zřiz. fyz. nebo práv. os.)	2
39	z toho: následné péče	-
40	Léčebny pro dlouhodobě nemocné	2

35	**Počty zdravotnických zařízení - pokračování**	
41	Léčebny tuberkulózy a respiračních nemocí	1
42	Psychiatrické léčebny	-
43	Lázeňské léčebny	-
44	Ostatní lůžková zařízení	2
45	Samostatná ambulantní zařízení	453
46	Kojenecké ústavy a dětské domovy	-
47	Dětská centra a stacionáře	2
48	Stacionáře pro dospělé	6
49	Zvláštní zdravotnická zařízení - ostatní	3
50	Lékárny (vč. OOVL)	48
51	Výdejny zdravotnických prostředků	3
52	Orgány ochrany veřejného zdraví	-
	z toho:	
53	zdravotní ústav	-
54	krajská hygienická stanice	-
55	Ostatní zdravotnická zařízení	-
56	**Lékárenská péče celkem**	
57	Počet obyvatel na 1 lékárnu (vč. OOVL)	4 397
58	Farmaceuti (přepočtený počet)	109,53
59	Farmaceutičtí asistenti (přepočtený počet)	84,36
60	Počet expedovaných receptů a poukazů	1 398 247
61	Tržby za léčiva a zdrav.prostředky na 1 ob.	4 619
62	**Lůžka**	
63	Lůžka celkem	1 586
	v tom:	
64	nemocnice celkem	1 033
65	na 10 tis. obyv. k 31.12.	48,9
66	nem. soukromé (zřiz. fyz. nebo práv. os.)	203
67	léčebny pro dlouhodobě nemocné	131
68	léčebny tuberkulózy a respirač. nemocí	130
69	psychiatrické léčebny	-
70	lázeňské léčebny	-
71	ostatní lůžková zařízení	292
72	**Lékaři, vč. zubních lékařů (PP)**	
73	Lůžková péče celkem	206,49
	v tom:	
74	nemocnice	180,15
75	léčebny pro dlouhodobě nemocné	3,20
76	léčebny tuberkulózy a respirač. nemocí	6,59
77	psychiatrické léčebny	-
78	lázeňské léčebny	-
79	ostatní lůžková zařízení	16,55

Zdravotnictví okresu Frýdek - Místek

72	**Lékaři, vč. zubních lékařů (PP) - pokračování**	
80	Ambulantní péče (vč. SVLS) celkem	521,84
	v tom:	
81	ambulantní části nemocnic	125,92
82	ambulantní části ost. lůžkových zařízení	2,65
83	samostatná ambulantní zařízení celkem	393,27
	z toho:	
84	praktičtí lékaři pro dospělé	95,10
85	praktičtí lékaři pro děti a dorost	38,20
86	praktičtí zubní lékaři	113,41
87	praktičtí ženští lékaři	22,52
88	lékaři specialisté (vyjma SVLS)	96,73
89	Společ. vyšetřovací a léčebné složky (SVLS)	55,87
90	Ostatní zdravotnická zařízení	1,82
91	**Evidenční počet zaměstnanců a zaměstnavatelé (PP)**	
92	Pracovníci celkem	4 299,73
	v tom:	
93	lékaři	601,25
94	zubní lékaři	118,63
95	farmaceuti	112,23
96	ostatní odborní pracovníci ve zdravotnictví	2 547,75
	v tom:	
97	ZPBD	1 843,39
	z toho:	
98	všeobené sestry a porodní asistentky	1 514,26
99	ZPSZ	198,60
100	ZPOD	499,00
101	jiní odborní pracovníci (JOP) a dentisté	6,76
102	pedagogičtí pracovníci	1,17
103	technicko-hospodářští pracovníci (THP)	289,39
104	dělníci a provozní pracovníci	629,31
105	**Smluvní pracovníci (PP) ve zdravotnictví**	
106	Pracovníci celkem	53,38
	v tom:	
107	lékaři	14,82
108	zubní lékaři	1,00
109	farmaceuti	3,05
110	ostatní odborní pracovníci ve zdravotnictví	25,76
	v tom:	
111	ZPBD	21,40
	z toho:	
112	všeobené sestry a porodní asistentky	15,96
113	ZPSZ	-
114	ZPOD	2,77
115	jiní odborní pracovníci (JOP) a dentisté	1,59
116	pedagogičtí pracovníci	-
117	technicko-hospodářští pracovníci (THP)	3,92
118	dělníci a provozní pracovníci	4,83

119	**Prům. měs. plat v Kč (dle platných předpisů o platu)**	
120	Celkem	21 486
	z toho:	
121	lékaři a zubní lékaři	42 401
122	všeobecné sestry a porodní asistentky	21 812
123	ost.zdrav.prac. nelékaři s odb.způsobilostí	22 028
124	**Prům. měs. mzda v Kč (dle platných předpisů o mzdě)**	
125	Celkem	23 484
	z toho:	
126	lékaři a zubní lékaři	63 711
127	všeobecné sestry a porodní asistentky	21 179
128	ost.zdrav.prac. nelékaři s odb.způsobilostí	24 223
129	**Počet ambulantních ošetření (bez SVLS, ZZS a AR)**	
130	Ošetření (vyšetření) v ambulantní péči	2 668 256
131	na 1 obyvatele	12,7
132	**Zdravotní stav**	
133	Hospitalizovaní v nem. na 100 000 obyv.	22 774
134	Pracovní neschopnost	
135	poč. hlášených případů na 100 nem. poj.	52,8
136	průměrné % pracovní neschopnosti	6,367
137	Nově hlášená vybraná onemocnění	
138	jiné infekce způsob. salmonelami (A02)	247
139	TBC celkem (A15-19)	36
140	z toho: dýchacího ústrojí (A15-16)	34
141	syfilis (A50-53)	33
142	gonokoková infekce (A54)	6
143	virová encefalitida přen. klíšťaty (A84)	3
144	infekční mononukleóza (B27)	32
145	bakteriální meningitida (G00)	5
146	Nově hlášené případy zhoub. novotvarů a novotvarů in situ (C00-97, D00-09) (r.2006)	1 416
	z toho:	
147	ZN plic - muži (C33-34)	73
148	ZN prsu - ženy (C50)	109
149	ZN kolorekta - muži (C18-21)	83
150	ZN kolorekta - ženy (C18-21)	80
151	Počet živě naroz. dětí s vroz. vadou (r.2007)	92
152	Počet dispenzar. onemocnění dětí a dorostu	12 140
153	Počet dispenzarizovaných u PL pro dospělé pro:	
154	hypertenzní nemoci (I10-15)	28 368
155	ischemické nemoci srdeční (I20-25)	15 729
156	cévní nemoci mozku (I60-69)	7 457
157	Počet léčených diabetiků k 31.12.	13 585

Zdravotnictví okresu Karviná

1	**Demografie**	
2	Počet obyvatel k 1.7.	275 174
3	z toho: ženy	138 976
4	Počet obyvatel k 31.12.	274 863
	z toho:	
5	ženy celkem	138 825
6	z toho: ženy 15-49 let	66 978
7	děti (0-14 let)	37 900
8	dorost (15-19 let)	18 232
9	Index stáří	105,8
10	Mrtvě narození	15
11	Živě narození	2 805
12	na 1000 obyvatel	10,2
13	Zemřelí do 28 dnů	11
14	na 1 000 živě narozených	3,9
15	Zemřelí do 1 roku	16
16	na 1 000 živě narozených	5,7
17	Zemřelí celkem	2 817
18	na 1 000 obyvatel	10,2
	z toho:	
19	novotvary	745
20	nemoci oběhové	1 460
21	poranění a otravy	160
22	z toho: sebevraždy	46
23	Standardizovaná úmrtnost celkem	826,6
	z toho:	
24	muži	1 119,3
25	ženy	606,0
26	Potraty celkem	1 158
27	na 1 000 žen fertil. věku (15-49 let)	17,2
	z toho:	
28	umělá přerušení těhotenství (UPT)	697
29	na 1 000 žen fertilního věku	10,4
30	Procento žen užívající antikoncepci	.
31	Sňatky	1 365
32	na 1 000 obyvatel	5,0
33	Rozvody	960
34	na 1 000 obyvatel	3,5
35	**Počty zdravotnických zařízení**	
36	Nemocnice celkem	5
	z toho:	
37	nemocnice následné péče	-
38	nem. soukromé (zřiz. fyz. nebo práv. os.)	3
39	z toho: následné péče	-
40	Léčebny pro dlouhodobě nemocné	2

35	**Počty zdravotnických zařízení - pokračování**	
41	Léčebny tuberkulózy a respiračních nemocí	-
42	Psychiatrické léčebny	-
43	Lázeňské léčebny	1
44	Ostatní lůžková zařízení	-
45	Samostatná ambulantní zařízení	509
46	Kojenecké ústavy a dětské domovy	1
47	Dětská centra a stacionáře	3
48	Stacionáře pro dospělé	3
49	Zvláštní zdravotnická zařízení - ostatní	6
50	Lékárny (vč. OOVL)	64
51	Výdejny zdravotnických prostředků	4
52	Orgány ochrany veřejného zdraví	-
	z toho:	
53	zdravotní ústav	-
54	krajská hygienická stanice	-
55	Ostatní zdravotnická zařízení	-
56	**Lékárenská péče celkem**	
57	Počet obyvatel na 1 lékárnu (vč. OOVL)	4 295
58	Farmaceuti (přepočtený počet)	136,54
59	Farmaceutičtí asistenti (přepočtený počet)	101,20
60	Počet expedovaných receptů a poukazů	1 765 329
61	Tržby za léčiva a zdrav.prostředky na 1 ob.	4 690
62	**Lůžka**	
63	Lůžka celkem	2 663
	v tom:	
64	nemocnice celkem	1 592
65	na 10 tis. obyv. k 31.12.	57,9
66	nem. soukromé (zřiz. fyz. nebo práv. os.)	469
67	léčebny pro dlouhodobě nemocné	205
68	léčebny tuberkulózy a respirač. nemocí	-
69	psychiatrické léčebny	-
70	lázeňské léčebny	866
71	ostatní lůžková zařízení	-
72	**Lékaři, vč. zubních lékařů (PP)**	
73	Lůžková péče celkem	210,82
	v tom:	
74	nemocnice	190,11
75	léčebny pro dlouhodobě nemocné	9,71
76	léčebny tuberkulózy a respirač. nemocí	-
77	psychiatrické léčebny	-
78	lázeňské léčebny	11,00
79	ostatní lůžková zařízení	-

Zdravotnictví okresu Karviná

72	**Lékaři, vč. zubních lékařů (PP) - pokračování**	
80	Ambulantní péče (vč. SVLS) celkem	616,42
	v tom:	
81	ambulantní části nemocnic	149,96
82	ambulantní části ost. lůžkových zařízení	-
83	samostatná ambulantní zařízení celkem	466,46
	z toho:	
84	praktičtí lékaři pro dospělé	105,40
85	praktičtí lékaři pro děti a dorost	55,82
86	praktičtí zubní lékaři	128,89
87	praktičtí ženští lékaři	34,20
88	lékaři specialisté (vyjma SVLS)	124,26
89	Společ. vyšetřovací a léčebné složky (SVLS)	58,06
90	Ostatní zdravotnická zařízení	6,06
91	**Evidenční počet zaměstnanců a zaměstnavatelé (PP)**	
92	Pracovníci celkem	5 315,64
	v tom:	
93	lékaři	675,72
94	zubní lékaři	131,79
95	farmaceuti	142,91
96	ostatní odborní pracovníci ve zdravotnictví	3 065,12
	v tom:	
97	ZPBD	2 137,75
	z toho:	
98	všeobené sestry a porodní asistentky	1 720,78
99	ZPSZ	221,49
100	ZPOD	672,58
101	jiní odborní pracovníci (JOP) a dentisté	33,30
102	pedagogičtí pracovníci	14,50
103	technicko-hospodářští pracovníci (THP)	332,21
104	dělníci a provozní pracovníci	953,39
105	**Smluvní pracovníci (PP) ve zdravotnictví**	
106	Pracovníci celkem	65,86
	v tom:	
107	lékaři	23,99
108	zubní lékaři	0,85
109	farmaceuti	2,13
110	ostatní odborní pracovníci ve zdravotnictví	29,84
	v tom:	
111	ZPBD	27,53
	z toho:	
112	všeobené sestry a porodní asistentky	24,60
113	ZPSZ	0,61
114	ZPOD	1,70
115	jiní odborní pracovníci (JOP) a dentisté	-
116	pedagogičtí pracovníci	-
117	technicko-hospodářští pracovníci (THP)	3,04
118	dělníci a provozní pracovníci	6,01

119	**Prům. měs. plat v Kč (dle platných předpisů o platu)**	
120	Celkem	21 647
	z toho:	
121	lékaři a zubní lékaři	44 566
122	všeobecné sestry a porodní asistentky	21 634
123	ost.zdrav.prac. nelékaři s odb.způsobilostí	23 905
124	**Prům. měs. mzda v Kč (dle platných předpisů o mzdě)**	
125	Celkem	19 372
	z toho:	
126	lékaři a zubní lékaři	48 397
127	všeobecné sestry a porodní asistentky	18 100
128	ost.zdrav.prac. nelékaři s odb.způsobilostí	21 753
129	**Počet ambulantních ošetření (bez SVLS, ZZS a AR)**	
130	Ošetření (vyšetření) v ambulantní péči	3 267 574
131	na 1 obyvatele	11,9
132	**Zdravotní stav**	
133	Hospitalizovaní v nem. na 100 000 obyv.	24 226
134	Pracovní neschopnost	
135	poč. hlášených případů na 100 nem. poj.	59,8
136	průměrné % pracovní neschopnosti	6,568
137	Nově hlášená vybraná onemocnění	
138	jiné infekce způsob. salmonelami (A02)	225
139	TBC celkem (A15-19)	33
140	z toho: dýchacího ústrojí (A15-16)	28
141	syfilis (A50-53)	19
142	gonokoková infekce (A54)	10
143	virová encefalitida přen. klíšťaty (A84)	4
144	infekční mononukleóza (B27)	50
145	bakteriální meningitida (G00)	4
146	Nově hlášené případy zhoub. novotvarů a novotvarů in situ (C00-97, D00-09) (r.2006)	1 566
	z toho:	
147	ZN plic - muži (C33-34)	106
148	ZN prsu - ženy (C50)	159
149	ZN kolorekta - muži (C18-21)	123
150	ZN kolorekta - ženy (C18-21)	90
151	Počet živě naroz. dětí s vroz. vadou (r.2007)	101
152	Počet dispenzar. onemocnění dětí a dorostu	19 850
153	Počet dispenzarizovaných u PL pro dospělé	
	pro:	
154	hypertenzní nemoci (I10-15)	40 371
155	ischemické nemoci srdeční (I20-25)	21 765
156	cévní nemoci mozku (I60-69)	5 021
157	Počet léčených diabetiků k 31.12.	23 733

Zdravotnictví okresu Nový Jičín

1	**Demografie**	
2	Počet obyvatel k 1.7.	152 464
3	z toho: ženy	77 667
4	Počet obyvatel k 31.12.	152 506
	z toho:	
5	ženy celkem	77 674
6	z toho: ženy 15-49 let	37 573
7	děti (0-14 let)	22 833
8	dorost (15-19 let)	10 426
9	Index stáří	91,5
10	Mrtvě narození	4
11	Živě narození	1 647
12	na 1000 obyvatel	10,8
13	Zemřelí do 28 dnů	3
14	na 1 000 živě narozených	1,8
15	Zemřelí do 1 roku	3
16	na 1 000 živě narozených	1,8
17	Zemřelí celkem	1 499
18	na 1 000 obyvatel	9,8
	z toho:	
19	novotvary	350
20	nemoci oběhové	786
21	poranění a otravy	83
22	z toho: sebevraždy	21
23	Standardizovaná úmrtnost celkem	800,7
	z toho:	
24	muži	1 052,3
25	ženy	610,8
26	Potraty celkem	510
27	na 1 000 žen fertil. věku (15-49 let)	13,5
	z toho:	
28	umělá přerušení těhotenství (UPT)	375
29	na 1 000 žen fertilního věku	10,0
30	Procento žen užívající antikoncepci	.
31	Sňatky	713
32	na 1 000 obyvatel	4,7
33	Rozvody	423
34	na 1 000 obyvatel	2,8
35	**Počty zdravotnických zařízení**	
36	Nemocnice celkem	3
	z toho:	
37	nemocnice následné péče	-
38	nem. soukromé (zřiz. fyz. nebo práv. os.)	1
39	z toho: následné péče	-
40	Léčebny pro dlouhodobě nemocné	2

35	**Počty zdravotnických zařízení - pokračování**	
41	Léčebny tuberkulózy a respiračních nemocí	-
42	Psychiatrické léčebny	-
43	Lázeňské léčebny	-
44	Ostatní lůžková zařízení	-
45	Samostatná ambulantní zařízení	323
46	Kojenecké ústavy a dětské domovy	-
47	Dětská centra a stacionáře	-
48	Stacionáře pro dospělé	5
49	Zvláštní zdravotnická zařízení - ostatní	1
50	Lékárny (vč. OOVL)	30
51	Výdejny zdravotnických prostředků	4
52	Orgány ochrany veřejného zdraví	-
	z toho:	
53	zdravotní ústav	-
54	krajská hygienická stanice	-
55	Ostatní zdravotnická zařízení	-
56	**Lékárenská péče celkem**	
57	Počet obyvatel na 1 lékárnu (vč. OOVL)	5 084
58	Farmaceuti (přepočtený počet)	78,61
59	Farmaceutičtí asistenti (přepočtený počet)	44,88
60	Počet expedovaných receptů a poukazů	995 552
61	Tržby za léčiva a zdrav.prostředky na 1 ob.	6 272
62	**Lůžka**	
63	Lůžka celkem	701
	v tom:	
64	nemocnice celkem	585
65	na 10 tis. obyv. k 31.12.	38,4
66	nem. soukromé (zřiz. fyz. nebo práv. os.)	162
67	léčebny pro dlouhodobě nemocné	116
68	léčebny tuberkulózy a respirač. nemocí	-
69	psychiatrické léčebny	-
70	lázeňské léčebny	-
71	ostatní lůžková zařízení	-
72	**Lékaři, vč. zubních lékařů (PP)**	
73	Lůžková péče celkem	112,80
	v tom:	
74	nemocnice	106,10
75	léčebny pro dlouhodobě nemocné	6,70
76	léčebny tuberkulózy a respirač. nemocí	-
77	psychiatrické léčebny	-
78	lázeňské léčebny	-
79	ostatní lůžková zařízení	-

Zdravotnictví okresu Nový Jičín

72	**Lékaři, vč. zubních lékařů (PP) - pokračování**	
80	Ambulantní péče (vč. SVLS) celkem	352,69
	v tom:	
81	ambulantní části nemocnic	51,93
82	ambulantní části ost. lůžkových zařízení	-
83	samostatná ambulantní zařízení celkem	300,76
	z toho:	
84	praktičtí lékaři pro dospělé	61,12
85	praktičtí lékaři pro děti a dorost	32,70
86	praktičtí zubní lékaři	70,40
87	praktičtí ženští lékaři	16,25
88	lékaři specialisté (vyjma SVLS)	74,67
89	Společ. vyšetřovací a léčebné složky (SVLS)	40,93
90	Ostatní zdravotnická zařízení	6,39
91	**Evidenční počet zaměstnanců a zaměstnavatelé (PP)**	
92	Pracovníci celkem	2 360,00
	v tom:	
93	lékaři	393,93
94	zubní lékaři	74,40
95	farmaceuti	78,76
96	ostatní odborní pracovníci ve zdravotnictví	1 499,27
	v tom:	
97	ZPBD	1 084,46
	z toho:	
98	všeobené sestry a porodní asistentky	844,99
99	ZPSZ	92,85
100	ZPOD	278,64
101	jiní odborní pracovníci (JOP) a dentisté	43,32
102	pedagogičtí pracovníci	-
103	technicko-hospodářští pracovníci (THP)	122,84
104	dělníci a provozní pracovníci	190,80
105	**Smluvní pracovníci (PP) ve zdravotnictví**	
106	Pracovníci celkem	19,48
	v tom:	
107	lékaři	4,49
108	zubní lékaři	0,25
109	farmaceuti	0,85
110	ostatní odborní pracovníci ve zdravotnictví	8,43
	v tom:	
111	ZPBD	5,47
	z toho:	
112	všeobené sestry a porodní asistentky	4,45
113	ZPSZ	1,15
114	ZPOD	1,81
115	jiní odborní pracovníci (JOP) a dentisté	-
116	pedagogičtí pracovníci	-
117	technicko-hospodářští pracovníci (THP)	2,16
118	dělníci a provozní pracovníci	3,30

119	**Prům. měs. plat v Kč (dle platných předpisů o platu)**	
120	Celkem	23 890
	z toho:	
121	lékaři a zubní lékaři	48 501
122	všeobecné sestry a porodní asistentky	21 148
123	ost.zdrav.prac. nelékaři s odb.způsobilostí	24 369
124	**Prům. měs. mzda v Kč (dle platných předpisů o mzdě)**	
125	Celkem	17 513
	z toho:	
126	lékaři a zubní lékaři	28 275
127	všeobecné sestry a porodní asistentky	17 916
128	ost.zdrav.prac. nelékaři s odb.způsobilostí	19 949
129	**Počet ambulantních ošetření (bez SVLS, ZZS a AR)**	
130	Ošetření (vyšetření) v ambulantní péči	1 913 352
131	na 1 obyvatele	12,5
132	**Zdravotní stav**	
133	Hospitalizovaní v nem. na 100 000 obyv.	21 589
134	Pracovní neschopnost	
135	poč. hlášených případů na 100 nem. poj.	55,3
136	průměrné % pracovní neschopnosti	6,775
137	Nově hlášená vybraná onemocnění	
138	jiné infekce způsob. salmonelami (A02)	317
139	TBC celkem (A15-19)	11
140	z toho: dýchacího ústrojí (A15-16)	10
141	syfilis (A50-53)	4
142	gonokoková infekce (A54)	5
143	virová encefalitida přen. klíšťaty (A84)	4
144	infekční mononukleóza (B27)	34
145	bakteriální meningitida (G00)	3
146	Nově hlášené případy zhoub. novotvarů a novotvarů in situ (C00-97, D00-09) (r.2006)	1 111
	z toho:	
147	ZN plic - muži (C33-34)	53
148	ZN prsu - ženy (C50)	95
149	ZN kolorekta - muži (C18-21)	85
150	ZN kolorekta - ženy (C18-21)	43
151	Počet živě naroz. dětí s vroz. vadou (r.2007)	80
152	Počet dispenzar. onemocnění dětí a dorostu	17 028
153	Počet dispenzarizovaných u PL pro dospělé	
	pro:	
154	hypertenzní nemoci (I10-15)	22 426
155	ischemické nemoci srdeční (I20-25)	13 611
156	cévní nemoci mozku (I60-69)	4 431
157	Počet léčených diabetiků k 31.12.	8 960

Zdravotnictví okresu Opava

1	**Demografie**	
2	Počet obyvatel k 1.7.	176 980
3	z toho: ženy	90 426
4	Počet obyvatel k 31.12.	177 213
	z toho:	
5	ženy celkem	90 446
6	z toho: ženy 15-49 let	43 297
7	děti (0-14 let)	25 805
8	dorost (15-19 let)	11 424
9	Index stáří	101,2
10	Mrtvě narození	5
11	Živě narození	1 966
12	na 1000 obyvatel	11,1
13	Zemřelí do 28 dnů	6
14	na 1 000 živě narozených	3,1
15	Zemřelí do 1 roku	7
16	na 1 000 živě narozených	3,6
17	Zemřelí celkem	1 875
18	na 1 000 obyvatel	10,6
	z toho:	
19	novotvary	471
20	nemoci oběhové	981
21	poranění a otravy	80
22	z toho: sebevraždy	21
23	Standardizovaná úmrtnost celkem	822,9
	z toho:	
24	muži	1 099,9
25	ženy	623,1
26	Potraty celkem	666
27	na 1 000 žen fertil. věku (15-49 let)	15,3
	z toho:	
28	umělá přerušení těhotenství (UPT)	385
29	na 1 000 žen fertilního věku	8,9
30	Procento žen užívající antikoncepci	.
31	Sňatky	862
32	na 1 000 obyvatel	4,9
33	Rozvody	460
34	na 1 000 obyvatel	2,6
35	**Počty zdravotnických zařízení**	
36	Nemocnice celkem	1
	z toho:	
37	nemocnice následné péče	-
38	nem. soukromé (zřiz. fyz. nebo práv. os.)	-
39	z toho: následné péče	-
40	Léčebny pro dlouhodobě nemocné	3

35	**Počty zdravotnických zařízení - pokračování**	
41	Léčebny tuberkulózy a respiračních nemocí	-
42	Psychiatrické léčebny	1
43	Lázeňské léčebny	-
44	Ostatní lůžková zařízení	1
45	Samostatná ambulantní zařízení	359
46	Kojenecké ústavy a dětské domovy	1
47	Dětská centra a stacionáře	-
48	Stacionáře pro dospělé	1
49	Zvláštní zdravotnická zařízení - ostatní	3
50	Lékárny (vč. OOVL)	34
51	Výdejny zdravotnických prostředků	4
52	Orgány ochrany veřejného zdraví	-
	z toho:	
53	zdravotní ústav	-
54	krajská hygienická stanice	-
55	Ostatní zdravotnická zařízení	-
56	**Lékárenská péče celkem**	
57	Počet obyvatel na 1 lékárnu (vč. OOVL)	5 212
58	Farmaceuti (přepočtený počet)	77,45
59	Farmaceutičtí asistenti (přepočtený počet)	57,33
60	Počet expedovaných receptů a poukazů	1 013 822
61	Tržby za léčiva a zdrav.prostředky na 1 ob.	4 095
62	**Lůžka**	
63	Lůžka celkem	2 261
	v tom:	
64	nemocnice celkem	635
65	na 10 tis. obyv. k 31.12.	35,8
66	nem. soukromé (zřiz. fyz. nebo práv. os.)	-
67	léčebny pro dlouhodobě nemocné	238
68	léčebny tuberkulózy a respirač. nemocí	-
69	psychiatrické léčebny	1 015
70	lázeňské léčebny	-
71	ostatní lůžková zařízení	373
72	**Lékaři, vč. zubních lékařů (PP)**	
73	Lůžková péče celkem	180,53
	v tom:	
74	nemocnice	86,41
75	léčebny pro dlouhodobě nemocné	13,00
76	léčebny tuberkulózy a respirač. nemocí	-
77	psychiatrické léčebny	62,08
78	lázeňské léčebny	-
79	ostatní lůžková zařízení	19,04

Zdravotnictví okresu Opava

72	**Lékaři, vč. zubních lékařů (PP) - pokračování**	
80	Ambulantní péče (vč. SVLS) celkem	386,54
	v tom:	
81	ambulantní části nemocnic	65,72
82	ambulantní části ost. lůžkových zařízení	0,20
83	samostatná ambulantní zařízení celkem	320,62
	z toho:	
84	praktičtí lékaři pro dospělé	75,90
85	praktičtí lékaři pro děti a dorost	32,00
86	praktičtí zubní lékaři	95,40
87	praktičtí ženští lékaři	16,90
88	lékaři specialisté (vyjma SVLS)	78,38
89	Společ. vyšetřovací a léčebné složky (SVLS)	29,26
90	Ostatní zdravotnická zařízení	1,35
91	**Evidenční počet zaměstnanců a zaměstnavatelé (PP)**	
92	Pracovníci celkem	3 577,49
	v tom:	
93	lékaři	436,15
94	zubní lékaři	104,05
95	farmaceuti	79,77
96	ostatní odborní pracovníci ve zdravotnictví	2 216,82
	v tom:	
97	ZPBD	1 476,06
	z toho:	
98	všeobené sestry a porodní asistentky	1 238,61
99	ZPSZ	165,65
100	ZPOD	544,95
101	jiní odborní pracovníci (JOP) a dentisté	30,16
102	pedagogičtí pracovníci	1,00
103	technicko-hospodářští pracovníci (THP)	213,22
104	dělníci a provozní pracovníci	526,48
105	**Smluvní pracovníci (PP) ve zdravotnictví**	
106	Pracovníci celkem	50,28
	v tom:	
107	lékaři	24,76
108	zubní lékaři	1,07
109	farmaceuti	2,28
110	ostatní odborní pracovníci ve zdravotnictví	6,48
	v tom:	
111	ZPBD	2,71
	z toho:	
112	všeobené sestry a porodní asistentky	1,54
113	ZPSZ	0,87
114	ZPOD	2,80
115	jiní odborní pracovníci (JOP) a dentisté	0,10
116	pedagogičtí pracovníci	-
117	technicko-hospodářští pracovníci (THP)	11,48
118	dělníci a provozní pracovníci	4,21

119	**Prům. měs. plat v Kč (dle platných předpisů o platu)**	
120	Celkem	20 977
	z toho:	
121	lékaři a zubní lékaři	42 719
122	všeobecné sestry a porodní asistentky	23 061
123	ost.zdrav.prac. nelékaři s odb.způsobilostí	22 379
124	**Prům. měs. mzda v Kč (dle platných předpisů o mzdě)**	
125	Celkem	19 354
	z toho:	
126	lékaři a zubní lékaři	-
127	všeobecné sestry a porodní asistentky	20 455
128	ost.zdrav.prac. nelékaři s odb.způsobilostí	-
129	**Počet ambulantních ošetření (bez SVLS, ZZS a AR)**	
130	Ošetření (vyšetření) v ambulantní péči	1 926 493
131	na 1 obyvatele	10,9
132	**Zdravotní stav**	
133	Hospitalizovaní v nem. na 100 000 obyv.	19 952
134	Pracovní neschopnost	
135	poč. hlášených případů na 100 nem. poj.	46,5
136	průměrné % pracovní neschopnosti	5,246
137	Nově hlášená vybraná onemocnění	
138	jiné infekce způsob. salmonelami (A02)	219
139	TBC celkem (A15-19)	3
140	z toho: dýchacího ústrojí (A15-16)	3
141	syfilis (A50-53)	6
142	gonokoková infekce (A54)	10
143	virová encefalitida přen. klíšťaty (A84)	19
144	infekční mononukleóza (B27)	89
145	bakteriální meningitida (G00)	5
146	Nově hlášené případy zhoub. novotvarů a novotvarů in situ (C00-97, D00-09) (r.2006)	1 223
	z toho:	
147	ZN plic - muži (C33-34)	57
148	ZN prsu - ženy (C50)	100
149	ZN kolorekta - muži (C18-21)	81
150	ZN kolorekta - ženy (C18-21)	61
151	Počet živě naroz. dětí s vroz. vadou (r.2007)	108
152	Počet dispenzar. onemocnění dětí a dorostu	10 657
153	Počet dispenzarizovaných u PL pro dospělé	
	pro:	
154	hypertenzní nemoci (I10-15)	28 529
155	ischemické nemoci srdeční (I20-25)	14 372
156	cévní nemoci mozku (I60-69)	4 455
157	Počet léčených diabetiků k 31.12.	10 838

Zdravotnictví okresu Ostrava - město

1	**Demografie**	
2	Počet obyvatel k 1.7.	336 885
3	z toho: ženy	173 758
4	Počet obyvatel k 31.12.	336 735
	z toho:	
5	ženy celkem	173 555
6	z toho: ženy 15-49 let	82 668
7	děti (0-14 let)	47 101
8	dorost (15-19 let)	20 939
9	Index stáří	107,2
10	Mrtvě narození	6
11	Živě narození	3 763
12	na 1000 obyvatel	11,2
13	Zemřelí do 28 dnů	7
14	na 1 000 živě narozených	1,9
15	Zemřelí do 1 roku	13
16	na 1 000 živě narozených	3,5
17	Zemřelí celkem	3 592
18	na 1 000 obyvatel	10,7
	z toho:	
19	novotvary	930
20	nemoci oběhové	1 739
21	poranění a otravy	206
22	z toho: sebevraždy	39
23	Standardizovaná úmrtnost celkem	816,6
	z toho:	
24	muži	1 073,0
25	ženy	622,6
26	Potraty celkem	1 358
27	na 1 000 žen fertil. věku (15-49 let)	16,4
	z toho:	
28	umělá přerušení těhotenství (UPT)	983
29	na 1 000 žen fertilního věku	11,9
30	Procento žen užívající antikoncepci	.
31	Sňatky	1 755
32	na 1 000 obyvatel	5,2
33	Rozvody	1 130
34	na 1 000 obyvatel	3,4
35	**Počty zdravotnických zařízení**	
36	Nemocnice celkem	3
	z toho:	
37	nemocnice následné péče	-
38	nem. soukromé (zřiz. fyz. nebo práv. os.)	1
39	z toho: následné péče	-
40	Léčebny pro dlouhodobě nemocné	1

35	**Počty zdravotnických zařízení - pokračování**	
41	Léčebny tuberkulózy a respiračních nemocí	-
42	Psychiatrické léčebny	-
43	Lázeňské léčebny	1
44	Ostatní lůžková zařízení	3
45	Samostatná ambulantní zařízení	860
46	Kojenecké ústavy a dětské domovy	1
47	Dětská centra a stacionáře	3
48	Stacionáře pro dospělé	3
49	Zvláštní zdravotnická zařízení - ostatní	5
50	Lékárny (vč. OOVL)	90
51	Výdejny zdravotnických prostředků	14
52	Orgány ochrany veřejného zdraví	2
	z toho:	
53	zdravotní ústav	1
54	krajská hygienická stanice	1
55	Ostatní zdravotnická zařízení	-
56	**Lékárenská péče celkem**	
57	Počet obyvatel na 1 lékárnu (vč. OOVL)	3 742
58	Farmaceuti (přepočtený počet)	219,00
59	Farmaceutičtí asistenti (přepočtený počet)	173,60
60	Počet expedovaných receptů a poukazů	2 723 933
61	Tržby za léčiva a zdrav.prostředky na 1 ob.	9 237
62	**Lůžka**	
63	Lůžka celkem	3 303
	v tom:	
64	nemocnice celkem	2 654
65	na 10 tis. obyv. k 31.12.	78,8
66	nem. soukromé (zřiz. fyz. nebo práv. os.)	458
67	léčebny pro dlouhodobě nemocné	124
68	léčebny tuberkulózy a respirač. nemocí	-
69	psychiatrické léčebny	-
70	lázeňské léčebny	483
71	ostatní lůžková zařízení	42
72	**Lékaři, vč. zubních lékařů (PP)**	
73	Lůžková péče celkem	461,41
	v tom:	
74	nemocnice	446,37
75	léčebny pro dlouhodobě nemocné	5,06
76	léčebny tuberkulózy a respirač. nemocí	-
77	psychiatrické léčebny	-
78	lázeňské léčebny	7,30
79	ostatní lůžková zařízení	2,68

Zdravotnictví okresu Ostrava - město

72	**Lékaři, vč. zubních lékařů (PP) - pokračování**	
80	Ambulantní péče (vč. SVLS) celkem	1 209,57
	v tom:	
81	ambulantní části nemocnic	346,22
82	ambulantní části ost. lůžkových zařízení	6,67
83	samostatná ambulantní zařízení celkem	856,68
	z toho:	
84	praktičtí lékaři pro dospělé	172,25
85	praktičtí lékaři pro děti a dorost	63,48
86	praktičtí zubní lékaři	213,90
87	praktičtí ženští lékaři	35,75
88	lékaři specialisté (vyjma SVLS)	233,40
89	Společ. vyšetřovací a léčebné složky (SVLS)	130,35
90	Ostatní zdravotnická zařízení	115,43
91	**Evidenční počet zaměstnanců a zaměstnavatelé (PP)**	
92	Pracovníci celkem	10 484,19
	v tom:	
93	lékaři	1 449,71
94	zubní lékaři	249,36
95	farmaceuti	224,37
96	ostatní odborní pracovníci ve zdravotnictví	6 909,36
	v tom:	
97	ZPBD	4 496,16
	z toho:	
98	všeobené sestry a porodní asistentky	3 405,86
99	ZPSZ	457,04
100	ZPOD	1 675,81
101	jiní odborní pracovníci (JOP) a dentisté	280,35
102	pedagogičtí pracovníci	14,50
103	technicko-hospodářští pracovníci (THP)	776,67
104	dělníci a provozní pracovníci	860,22
105	**Smluvní pracovníci (PP) ve zdravotnictví**	
106	Pracovníci celkem	196,81
	v tom:	
107	lékaři	82,79
108	zubní lékaři	1,15
109	farmaceuti	4,63
110	ostatní odborní pracovníci ve zdravotnictví	87,86
	v tom:	
111	ZPBD	59,75
	z toho:	
112	všeobené sestry a porodní asistentky	47,82
113	ZPSZ	3,00
114	ZPOD	21,24
115	jiní odborní pracovníci (JOP) a dentisté	3,87
116	pedagogičtí pracovníci	-
117	technicko-hospodářští pracovníci (THP)	6,38
118	dělníci a provozní pracovníci	14,00

119	**Prům. měs. plat v Kč (dle platných předpisů o platu)**	
120	Celkem	25 637
	z toho:	
121	lékaři a zubní lékaři	52 885
122	všeobecné sestry a porodní asistentky	24 538
123	ost.zdrav.prac. nelékaři s odb.způsobilostí	24 122
124	**Prům. měs. mzda v Kč (dle platných předpisů o mzdě)**	
125	Celkem	21 013
	z toho:	
126	lékaři a zubní lékaři	47 141
127	všeobecné sestry a porodní asistentky	20 196
128	ost.zdrav.prac. nelékaři s odb.způsobilostí	23 366
129	**Počet ambulantních ošetření (bez SVLS, ZZS a AR)**	
130	Ošetření (vyšetření) v ambulantní péči	5 225 603
131	na 1 obyvatele	15,5
132	**Zdravotní stav**	
133	Hospitalizovaní v nem. na 100 000 obyv.	19 836
134	Pracovní neschopnost	
135	poč. hlášených případů na 100 nem. poj.	50,3
136	průměrné % pracovní neschopnosti	5,802
137	Nově hlášená vybraná onemocnění	
138	jiné infekce způsob. salmonelami (A02)	272
139	TBC celkem (A15-19)	22
140	z toho: dýchacího ústrojí (A15-16)	22
141	syfilis (A50-53)	23
142	gonokoková infekce (A54)	26
143	virová encefalitida přen. klíšťaty (A84)	13
144	infekční mononukleóza (B27)	165
145	bakteriální meningitida (G00)	4
146	Nově hlášené případy zhoub. novotvarů a novotvarů in situ (C00-97, D00-09) (r.2006)	2 332
	z toho:	
147	ZN plic - muži (C33-34)	124
148	ZN prsu - ženy (C50)	205
149	ZN kolorekta - muži (C18-21)	146
150	ZN kolorekta - ženy (C18-21)	116
151	Počet živě naroz. dětí s vroz. vadou (r.2007)	148
152	Počet dispenzar. onemocnění dětí a dorostu	22 125
153	Počet dispenzarizovaných u PL pro dospělé	
	pro:	
154	hypertenzní nemoci (I10-15)	63 424
155	ischemické nemoci srdeční (I20-25)	28 031
156	cévní nemoci mozku (I60-69)	8 634
157	Počet léčených diabetiků k 31.12.	29 461

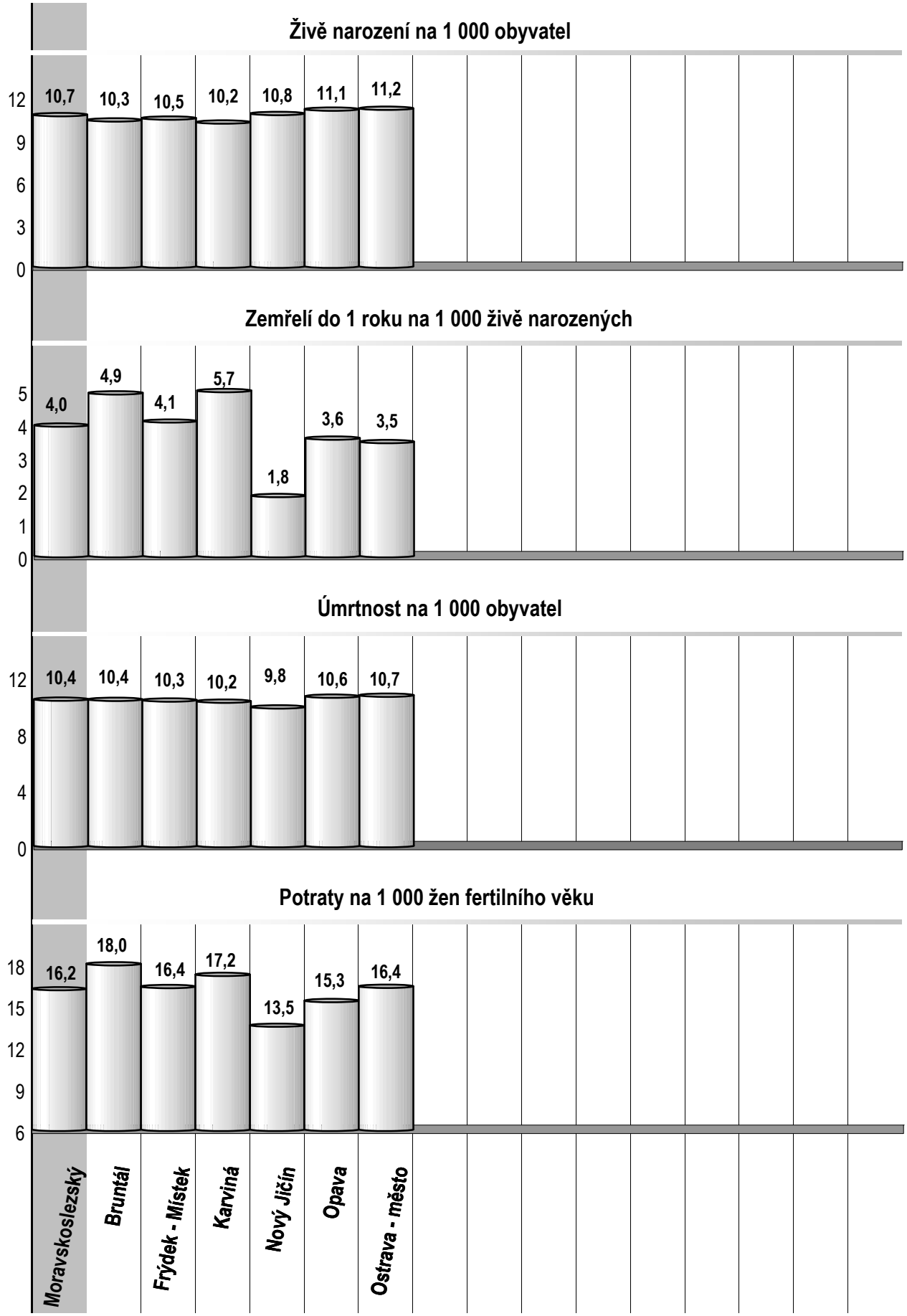
Živě narození na 1 000 obyvatel
12
9
6
3
0
10,7
10,3
10,5
10,2
10,8
11,1
11,2
Zemřelí do 1 roku na 1 000 živě narozených
5
4
3
2
1
0
4,0
4,9
4,1
5,7
1,8
3,6
3,5
Úmrtnost na 1 000 obyvatel
12
8
4
0
10,4
10,4
10,3
10,2
9,8
10,6
10,7
Potraty na 1 000 žen fertilního věku
18
15
12
9
6
16,2
18,0
16,4
17,2
13,5
15,3
16,4
Moravskoslezský
Bruntál
Frýdek - Místek
Karviná
Nový Jičín
Opava
Ostrava - město

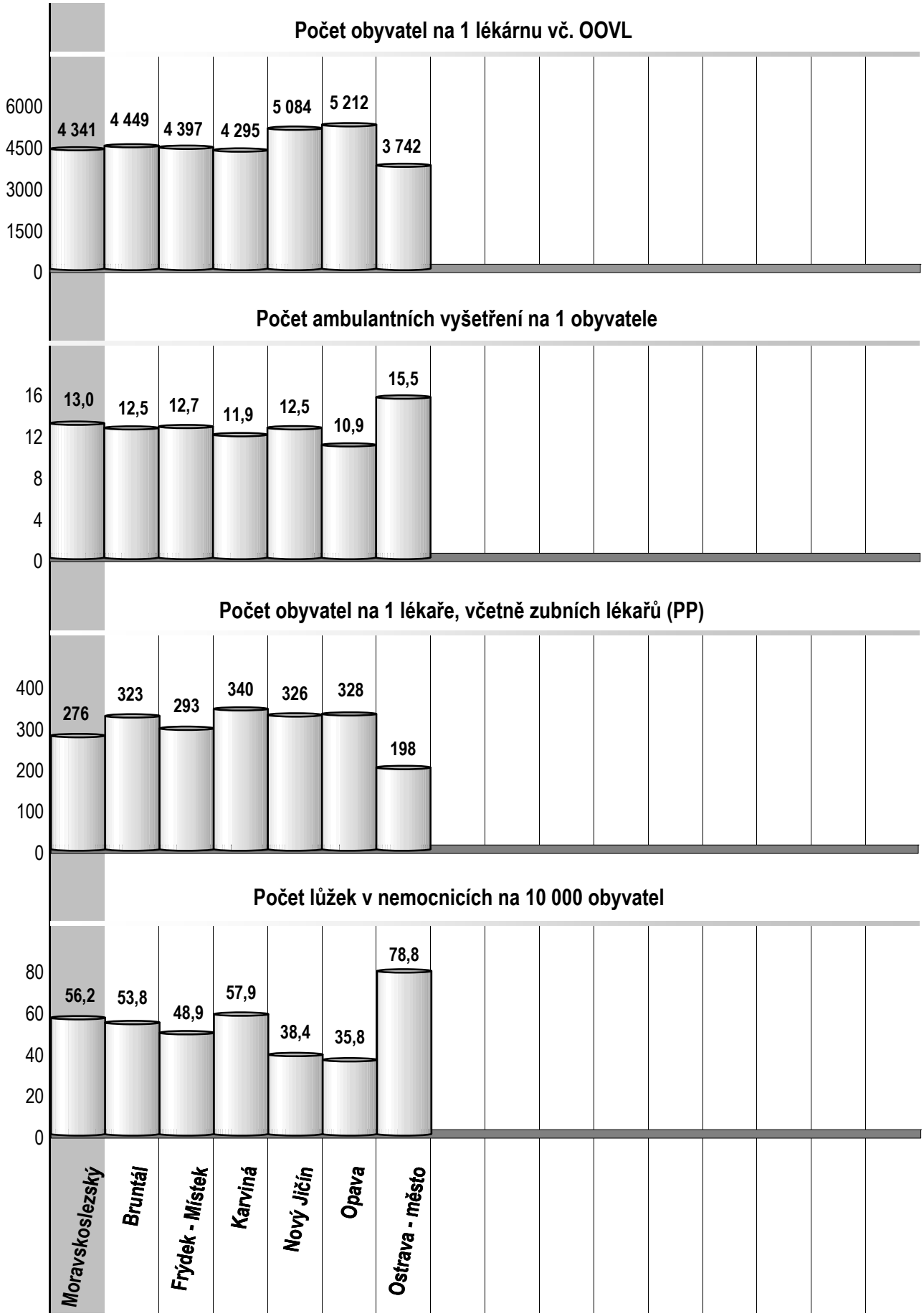
Počet obyvatel na 1 lékárnu vč. OOVL
6000
4500
3000
1500
0
4 341
4 449
4 397
4 295
5 084
5 212
3 742
Počet ambulantních vyšetření na 1 obyvatele
16
12
8
4
0
13,0
12,5
12,7
11,9
12,5
10,9
15,5
Počet obyvatel na 1 lékaře, včetně zubních lékařů (PP)
400
300
200
100
0
276
323
293
340
326
328
198
Počet lůžek v nemocnicích na 10 000 obyvatel
80
60
40
20
0
56,2
53,8
48,9
57,9
38,4
35,8
78,8
Moravskoslezský
Bruntál
Frýdek - Místek
Karviná
Nový Jičín
Opava
Ostrava - město

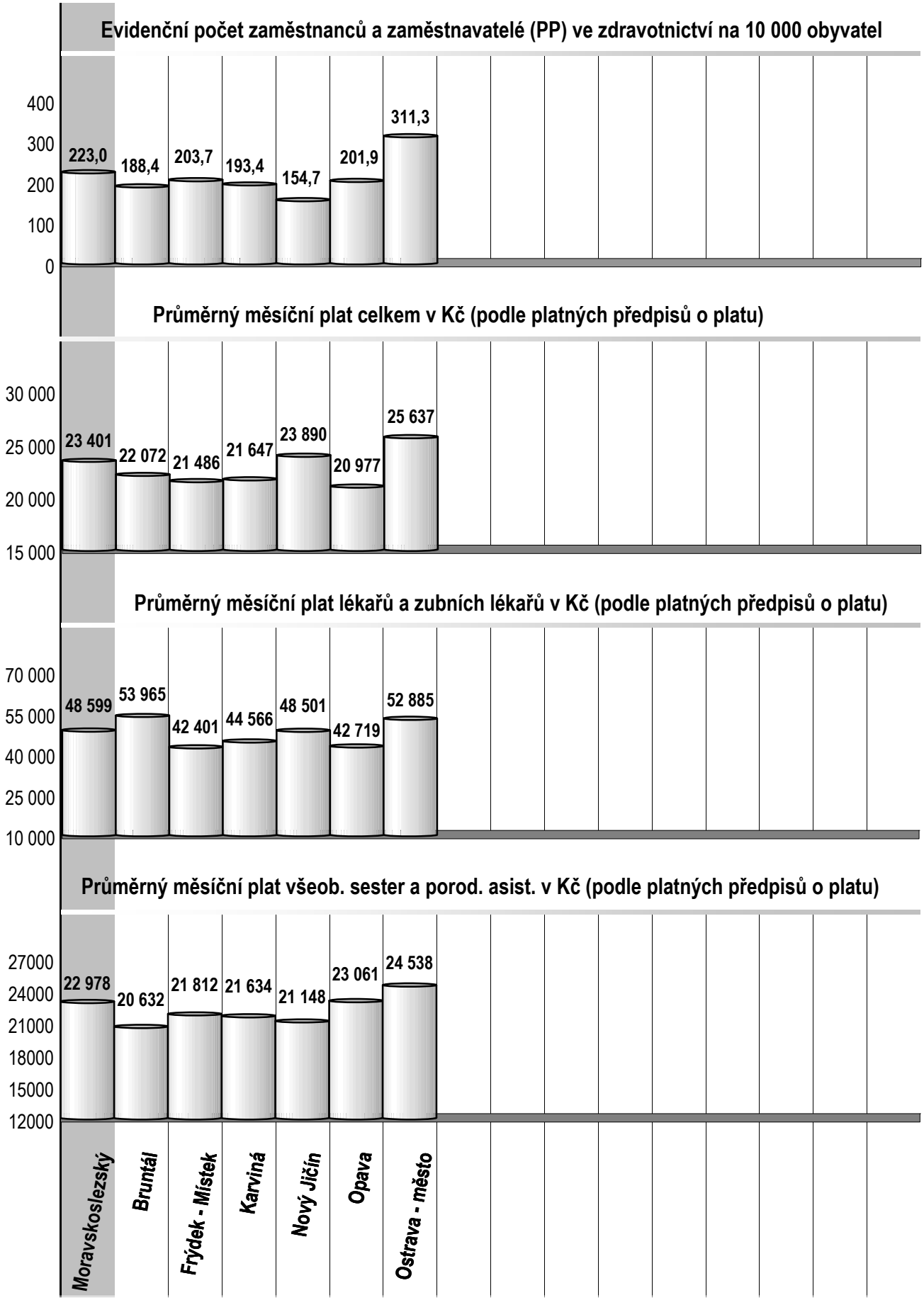
Evidenční počet zaměstnanců a zaměstnavatelé (PP) ve zdravotnictví na 10 000 obyvatel
400
300
200
100
0
223,0
188,4
203,7
193,4
154,7
201,9
311,3
Průměrný měsíční plat celkem v Kč (podle platných předpisů o platu)
30 000
25 000
20 000
15 000
23 401
22 072
21 486
21 647
23 890
20 977
25 637
Průměrný měsíční plat lékařů a zubních lékařů v Kč (podle platných předpisů o platu)
70 000
55 000
40 000
25 000
10 000
48 599
53 965
42 401
44 566
48 501
42 719
52 885
Průměrný měsíční plat všeob. sester a porod. asist. v Kč (podle platných předpisů o platu)
27000
24000
21000
18000
15000
12000
22 978
20 632
21 812
21 634
21 148
23 061
24 538
Moravskoslezský
Bruntál
Frýdek - Místek
Karviná
Nový Jičín
Opava
Ostrava - město

Průměrná ošetřovací doba v nemocnicích

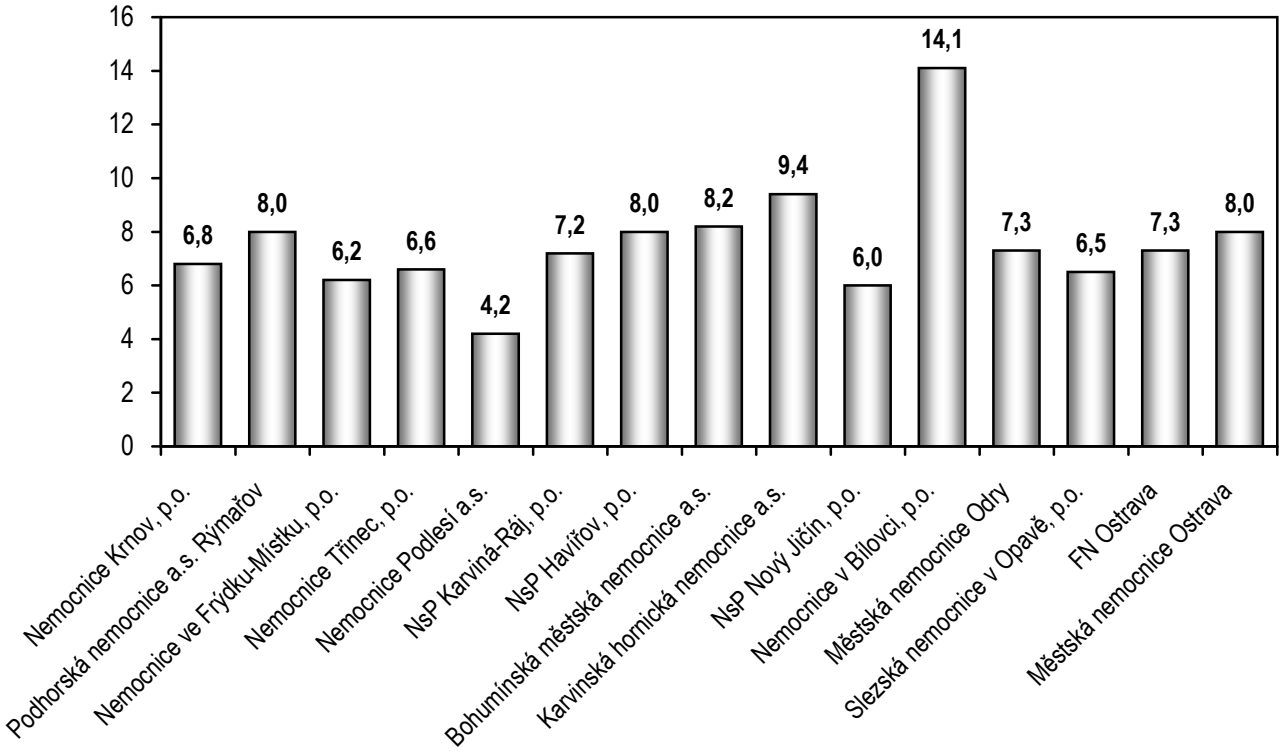

Ústav zdravotnických informací a statistiky ČR
http://www.uzis.cz

© ÚZIS ČR, 2009

ISBN: 978-80-7280-822-9

Moravskoslezský kraj

Ústav zdravotnických informací a statistiky ČR

Moravskoslezský kraj

Zdravotnictví Moravskoslezského kraje 2008

1 Bruntál | 2 Frýdek - Místek | 3 Karviná | 4 Nový Jičín | 5 Opava | 6 Ostrava

ÚZIS ČR
2009