Zdravotnictví
Středočeského kraje 2005

Vydal Ústav zdravotnických informací a statistiky České republiky

Zdravotnictví kraje

Publikace je určena pro rychlou orientaci uživatele o základních charakteristikách zdravotnictví za kraj a jeho jednotlivé okresy. Úvod doplňuje přehled nemocnic a odborných léčebných ústavů rozšířený o základní ukazatele jejich činnosti. Data obsahují informace o obyvatelstvu a jeho pohybu, o síti zdravotnických zařízení a o jejich činnosti, dále uvádí informace o pracovnících a mzdách, o personálním vybavení lékaři podle druhu zařízení, zdravotním stavu obyvatelstva. Publikaci doplňují srovnávací grafy vybraných ukazatelů.

Health Care in Statistical Data Region

The publication facilitates fast information on the basic characteristics of health care in the region and its districts. Introduction is supplemented by a survey of hospitals and specialized therapeutic institutes with basic indicators of their activity. Data concern population and its movement, the network of health establishments and their activities, health personnel and wages, numbers of physicians by types of establishments and the state of health of the population. The publication is supplemented by charts of selected indicators.

© ÚZIS ČR, 2006
ISBN: 80-7280-555-X

Obsah

Úvod 5
Definice a vysvětlivky 7
Zkratky, značky v tabulkách 11
Přehled základních ukazatelů o činnosti nemocnic a odborných léčebných ústavů 12

Tabulková část

Zdravotnictví Středočeského kraje 20
Zdravotnictví okresu Benešov 22
Zdravotnictví okresu Beroun 24
Zdravotnictví okresu Kladno 26
Zdravotnictví okresu Kolín 28
Zdravotnictví okresu Kutná Hora 30
Zdravotnictví okresu Mělník 32
Zdravotnictví okresu Mladá Boleslav 34
Zdravotnictví okresu Nymburk 36
Zdravotnictví okresu Praha - východ 38
Zdravotnictví okresu Praha - západ 40
Zdravotnictví okresu Příbram 42
Zdravotnictví okresu Rakovník 44

Grafická část

Živě narození na 1 000 obyvatel 46
Zemřelí do 1 roku na 1 000 živě narozených 46
Úmrtnost na 1 000 obyvatel 46
Potraty na 1 000 žen fertilního věku 46
Počet obyvatel na 1 lékárnu vč. OOVL 47
Počet ambulantních vyšetření na 1 obyvatele 47
Počet obyvatel na 1 lékaře, včetně zubních lékařů (přepočtený počet) 47
Počet lůžek v nemocnicích na 10 000 obyvatel 47
Evidenční počet zaměstnanců a zaměstnavatelé (přepočtený počet) ve zdravotnictví na 10 000 obyvatel 48
Průměrná měsíční mzda celkem v Kč (zákon č. 143/1992 Sb.)..... 48
Průměrná měsíční mzda lékařů a zubních lékařů v Kč (zákon č. 143/1992 Sb.)..... 48
Průměrná měsíční mzda všeobecných sester a porodních asistentek v Kč (zákon č. 143/1992 Sb.)..... 48

Úvod

Předkládaná publikace podává komplexní přehled základních údajů o zdravotnictví ve Středočeském kraji. Cílem této publikace je soustředit na jednom místě informace nejen o počtech zdravotnických zařízení, lékařů a dalšího zdravotnického personálu, velikosti lůžkového fondu a zdravotním stavu obyvatel, ale též další údaje v návaznosti na data o stavu a pohybu obyvatelstva na území tohoto kraje. Údaje jsou předkládány jednak jako přehled za celý kraj a jednak zvlášť za jednotlivé okresy. Protože obdobná publikace je vydávána za všechny kraje, je možné vzájemné porovnání dat za okresy ostatních krajů.

Uspořádání údajů do oddílů podle tématiky zůstalo v předkládané publikaci zachováno a v porovnání s předchozím rokem došlo jen k několika drobným změnám, například označení „zdravotničtí pracovníci - nelékaři“ bylo nahrazeno termínem „ostatní odborní pracovníci ve zdravotnictví“ a „hygienická služba“ označením „orgány ochrany veřejného zdraví“. Stejně jako v předchozím roce obsahuje předkládaná publikace před vlastní tabulkovou částí přehled lůžkových zařízení, která sídlí na území Středočeského kraje. Jsou členěna na nemocnice a odborné léčebné ústavy s výčtem počtu lůžek podle oborů v zařízeních, která dala k publikování souhlas. Rozsah publikovaných údajů se proti předchozímu roku nezměnil a ke změnám nedošlo ani v počtu uváděných ukazatelů, což usnadní porovnání údajů o zdravotnictví kraje a okresů s předchozím rokem. Protože v publikaci za rok 2004 byly ve vysvětlivkách za úvodní částí podrobně uvedeny plné názvy nových kategorií pracovníků ve zdravotnictví podle zákona č. 96/2004 Sb., o podmínkách získávání a uznávání způsobilosti k výkonu nelékařských zdravotnických povolání a k výkonu činností souvisejících s poskytováním zdravotní péče, není nutné znovu uvádět názvy těchto kategorií v plném rozsahu.

Zdrojem publikovaných dat jsou údaje z Národního zdravotnického informačního systému (NZIS) a dále údaje poskytnuté Českým statistickým úřadem a Českou správou sociálního zabezpečení. Demografická data a údaje vztahující se k jednotlivým osobám jsou členěna do okresů zásadně podle bydliště. Údaje za zdravotnická zařízení jsou uvedena důsledně podle jejich sídla, tzn. že nejsou do údajů zahrnuta zdravotnická zařízení s územní působností pro Středočeský kraj sídlící na území Hlavního města Prahy. Stejně tak mohou být ovlivněna data v jednotlivých okresech v případě, že na jejich území sídlí zařízení s celokrajskou působností (např. Zdravotní ústav se sídlem v Kolíně, avšak s působností v celém kraji).

Údaje za zdravotnická zařízení zahrnují data bez ohledu na vlastnickou formu těchto zařízení, to znamená, že jsou jak za státní, tak i nestátní subjekty. Pokud není uvedeno jinak, prezentované údaje se týkají roku 2005 a jsou napočteny na obyvatelstvo k 1.7.. Údaje týkající se zdravotnických zařízení a pracovníků jsou uváděny k 31.12.. Nově hlášené případy zhoubných novotvarů a novotvarů in situ jsou za rok 2003 a údaje o počtu živě narozených dětí, u kterých byla zjištěna vrozená vada do 1 roku věku dítěte, jsou za rok 2004.

Publikace je určena všem uživatelům, kteří se zajímají o zdravotnickou situaci v kraji a jeho okresech, měla by však sloužit též nemocnicím a zdravotnickým zařízením okresů pro srovnávací účely. Prezentované údaje mohou využít i pracovníci zabývající se analýzami zdravotnictví v daných okresech. Údaje v publikaci jsou za zdravotnická zařízení všech rezortů.

Zpracoval ÚZIS ČR
Středočeský krajský odbor
Centrum Lípa Nové Butovice,
Seydlerova 2451, 158 01 PRAHA 5
tel.: 251627409
fax: 251627429
e-mail: nechanska@uzis.cz
http: www.uzis.cz

Definice pojmů

Index stáří: - počet osob ve věku 65 let a více na 100 osob ve věku 0-14 let (k 31.12.)

Úmrtnost:

specifická - úmrtnost v dané věkové skupině

standardizovaná - úmrtnost teoretické evropské populace („evropského standardu“) vypočtená z jednotlivých specifických úmrtností konkrétní populace

kojenecká - počet zemřelých do 1 roku věku na 1 000 živě narozených

novorozenecká - počet zemřelých do 28 dnů věku na 1 000 živě narozených.

Průměrné procento pracovní neschopnosti - podíl kalendářních dnů pracovní neschopnosti na celkovém kalendářním fondu ve sledovaném období.

Ošetření-vyšetření - za jedno ošetření (vyšetření) se považuje soubor všech výkonů provedených při ošetřování jedné fyzické osoby na témže oddělení (pracovišti) nebo v bytě.

Využití lůžek ve dnech (maximální lůžkové kapacity)
= ošetřovací dny / průměrný počet lůžek
- průměrný počet dnů v roce, kdy je lůžko obsazeno pacientem.

Náklady na 1 ošetřovací den - jde o poměrný údaj, který využívá data z ročního statistického výkazu o ekonomice zdravotnického zařízení a je vypočítán podle následujícího vzorce:

Poměrné náklady na 1 ošetřovací den = L*{1+(D+J+N)/(L+A)}/T
kde:

L = náklady na lůžkovou zdravotní péči
D = náklady na zdravotní dopravu
J = náklady na jinou zdravotní péči
N = náklady na výkony nezdravotní
A = náklady na ambulantní péči
T = počet ošetřovacích dnů

Výpočet byl proveden za zdravotnická zařízení, u kterých byly k dispozici všechny dílčí údaje. Náklady na ošetřovací den za jednotlivá začleněná zařízení (např. LDN) nejsou k dispozici, jelikož jsou celkově sledovány na výkaze E (MZ) 6-04 za celý právní subjekt. Tato metoda není zcela exaktní z hlediska ekonomů, ale poskytuje orientační hodnotu nákladů na 1 ošetřovací den.

Vysvětlivky

Procento žen užívajících antikoncepci k 31.12. (řádek 30) je uvedeno pouze za kraj, v okrese tento údaj ztrácí vypovídací hodnotu, proto není uveden

= počet žen užívajících antikoncepci hormonální i nitroděložní ve vztahu k počtu žen ve fertilním věku

Tržby za léčiva a zdravotnické prostředky na 1 obyvatele (řádek 61)

= za recepty a poukazy vč. doplatků, volný prodej

Ošetření (vyšetření) v ambulantní péči (bez SVLS, ZZS a AR),
Ošetření (vyšetření) v ambulantní péči (bez SVLS, ZZS a AR) na 1 obyvatele (řádek 129, 130)

= včetně vyšetření LSPP

TBC celkem, z toho TBC dýchacího ústrojí (řádek 138, 139)

= TBC nově zjištěná + recidivy, bakteriologicky ověřená i neověřená; údaj za kraj včetně cizinců s krátkodobým pobytem a bezdomovců

Syfilis, Gonokoková infekce (řádek 140, 141)

= údaj bez cizinců s krátkodobým pobytem a bezdomovců

Nově hlášené případy zhoubných novotvarů a novotvarů in situ (řádky 145-149)

= definitivní údaje za rok 2003; údaj za kraj včetně bezdomovců

Počet živě narozených dětí s vrozenou vadou (řádek 150)

= živě narození s vrozenou vadou zjištěnou do 1 roku života - uváděni podle roku narození dítěte, tj. v roce 2004 (včetně živě narozených s vrozenou vadou, za které nebylo odevzdáno Hlášení vrozené vady, ale vada byla uvedena ve Zprávě o novorozenci)

Přepočtený počet pracovníků - součet úvazků jednotlivých pracovníků zdravotnických zařízení, přepočtený podle délky plné týdenní pracovní doby, stanovené pro dané zařízení či pracoviště. Obvyklá délka pracovní doby je 40 hodin týdně, dále to může být 39,5 hodin (pracoviště TRN), nebo 38,75 hodin (2směnný provoz), 37,5 hodin (3směnný nebo nepřetržitý provoz), 33,5 hodin (zdravotní důvody) a nebo 30 hodin (mladiství).

Počet pracovníků ve zdravotnictví zahrnuje:

- zaměstnance v evidenčním počtu
- zaměstnavatele
- smluvní pracovníky.

Evidenční počet zaměstnanců - počet zaměstnanců všech kategorií daného zařízení či pracoviště, kteří jsou k němu v pracovním, služebním či členském poměru (mají pracovní smlouvu na dobu určitou či neurčitou). Do evidenčního počtu se nezapočítávají např. ženy na mateřské dovolené, osoby na rodičovské dovolené.

Zaměstnavatelé - do počtu zaměstnavatelů jsou zahrnuti ti pracovníci, kteří pracují v daném zdravotnickém zařízení a pracují jako:

- fyzické osoby, nezapsané v obchodním ani živnostenském rejstříku, podnikající na základě zvláštních předpisů (zákon č. 455/1991 Sb.) a zaměstnávají v rámci svého podnikání jiné osoby,
- fyzické osoby, nezapsané v obchodním ani živnostenském rejstříku, podnikající na základě zvláštních předpisů (zákon č. 455/1991 Sb.), kteří nezaměstnávají v rámci svého podnikání jiné osoby a pracují na vlastní účet.

Nepatří sem podnikatelé, kteří pouze vlastní zdravotnické zařízení, ale nepracují v něm.

Smluvní pracovníci - jsou pracovníci, kteří pracují v daném zdravotnickém zařízení a nepatří do evidenčního počtu zaměstnanců, tzn., že pracují např.:

- na dohody o pracích konaných mimo pracovní poměr,
- podle § 38 odst. 4 Zákoníku práce dočasně přiděleni k výkonu práce do jiné organizace (např. stáže),
- na smlouvu o dílo (dle občanského nebo obchodního zákoníku) či jinou smlouvu,
- jako spolupracující rodinný příslušník.

Kategorie odborných pracovníků ve zdravotnictví jsou určeny:

- zákonem č. 95/2004 Sb., o podmínkách získávání a uznávání odborné způsobilosti a specializované způsobilosti k výkonu zdravotnického povolání lékaře, zubního lékaře a farmaceuta,
- zákonem č. 96/2004 Sb., o podmínkách získávání a uznávání způsobilosti k výkonu nelékařských zdravotnických povolání a k výkonu činností souvisejících s poskytováním zdravotní péče a o změně některých souvisejících zákonů (zákon o nelékařských zdravotnických povoláních).

Kategorie odborných pracovníků ve zdravotnictví a jejich činnosti podle zákona č. 96/2004 Sb.:

- zdravotničtí pracovníci nelékaři s odbornou způsobilostí (ZPBD) - § 5 až § 21,
- zdravotničtí pracovníci nelékaři s odbornou a specializovanou způsobilostí (ZPSZ) - § 22 až § 28,
- zdravotničtí pracovníci nelékaři pod odborným dohledem nebo přímým vedením (ZPOD) - § 29 až § 42,
- jiní odborní pracovníci nelékaři s odbornou způsobilostí (JOP) - § 43.

Odměňování ve zdravotnictví:

- Podle **zákona č. 143/1992 Sb.,** ve znění pozdějších předpisů jsou odměňováni zaměstnanci ve zdravotnických organizacích přímo řízených MZ a v organizacích řízených územními orgány, tj. kraji, městy a obcemi. Jedná se o příspěvkové organizace a organizační složky státu.
- Podle **zákona č. 1/1992 Sb.,** ve znění pozdějších předpisů jsou odměňováni zaměstnanci v privátních zdravotnických zařízeních, tj. ve zdravotnických zařízeních zřízených fyzickou osobou, církví, jinou právnickou osobou, a zaměstnanci všech lázeňských organizací.

Při výpočtu průměrné mzdy se vychází ze souboru zařízení, který tvoří všechna lůžková zařízení včetně lázní a 5 % výběr ambulantních zdravotnických zařízení.

Zkratky

AR	anesteziologicko-resuscitační (oddělení)
LDN	léčebna pro dlouhodobě nemocné
LSPP	lékařská služba první pomoci
NsP	nemocnice s poliklinikou
OLÚ	odborný léčebný ústav
ON	oblastní nemocnice
OOVL	odloučená oddělení výdeje léčiv
PL	praktický lékař
PP	přepočtený počet
SVLS	společné vyšetřovací a léčebné složky
SZZ	sdružená zdravotnická zařízení
TBC	tuberkulóza
TRN	TBC + respirační nemoci
UPT	umělé přerušení těhotenství
ZZS	zdravotnická záchranná služba

Značky v tabulkách

Ležatá čárka (-)	v tabulce na místě čísla značí, že se jev nevyskytoval.
Nula (0; 0,0; 0,00)	znamená, že se jev vyskytl, ale hodnota vypočteného ukazatele je menší než polovina jednotky použité v tabulce.
Tečka (.)	na místě čísla značí, že údaj není k dispozici nebo je nespolehlivý.
Ležatý křížek (x)	značí, že zápis není možný z logických důvodů.
Stříška (^)	ke zveřejnění údajů nebyl dán souhlas.

Zdravotnická zařízení - Středočeský kraj

Středočeský

Nemocnice celkem

Počet		Prům. obsazená lůžka na 1 úvazek		Využití lůžek ve dnech	Průměrná ošetřovací doba	Náklady na 1 ošetřovací den
lůžek k 31.12.	hospitalizovaných	lékaře/den	sestry u lůžka/den			
5 642	**197 552**	**5,8**	**1,7**	**267,5**	**7,7**	**2 533**

OLÚ - celkem

Počet		Prům. obsazená lůžka na 1 úvazek		Využití lůžek ve dnech	Průměrná ošetřovací doba	Náklady na 1 ošetřovací den
lůžek k 31.12.	hospitalizovaných	lékaře/den	sestry u lůžka/den			
2 705	**20 675**	**16,9**	**3,3**	**314,6**	**41,9**	**1 184**

Benešov

Nemocnice Rudolfa a Stefanie Benešov, a.s.

Počet		Prům. obsazená lůžka na 1 úvazek		Využití lůžek ve dnech	Průměrná ošetřovací doba	Náklady na 1 ošetřovací den
lůžek k 31.12.	hospitalizovaných	lékaře/den	sestry u lůžka/den			
444	**13 448**	**5,4**	**1,7**	**241,9**	**8,0**	**2 977**

interna (117 z toho JIP 9), neurologie (38), pediatrie (49 z toho JIP 4, novorozenecké 19), gynekologie (59 z toho porodnice 21), chirurgie (79 z toho JIP 4), AR (6), ortopedie (20), ORL (18), ošetřovatelská péče (58)

OLÚ - FTN Ústav TRN Prosečnice, Krhanice

Počet		Prům. obsazená lůžka na 1 úvazek		Využití lůžek ve dnech	Průměrná ošetřovací doba	Náklady na 1 ošetřovací den
lůžek k 31.12.	hospitalizovaných	lékaře/den	sestry u lůžka/den			
105	**1 136**	**43,9**	**6,8**	**244,1**	**28,2**	**.**

TRN (105)

OLÚ - FTN LDN Prosečnice, Krhanice

Počet		Prům. obsazená lůžka na 1 úvazek		Využití lůžek ve dnech	Průměrná ošetřovací doba	Náklady na 1 ošetřovací den
lůžek k 31.12.	hospitalizovaných	lékaře/den	sestry u lůžka/den			
129	**603**	**20,6**	**3,3**	**349,4**	**74,8**	**.**

ošetřovatelská péče (129)

OLÚ - Rehabilitační ústav Kladruby

Počet		Prům. obsazená lůžka na 1 úvazek		Využití lůžek ve dnech	Průměrná ošetřovací doba	Náklady na 1 ošetřovací den
lůžek k 31.12.	hospitalizovaných	lékaře/den	sestry u lůžka/den			
216	**1 597**	**24,4**	**4,0**	**382,7**	**51,8**	**^**

rehab. a fyz. med. (216)

OLÚ - Odborná dětská léčebna Chocerady

Počet		Prům. obsazená lůžka na 1 úvazek		Využití lůžek ve dnech	Průměrná ošetřovací doba	Náklady na 1 ošetřovací den
lůžek k 31.12.	hospitalizovaných	lékaře/den	sestry u lůžka/den			
66	**419**	**24,7**	**4,6**	**225,2**	**35,5**	**832**

TRN (66)

Zdravotnická zařízení - Středočeský kraj

OLÚ - ON Příbram a.s., LDN Sedlec - Prčice

Počet		Prům. obsazená lůžka na 1 úvazek		Využití lůžek ve dnech	Průměrná ošetřovací doba	Náklady na 1 ošetřovací den
lůžek k 31.12.	hospitalizovaných	lékaře/den	sestry u lůžka/den			
80	**279**	**26,8**	**2,9**	**365,0**	**104,9**	**.**

ošetřovatelská péče (80)

Beroun

ON Příbram a.s., Nemocnice Hořovice

Počet		Prům. obsazená lůžka na 1 úvazek		Využití lůžek ve dnech	Průměrná ošetřovací doba	Náklady na 1 ošetřovací den
lůžek k 31.12.	hospitalizovaných	lékaře/den	sestry u lůžka/den			
228	**10 377**	**4,1**	**1,5**	**267,4**	**5,9**	**.**

interna (46 z toho JIP 3), neurologie (27 z toho JIP 3), pediatrie (27 z toho JIP 3), gynekologie (48 z toho porodnice 16), novorozenecké (16), chirurgie (59 z toho JIP 3), AR (5)

ON Kladno a.s., Nemocnice Beroun

Počet		Prům. obsazená lůžka na 1 úvazek		Využití lůžek ve dnech	Průměrná ošetřovací doba	Náklady na 1 ošetřovací den
lůžek k 31.12.	hospitalizovaných	lékaře/den	sestry u lůžka/den			
112	**4 537**	**4,9**	**1,5**	**316,9**	**7,8**	**.**

interna (50 z toho JIP 6), gynekologie (12), chirurgie (50 z toho JIP 5)

OLÚ - ON Kladno a.s., LDN Beroun

Počet		Prům. obsazená lůžka na 1 úvazek		Využití lůžek ve dnech	Průměrná ošetřovací doba	Náklady na 1 ošetřovací den
lůžek k 31.12.	hospitalizovaných	lékaře/den	sestry u lůžka/den			
74	**505**	**13,8**	**3,2**	**283,0**	**41,5**	**.**

ošetřovatelská péče (74)

Kladno

Oblastní nemocnice Kladno, a.s.

Počet		Prům. obsazená lůžka na 1 úvazek		Využití lůžek ve dnech	Průměrná ošetřovací doba	Náklady na 1 ošetřovací den
lůžek k 31.12.	hospitalizovaných	lékaře/den	sestry u lůžka/den			
623	**24 759**	**4,7**	**1,4**	**238,7**	**6,1**	**^**

interna (112 z toho JIP 14), TRN (38), neurologie (32 z toho JIP 6), pediatrie (64 z toho JIP 4, novorozenecké 27), gynekologie (75 z toho porodnice 21), chirurgie (92 z toho JIP 6), AR (8), ortopedie (72 z toho JIP 6), urologie (35), ORL (28), oftalmologie (20), dermatovenerologie (25), radiační onkologie (22)

Nemocnice Slaný

Počet		Prům. obsazená lůžka na 1 úvazek		Využití lůžek ve dnech	Průměrná ošetřovací doba	Náklady na 1 ošetřovací den
lůžek k 31.12.	hospitalizovaných	lékaře/den	sestry u lůžka/den			
312	**10 189**	**8,1**	**1,9**	**266,7**	**8,1**	**1 831**

interna (99 z toho JIP 9), pediatrie (34 z toho novorozenecké 14), gynekologie (42 z toho porodnice 19), chirurgie (91 z toho JIP 6), AR (6), ošetřovatelská péče (40)

Zdravotnická zařízení - Středočeský kraj

P-P Klinika s.r.o., Kladno

Počet		Prům. obsazená lůžka na 1 úvazek		Využití lůžek ve dnech	Průměrná ošetřovací doba	Náklady na 1 ošetřovací den
lůžek k 31.12.	hospitalizovaných	lékaře/den	sestry u lůžka/den			
^	^	^	^	^	^	^

OLÚ - ON Kladno a.s., Geriatrické a rehabilitační centrum, Kladno

Počet		Prům. obsazená lůžka na 1 úvazek		Využití lůžek ve dnech	Průměrná ošetřovací doba	Náklady na 1 ošetřovací den
lůžek k 31.12.	hospitalizovaných	lékaře/den	sestry u lůžka/den			
140	**910**	**16,4**	**3,4**	**317,9**	**48,9**	**.**

rehab. a fyz. med.(40), ošetřovat. péče (100)

Kolín

Oblastní nemocnice Kolín, a.s.

Počet		Prům. obsazená lůžka na 1 úvazek		Využití lůžek ve dnech	Průměrná ošetřovací doba	Náklady na 1 ošetřovací den
lůžek k 31.12.	hospitalizovaných	lékaře/den	sestry u lůžka/den			
553	**20 458**	**5,2**	**1,5**	**240,5**	**6,5**	**3 045**

interna (95 z toho JIP 14), geriatrie (34), neurologie (39 z toho JIP 6) , pediatrie (83 z toho JIP 6, novorozenecké 21), gynekologie (60 z toho JIP 4, porodnice 32), chirurgie(59 z toho JIP 8), AR (5), ortopedie (45 z toho JIP 6), urologie (29 z toho JIP 4), ORL (30), oftalmologie (22), dermatovenerologie (25), dětská chirurgie (27)

Nemocnice ANESAN s.r.o., Český Brod

Počet		Prům. obsazená lůžka na 1 úvazek		Využití lůžek ve dnech	Průměrná ošetřovací doba	Náklady na 1 ošetřovací den
lůžek k 31.12.	hospitalizovaných	lékaře/den	sestry u lůžka/den			
10	**57**	**12,5**	**0,6**	**364,7**	**64,0**	**^**

AR (10)

Nemocnice s poliklinikou, Český Brod

Počet		Prům. obsazená lůžka na 1 úvazek		Využití lůžek ve dnech	Průměrná ošetřovací doba	Náklady na 1 ošetřovací den
lůžek k 31.12.	hospitalizovaných	lékaře/den	sestry u lůžka/den			
^	^	^	^	^	^	^

OLÚ - Nemocnice s poliklinikou - LDN, Český Brod

Počet		Prům. obsazená lůžka na 1 úvazek		Využití lůžek ve dnech	Průměrná ošetřovací doba	Náklady na 1 ošetřovací den
lůžek k 31.12.	hospitalizovaných	lékaře/den	sestry u lůžka/den			
^	^	^	^	^	^	^

Kutná Hora

Nemocnice Kutná Hora, s.r.o.

Počet		Prům. obsazená lůžka na 1 úvazek		Využití lůžek ve dnech	Průměrná ošetřovací doba	Náklady na 1 ošetřovací den
lůžek k 31.12.	hospitalizovaných	lékaře/den	sestry u lůžka/den			
219	**7 402**	**7,0**	**2,0**	**279,6**	**8,3**	**2 244**

interna (65 z toho JIP 4), pediatrie (30 z toho novorozenecké 6), gynekologie (32 z toho porodnice 12), chirurgie (60 z toho JIP 3), ošetřovatelská péče (32)

Zdravotnická zařízení - Středočeský kraj

Městská nemocnice, Čáslav

Počet		Prům. obsazená lůžka na 1 úvazek		Využití lůžek ve dnech	Průměrná ošetřovací doba	Náklady na 1 ošetřovací den
lůžek k 31.12.	hospitalizovaných	lékaře/den	sestry u lůžka/den			
^	^	^	^	^	^	^

OLÚ - Léčebna dlouhodobě nemocných, Čáslav

Počet		Prům. obsazená lůžka na 1 úvazek		Využití lůžek ve dnech	Průměrná ošetřovací doba	Náklady na 1 ošetřovací den
lůžek k 31.12.	hospitalizovaných	lékaře/den	sestry u lůžka/den			
^	^	^	^	^	^	^

Mělník

ON Ml. Boleslav, a.s., NsP Mělník

Počet		Prům. obsazená lůžka na 1 úvazek		Využití lůžek ve dnech	Průměrná ošetřovací doba	Náklady na 1 ošetřovací den
lůžek k 31.12.	hospitalizovaných	lékaře/den	sestry u lůžka/den			
355	**11 499**	**4,7**	**1,6**	**271,0**	**8,6**	**.**

interna (50 z toho JIP 6), infekční (20), neurologie (23), pediatrie (12 z toho novorozenecké 12), gynekologie (66 z toho JIP 4, porodnice 18), chirurgie (70 z toho JIP 8), AR (5), ORL (16), ošetřovatelská péče (93)

Městská nemocnice Neratovice

Počet		Prům. obsazená lůžka na 1 úvazek		Využití lůžek ve dnech	Průměrná ošetřovací doba	Náklady na 1 ošetřovací den
lůžek k 31.12.	hospitalizovaných	lékaře/den	sestry u lůžka/den			
^	^	^	^	^	^	^

Nemocnice s poliklinikou v Kralupech n. V.

Počet		Prům. obsazená lůžka na 1 úvazek		Využití lůžek ve dnech	Průměrná ošetřovací doba	Náklady na 1 ošetřovací den
lůžek k 31.12.	hospitalizovaných	lékaře/den	sestry u lůžka/den			
132	^	^	^	^	^	^

ošetřovatelská péče (132)

Mladá Boleslav

Oblastní nemocnice Mladá Boleslav, a.s.

Počet		Prům. obsazená lůžka na 1 úvazek		Využití lůžek ve dnech	Průměrná ošetřovací doba	Náklady na 1 ošetřovací den
lůžek k 31.12.	hospitalizovaných	lékaře/den	sestry u lůžka/den			
528	**27 034**	**5,0**	**1,3**	**304,3**	**5,7**	**3 244**

interna (110 z toho JIP 10), TRN (20), neurologie (24), pediatrie (73 z toho JIP 7, novovorozenecké 23), gynekologie (57 z toho JIP 3, porodnice 28), chirurgie (64 z toho JIP 12), AR (12), ortopedie (50 z toho JIP 4, traumatologie 25), urologie (27 z toho JIP 4), ORL (24), oftalmologie (30), dermatovenerologie (17), rehab. a fyz. med. (20)

OLÚ - ON Ml. Boleslav, a.s., LDN, Mnichovo Hradiště

Počet		Prům. obsazená lůžka na 1 úvazek		Využití lůžek ve dnech	Průměrná ošetřovací doba	Náklady na 1 ošetřovací den
lůžek k 31.12.	hospitalizovaných	lékaře/den	sestry u lůžka/den			
65	**231**	**21,1**	**3,7**	**355,7**	**100,3**	**.**

ošetřovatelská péče (65)

Zdravotnická zařízení - Středočeský kraj

OLÚ - ON Ml. Boleslav, a.s., LDN, Kosmonosy

Počet		Prům. obsazená lůžka na 1 úvazek		Využití lůžek ve dnech	Průměrná ošetřovací doba	Náklady na 1 ošetřovací den
lůžek k 31.12.	hospitalizovaných	lékaře/den	sestry u lůžka/den			
63	**310**	**19,9**	**2,8**	**328,7**	**66,9**	**.**

ošetřovatelská péče (63)

OLÚ - Psychiatrická léčebna, Kosmonosy

Počet		Prům. obsazená lůžka na 1 úvazek		Využití lůžek ve dnech	Průměrná ošetřovací doba	Náklady na 1 ošetřovací den
lůžek k 31.12.	hospitalizovaných	lékaře/den	sestry u lůžka/den			
600	**2 312**	**19,1**	**2,7**	**329,9**	**85,6**	**^**

psychiatrie (600)

OLÚ - Klinika Dr. Pírka s.r.o., Mladá Boleslav

Počet		Prům. obsazená lůžka na 1 úvazek		Využití lůžek ve dnech	Průměrná ošetřovací doba	Náklady na 1 ošetřovací den
lůžek k 31.12.	hospitalizovaných	lékaře/den	sestry u lůžka/den			
30	**3 309**	**2,5**	**0,7**	**314,1**	**2,9**	**7 684**

chirurgie (15 z toho JIP 3), ortopedie (15 z toho JIP 3)

OLÚ - Dům péče ČČK, Mladá Boleslav

Počet		Prům. obsazená lůžka na 1 úvazek		Využití lůžek ve dnech	Průměrná ošetřovací doba	Náklady na 1 ošetřovací den
lůžek k 31.12.	hospitalizovaných	lékaře/den	sestry u lůžka/den			
^	**^**	**^**	**^**	**^**	**^**	**^**

Nymburk

ON Kolín a.s., Nemocnice a SZZ Nymburk

Počet		Prům. obsazená lůžka na 1 úvazek		Využití lůžek ve dnech	Průměrná ošetřovací doba	Náklady na 1 ošetřovací den
lůžek k 31.12.	hospitalizovaných	lékaře/den	sestry u lůžka/den			
203	**8 597**	**5,6**	**2,3**	**233,2**	**6,2**	**.**

interna (86 z toho JIP 7), pediatrie (12 z toho novorozenecké 12), gynekologie (39 z toho porodnice 19), chirurgie (66 z toho JIP 4)

Nemocnice Městec Králové

Počet		Prům. obsazená lůžka na 1 úvazek		Využití lůžek ve dnech	Průměrná ošetřovací doba	Náklady na 1 ošetřovací den
lůžek k 31.12.	hospitalizovaných	lékaře/den	sestry u lůžka/den			
194	**3 537**	**16,9**	**2,7**	**352,3**	**19,3**	**^**

interna (20), chirurgie (24), AR (10), ošetřovatelská péče (140)

Zdravotnická zařízení - Středočeský kraj

Praha - východ

ON Kolín a.s., NsP Brandýs n. L. - St. Boleslav

Počet		Prům. obsazená lůžka na 1 úvazek		Využití lůžek ve dnech	Průměrná ošetřovací doba	Náklady na 1 ošetřovací den
lůžek k 31.12.	hospitalizovaných	lékaře/den	sestry u lůžka/den			
175	**7 294**	**6,1**	**1,8**	**255,5**	**6,1**	**.**

interna (60 z toho JIP 4), pediatrie (28 z toho novorozenecké 10), gynekologie (40 z toho porodnice 20), chirurgie (47 z toho JIP 6)

Nemocnice Říčany a.s.

Počet		Prům. obsazená lůžka na 1 úvazek		Využití lůžek ve dnech	Průměrná ošetřovací doba	Náklady na 1 ošetřovací den
lůžek k 31.12.	hospitalizovaných	lékaře/den	sestry u lůžka/den			
101	**2 852**	**5,8**	**2,7**	**273,7**	**9,7**	**^**

interna (49 z toho JIP 4), chirurgie (52 z toho JIP 4)

Nemocnice následné péče Měšice - CIOP

Počet		Prům. obsazená lůžka na 1 úvazek		Využití lůžek ve dnech	Průměrná ošetřovací doba	Náklady na 1 ošetřovací den
lůžek k 31.12.	hospitalizovaných	lékaře/den	sestry u lůžka/den			
100	**537**	**30,4**	**3,6**	**333,0**	**62,0**	**821**

ošetřovatelská péče (100)

OLÚ - ON Kolín a.s., LDN na Vojkově, Tehovec

Počet		Prům. obsazená lůžka na 1 úvazek		Využití lůžek ve dnech	Průměrná ošetřovací doba	Náklady na 1 ošetřovací den
lůžek k 31.12.	hospitalizovaných	lékaře/den	sestry u lůžka/den			
100	**603**	**16,2**	**3,7**	**363,8**	**60,3**	**.**

ošetřovatelská péče (100)

OLÚ - Olivova dětská léčebna, o.p.s., Říčany

Počet		Prům. obsazená lůžka na 1 úvazek		Využití lůžek ve dnech	Průměrná ošetřovací doba	Náklady na 1 ošetřovací den
lůžek k 31.12.	hospitalizovaných	lékaře/den	sestry u lůžka/den			
124	**566**	**12,9**	**4,7**	**231,2**	**50,7**	**952**

TRN (124)

OLÚ - Sanatorium TOPAS s.r.o., Škvorec

Počet		Prům. obsazená lůžka na 1 úvazek		Využití lůžek ve dnech	Průměrná ošetřovací doba	Náklady na 1 ošetřovací den
lůžek k 31.12.	hospitalizovaných	lékaře/den	sestry u lůžka/den			
^	**^**	**^**	**^**	**^**	**^**	**^**

Praha - západ

ON Příbram a.s., Nemocnice Třebotov

Počet		Prům. obsazená lůžka na 1 úvazek		Využití lůžek ve dnech	Průměrná ošetřovací doba	Náklady na 1 ošetřovací den
lůžek k 31.12.	hospitalizovaných	lékaře/den	sestry u lůžka/den			
75	**381**	**11,8**	**4,0**	**364,2**	**71,7**	**.**

ošetřovatelská péče (75)

Zdravotnická zařízení - Středočeský kraj

Městská nemocnice v Roztokách

Počet		Prům. obsazená lůžka na 1 úvazek		Využití lůžek ve dnech	Průměrná ošetřovací doba	Náklady na 1 ošetřovací den
lůžek k 31.12.	hospitalizovaných	lékaře/den	sestry u lůžka/den			
77	**^**	**^**	**^**	**^**	**^**	**^**

ošetřovatelská péče (77)

OLÚ - Vojenská rehabilitační léčebna, Slapy nad Vltavou

Počet		Prům. obsazená lůžka na 1 úvazek		Využití lůžek ve dnech	Průměrná ošetřovací doba	Náklady na 1 ošetřovací den
lůžek k 31.12.	hospitalizovaných	lékaře/den	sestry u lůžka/den			
^	**^**	**^**	**^**	**^**	**^**	**^**

Příbram

Oblastní nemocnice Příbram, a.s.

Počet		Prům. obsazená lůžka na 1 úvazek		Využití lůžek ve dnech	Průměrná ošetřovací doba	Náklady na 1 ošetřovací den
lůžek k 31.12.	hospitalizovaných	lékaře/den	sestry u lůžka/den			
520	**17 614**	**4,6**	**1,4**	**226,8**	**6,8**	**3 015**

interna (152 z toho JIP 14), infekční (50 z toho JIP 5), TRN (23), neurologie (30), pediatrie (48 z toho JIP 5, novorozenecké 18), gynekologie (48 z toho porodnice 20), chirurgie (73 z toho JIP 5), AR (12), ortopedie (34), urologie (16), ORL (17), oftalmologie (17)

MEDITERRA - Sedlčany s.r.o.

Počet		Prům. obsazená lůžka na 1 úvazek		Využití lůžek ve dnech	Průměrná ošetřovací doba	Náklady na 1 ošetřovací den
lůžek k 31.12.	hospitalizovaných	lékaře/den	sestry u lůžka/den			
99	**2 890**	**5,3**	**1,7**	**322,3**	**11,0**	**^**

interna (34), chirurgie (25 z toho JIP 4), AR (6), ošetřovatelská péče (34)

ON Příbram a.s., OLÚ na Pleši, Nová Ves pod Pleší

Počet		Prům. obsazená lůžka na 1 úvazek		Využití lůžek ve dnech	Průměrná ošetřovací doba	Náklady na 1 ošetřovací den
lůžek k 31.12.	hospitalizovaných	lékaře/den	sestry u lůžka/den			
217	**4 103**	**8,6**	**2,9**	**264,4**	**14,0**	**.**

TRN (47), chirurgie (23), klin. onkologie (89 z toho JIP 6), rehab. a fyz. med. (58)

OLÚ - MEDI HELP spol. s r.o. Dobříš

Počet		Prům. obsazená lůžka na 1 úvazek		Využití lůžek ve dnech	Průměrná ošetřovací doba	Náklady na 1 ošetřovací den
lůžek k 31.12.	hospitalizovaných	lékaře/den	sestry u lůžka/den			
^	**^**	**^**	**^**	**^**	**^**	**^**

OLÚ - Dětská odb. léčebna Ch. G. Masarykové, Bukovany

Počet		Prům. obsazená lůžka na 1 úvazek		Využití lůžek ve dnech	Průměrná ošetřovací doba	Náklady na 1 ošetřovací den
lůžek k 31.12.	hospitalizovaných	lékaře/den	sestry u lůžka/den			
85	**430**	**16,6**	**4,3**	**145,5**	**38,7**	**771**

TRN (85)

Zdravotnická zařízení - Středočeský kraj

Rakovník

ON Příbram a.s., NsP Rakovník

Počet		Prům. obsazená lůžka na 1 úvazek		Využití lůžek ve dnech	Průměrná ošetřovací doba	Náklady na 1 ošetřovací den
lůžek k 31.12.	hospitalizovaných	lékaře/den	sestry u lůžka/den			
245	**9 031**	**4,9**	**1,3**	**242,7**	**6,6**	**.**

interna (96 z toho JIP 6, ošetřovatelská péče 16), pediatrie (36 z toho novorozenecké 8), gynekologie (43 z toho porodnice 17), chirurgie (65 z toho JIP 6), AR (5)

OLÚ - ON Příbram a.s., LDN Rakovník

Počet		Prům. obsazená lůžka na 1 úvazek		Využití lůžek ve dnech	Průměrná ošetřovací doba	Náklady na 1 ošetřovací den
lůžek k 31.12.	hospitalizovaných	lékaře/den	sestry u lůžka/den			
52	**228**	**21,2**	**2,5**	**298,0**	**68,1**	**.**

ošetřovatelská péče (52)

Zdravotnictví - Středočeský kraj

1	**Demografie**	
2	Počet obyvatel k 1.7.	1 150 128
3	z toho: ženy	586 622
4	Počet obyvatel k 31.12.	1 158 108
	z toho:	
5	ženy celkem	590 216
6	z toho: ženy 15-49 let	282 273
7	děti (0-14 let)	173 032
8	dorost (15-19 let)	71 428
9	Index stáří	94,5
10	Mrtvě narození	23
11	Živě narození	12 113
12	na 1000 obyvatel	10,5
13	Zemřelí do 28 dnů	15
14	na 1 000 živě narozených	1,2
15	Zemřelí do 1 roku	34
16	na 1 000 živě narozených	2,8
17	Zemřelí celkem	12 850
18	na 1 000 obyvatel	11,2
	z toho:	
19	novotvary	3 331
20	nemoci oběhové	6 775
21	poranění a otravy	750
22	z toho: sebevraždy	203
23	Standardizovaná úmrtnost celkem	887,0
	z toho:	
24	muži	1 112,3
25	ženy	711,7
26	Potraty celkem	4 518
27	na 1 000 žen fertil. věku (15-49 let)	16,1
	z toho:	
28	umělá přerušení těhotenství (UPT)	3 044
29	na 1 000 žen fertilního věku	10,9
30	Procento žen užívající antikoncepci	44,9
31	Sňatky	5 989
32	na 1 000 obyvatel	5,2
33	Rozvody	3 692
34	na 1 000 obyvatel	3,2
35	**Počty zdravotnických zařízení**	
36	Nemocnice celkem	25
	z toho:	
37	nemocnice následné péče	4
38	nemocnice privátní	21
39	z toho: následné péče	4
40	Léčebny pro dlouhodobě nemocné	11

35	**Počty zdravotnických zařízení - pokračování**	
41	Léčebny tuberkulózy a respiračních nemocí	1
42	Psychiatrické léčebny	2
43	Lázeňské léčebny	4
44	Ostatní lůžková zařízení	8
45	Samostatná ambulantní zařízení	2 204
46	Kojenecké ústavy a dětské domovy	5
47	Dětská centra a stacionáře	4
48	Stacionáře pro dospělé	-
49	Zvláštní zdravotnická zařízení - ostatní	18
50	Lékárny (vč. OOVL)	232
51	Výdejny zdravotnických prostředků	12
52	Orgány ochrany veřejného zdraví	1
	z toho:	
53	zdravotní ústav	1
54	krajská hygienická stanice	-
55	Ostatní zdravotnická zařízení	2
56	**Lékárenská péče celkem**	
57	Počet obyvatel na 1 lékárnu (vč. OOVL)	4 992
58	Farmaceuti (přepočtený počet)	476,24
59	Farmaceutičtí asistenti (přepočtený počet)	476,96
60	Počet expedovaných receptů a poukazů	9 500 823
61	Tržby za léčiva a zdrav.prostředky na 1 ob.	4 062
62	**Lůžka**	
63	Lůžka celkem	9 283
	v tom:	
64	nemocnice celkem	5 642
65	na 10 tis. obyv. k 31.12.	48,7
66	z toho: privátní nemocnice	4 911
67	léčebny pro dlouhodobě nemocné	1 007
68	léčebny tuberkulózy a respirač. nemocí	105
69	psychiatrické léčebny	680
70	lázeňské léčebny	936
71	ostatní lůžková zařízení	913
72	**Lékaři, vč. zubních lékařů (PP)**	
73	Lůžková péče celkem	884,14
	v tom:	
74	nemocnice	723,84
75	léčebny pro dlouhodobě nemocné	47,15
76	léčebny tuberkulózy a respirač. nemocí	2,00
77	psychiatrické léčebny	34,45
78	lázeňské léčebny	19,44
79	ostatní lůžková zařízení	57,26

Zdravotnictví - Středočeský kraj

72	**Lékaři, vč. zubních lékařů (PP) - pokračování**	
80	Ambulantní péče (vč. SVLS) celkem	2 426,79
	v tom:	
81	ambulantní části nemocnic	528,98
82	ambulantní části ost. lůžkových zařízení	12,85
83	samostatná ambulantní zařízení celkem	1 884,96
	z toho:	
84	praktičtí lékaři pro dospělé	470,72
85	praktičtí lékaři pro děti a dorost	231,35
86	praktičtí zubní lékaři	501,02
87	praktičtí ženští lékaři	106,34
88	lékaři specialisté (vyjma SVLS)	428,86
89	Společ. vyšetřovací a léčebné složky (SVLS)	191,04
90	Ostatní zdravotnická zařízení	108,82
91	**Evidenční počet zaměstnanců a zaměstnavatelé (PP)**	
92	Pracovníci celkem	18 897,41
	v tom:	
93	lékaři	2 893,94
94	zubní lékaři	525,81
95	farmaceuti	469,06
96	ostatní odborní pracovníci ve zdravotnictví	
	v tom:	
97	ZPBD	8 691,79
	z toho:	
98	všeobecné sestry a porodní asistentky	6 790,08
99	ZPSZ	726,91
100	ZPOD	2 232,69
101	jiní odborní pracovníci (JOP) a dentisté	67,43
102	pedagogičtí pracovníci	14,50
103	technicko-hospodářští pracovníci (THP)	1 169,47
104	dělníci a provozní pracovníci	2 105,81
105	**Smluvní pracovníci (PP) ve zdravotnictví**	
106	Pracovníci celkem	504,00
	v tom:	
107	lékaři	208,83
108	zubní lékaři	2,28
109	farmaceuti	8,38
110	ostatní odborní pracovníci ve zdravotnictví	
	v tom:	
111	ZPBD	115,18
	z toho:	
112	všeobecné sestry a porodní asistentky	97,55
113	ZPSZ	10,48
114	ZPOD	43,99
115	jiní odborní pracovníci (JOP) a dentisté	2,55
116	pedagogičtí pracovníci	0,30
117	technicko-hospodářští pracovníci (THP)	20,21
118	dělníci a provozní pracovníci	91,80

119	**Průměrná měsíční mzda v Kč (zákon č. 143/1992 Sb.)**	
120	Celkem	18 867
	z toho:	
121	lékaři a zubní lékaři	38 380
122	ZPBD	18 322
	z toho:	
123	všeobecné sestry a porodní asistentky	17 622
124	**Průměrná měsíční mzda v Kč (zákon č. 1/1992 Sb.)**	
125	Celkem	18 449
	z toho:	
126	lékaři a zubní lékaři	37 559
127	všeobecné sestry a porodní asistentky	17 158
128	**Počet ambulantních ošetření (bez SVLS, ZZS a AR)**	
129	Ošetření (vyšetření) v ambulantní péči	14 495 191
130	na 1 obyvatele	12,6
131	**Zdravotní stav**	
132	Hospitalizovaní v nem. na 100 000 obyv.	25 664
133	Pracovní neschopnost	
134	poč. hlášených případů na 100 nem. poj.	67,3
135	průměrné % pracovní neschopnosti	5,673
136	Nově hlášená vybraná onemocnění	
137	jiné infekce způsob. salmonelami (A02)	4 146
138	TBC celkem (A15-19)	120
139	z toho: dýchacího ústrojí (A15-16)	111
140	syfilis (A50-53)	39
141	gonokoková infekce (A54)	98
142	virová encefalitida přen. klíšťaty (A84)	83
143	infekční mononukleóza (B27)	179
144	bakteriální meningitida (G00)	18
145	Nově hlášené případy zhoub. novotvarů a novotvarů in situ (C00-97, D00-09) (r.2003)	6 715
	z toho:	
146	ZN plic - muži (C33-34)	572
147	ZN prsu - ženy (C50)	579
148	ZN kolorekta - muži (C18-21)	484
149	ZN kolorekta - ženy (C18-21)	364
150	Počet živě naroz. dětí s vroz. vadou (r.2004)	425
151	Počet dispenzar. onemocnění dětí a dorostu	71 875
152	Počet dispenzarizovaných u PL pro dospělé	
	pro:	
153	hypertenzní nemoci (I10-15)	168 890
154	ischemické nemoci srdeční (I20-25)	98 518
155	cévní nemoci mozku (I60-69)	29 273
156	Počet léčených diabetiků k 31.12.	76 066

Zdravotnictví okresu Benešov

1	**Demografie**	
2	Počet obyvatel k 1.7.	93 384
3	z toho: ženy	47 303
4	Počet obyvatel k 31.12.	93 516
	z toho:	
5	ženy celkem	47 347
6	z toho: ženy 15-49 let	22 409
7	děti (0-14 let)	13 698
8	dorost (15-19 let)	5 824
9	Index stáří	100,0
10	Mrtvě narození	3
11	Živě narození	882
12	na 1000 obyvatel	9,4
13	Zemřelí do 28 dnů	1
14	na 1 000 živě narozených	1,1
15	Zemřelí do 1 roku	4
16	na 1 000 živě narozených	4,5
17	Zemřelí celkem	1 121
18	na 1 000 obyvatel	12,0
	z toho:	
19	novotvary	276
20	nemoci oběhové	652
21	poranění a otravy	50
22	z toho: sebevraždy	13
23	Standardizovaná úmrtnost celkem	934,4
	z toho:	
24	muži	1 098,1
25	ženy	797,8
26	Potraty celkem	382
27	na 1 000 žen fertil. věku (15-49 let)	17,0
	z toho:	
28	umělá přerušení těhotenství (UPT)	247
29	na 1 000 žen fertilního věku	11,0
30	Procento žen užívající antikoncepci	.
31	Sňatky	446
32	na 1 000 obyvatel	4,8
33	Rozvody	264
34	na 1 000 obyvatel	2,8
35	**Počty zdravotnických zařízení**	
36	Nemocnice celkem	1
	z toho:	
37	nemocnice následné péče	-
38	nemocnice privátní	1
39	z toho: následné péče	-
40	Léčebny pro dlouhodobě nemocné	2

35	**Počty zdravotnických zařízení - pokračování**	
41	Léčebny tuberkulózy a respiračních nemocí	1
42	Psychiatrické léčebny	-
43	Lázeňské léčebny	-
44	Ostatní lůžková zařízení	2
45	Samostatná ambulantní zařízení	200
46	Kojenecké ústavy a dětské domovy	-
47	Dětská centra a stacionáře	-
48	Stacionáře pro dospělé	-
49	Zvláštní zdravotnická zařízení - ostatní	1
50	Lékárny (vč. OOVL)	22
51	Výdejny zdravotnických prostředků	1
52	Orgány ochrany veřejného zdraví	-
	z toho:	
53	zdravotní ústav	-
54	krajská hygienická stanice	-
55	Ostatní zdravotnická zařízení	-
56	**Lékárenská péče celkem**	
57	Počet obyvatel na 1 lékárnu (vč. OOVL)	4 251
58	Farmaceuti (přepočtený počet)	40,69
59	Farmaceutičtí asistenti (přepočtený počet)	42,95
60	Počet expedovaných receptů a poukazů	824 028
61	Tržby za léčiva a zdrav.prostředky na 1 ob.	4 318
62	**Lůžka**	
63	Lůžka celkem	1 040
	v tom:	
64	nemocnice celkem	444
65	na 10 tis. obyv. k 31.12.	47,5
66	z toho: privátní nemocnice	444
67	léčebny pro dlouhodobě nemocné	209
68	léčebny tuberkulózy a respirač. nemocí	105
69	psychiatrické léčebny	-
70	lázeňské léčebny	-
71	ostatní lůžková zařízení	282
72	**Lékaři, vč. zubních lékařů (PP)**	
73	Lůžková péče celkem	76,64
	v tom:	
74	nemocnice	54,72
75	léčebny pro dlouhodobě nemocné	8,99
76	léčebny tuberkulózy a respirač. nemocí	2,00
77	psychiatrické léčebny	-
78	lázeňské léčebny	-
79	ostatní lůžková zařízení	10,93

Zdravotnictví okresu Benešov

72	**Lékaři, vč. zubních lékařů (PP) - pokračování**	
80	Ambulantní péče (vč. SVLS) celkem	199,42
	v tom:	
81	ambulantní části nemocnic	39,37
82	ambulantní části ost. lůžkových zařízení	0,57
83	samostatná ambulantní zařízení celkem	159,48
	z toho:	
84	praktičtí lékaři pro dospělé	40,52
85	praktičtí lékaři pro děti a dorost	18,80
86	praktičtí zubní lékaři	46,62
87	praktičtí ženští lékaři	11,98
88	lékaři specialisté (vyjma SVLS)	39,36
89	Společ. vyšetřovací a léčebné složky (SVLS)	20,22
90	Ostatní zdravotnická zařízení	11,33
91	**Evidenční počet zaměstnanců a zaměstnavatelé (PP)**	
92	Pracovníci celkem	1 670,55
	v tom:	
93	lékaři	239,47
94	zubní lékaři	47,62
95	farmaceuti	40,39
96	ostatní odborní pracovníci ve zdravotnictví	
	v tom:	
97	ZPBD	760,65
	z toho:	
98	všeobecné sestry a porodní asistentky	568,74
99	ZPSZ	91,03
100	ZPOD	213,01
101	jiní odborní pracovníci (JOP) a dentisté	2,88
102	pedagogičtí pracovníci	1,00
103	technicko-hospodářští pracovníci (THP)	99,27
104	dělníci a provozní pracovníci	175,23
105	**Smluvní pracovníci (PP) ve zdravotnictví**	
106	Pracovníci celkem	44,28
	v tom:	
107	lékaři	24,60
108	zubní lékaři	-
109	farmaceuti	0,30
110	ostatní odborní pracovníci ve zdravotnictví	
	v tom:	
111	ZPBD	11,30
	z toho:	
112	všeobecné sestry a porodní asistentky	11,20
113	ZPSZ	1,00
114	ZPOD	-
115	jiní odborní pracovníci (JOP) a dentisté	-
116	pedagogičtí pracovníci	0,30
117	technicko-hospodářští pracovníci (THP)	3,23
118	dělníci a provozní pracovníci	3,55

119	**Průměrná měsíční mzda v Kč (zákon č. 143/1992 Sb.)**	
120	Celkem	17 550
	z toho:	
121	lékaři a zubní lékaři	36 637
122	ZPBD	16 854
	z toho:	
123	všeobecné sestry a porodní asistentky	16 795
124	**Průměrná měsíční mzda v Kč (zákon č. 1/1992 Sb.)**	
125	Celkem	18 844
	z toho:	
126	lékaři a zubní lékaři	36 765
127	všeobecné sestry a porodní asistentky	15 935
128	**Počet ambulantních ošetření (bez SVLS, ZZS a AR)**	
129	Ošetření (vyšetření) v ambulantní péči	1 195 140
130	na 1 obyvatele	12,8
131	**Zdravotní stav**	
132	Hospitalizovaní v nem. na 100 000 obyv.	23 728
133	Pracovní neschopnost	
134	poč. hlášených případů na 100 nem. poj.	71,7
135	průměrné % pracovní neschopnosti	6,191
136	Nově hlášená vybraná onemocnění	
137	jiné infekce způsob. salmonelami (A02)	353
138	TBC celkem (A15-19)	17
139	z toho: dýchacího ústrojí (A15-16)	17
140	syfilis (A50-53)	1
141	gonokoková infekce (A54)	5
142	virová encefalitida přen. klíšťaty (A84)	16
143	infekční mononukleóza (B27)	27
144	bakteriální meningitida (G00)	1
145	Nově hlášené případy zhoub. novotvarů a novotvarů in situ (C00-97, D00-09) (r.2003)	508
	z toho:	
146	ZN plic - muži (C33-34)	48
147	ZN prsu - ženy (C50)	49
148	ZN kolorekta - muži (C18-21)	43
149	ZN kolorekta - ženy (C18-21)	28
150	Počet živě naroz. dětí s vroz. vadou (r.2004)	41
151	Počet dispenzar. onemocnění dětí a dorostu	5 800
152	Počet dispenzarizovaných u PL pro dospělé	
	pro:	
153	hypertenzní nemoci (I10-15)	14 093
154	ischemické nemoci srdeční (I20-25)	8 432
155	cévní nemoci mozku (I60-69)	2 206
156	Počet léčených diabetiků k 31.12.	5 439

Zdravotnictví okresu Beroun

1	**Demografie**	
2	Počet obyvatel k 1.7.	77 957
3	z toho: ženy	39 567
4	Počet obyvatel k 31.12.	78 458
	z toho:	
5	ženy celkem	39 823
6	z toho: ženy 15-49 let	19 095
7	děti (0-14 let)	11 462
8	dorost (15-19 let)	4 717
9	Index stáří	97,2
10	Mrtvě narození	2
11	Živě narození	831
12	na 1000 obyvatel	10,7
13	Zemřelí do 28 dnů	2
14	na 1 000 živě narozených	2,4
15	Zemřelí do 1 roku	3
16	na 1 000 živě narozených	3,6
17	Zemřelí celkem	887
18	na 1 000 obyvatel	11,4
	z toho:	
19	novotvary	238
20	nemoci oběhové	435
21	poranění a otravy	45
22	z toho: sebevraždy	16
23	Standardizovaná úmrtnost celkem	915,2
	z toho:	
24	muži	1 144,0
25	ženy	732,8
26	Potraty celkem	319
27	na 1 000 žen fertil. věku (15-49 let)	16,8
	z toho:	
28	umělá přerušení těhotenství (UPT)	197
29	na 1 000 žen fertilního věku	10,4
30	Procento žen užívající antikoncepci	.
31	Sňatky	379
32	na 1 000 obyvatel	4,9
33	Rozvody	174
34	na 1 000 obyvatel	2,2
35	**Počty zdravotnických zařízení**	
36	Nemocnice celkem	2
	z toho:	
37	nemocnice následné péče	-
38	nemocnice privátní	2
39	z toho: následné péče	-
40	Léčebny pro dlouhodobě nemocné	1

35	**Počty zdravotnických zařízení - pokračování**	
41	Léčebny tuberkulózy a respiračních nemocí	-
42	Psychiatrické léčebny	-
43	Lázeňské léčebny	-
44	Ostatní lůžková zařízení	-
45	Samostatná ambulantní zařízení	156
46	Kojenecké ústavy a dětské domovy	-
47	Dětská centra a stacionáře	-
48	Stacionáře pro dospělé	-
49	Zvláštní zdravotnická zařízení - ostatní	-
50	Lékárny (vč. OOVL)	15
51	Výdejny zdravotnických prostředků	-
52	Orgány ochrany veřejného zdraví	-
	z toho:	
53	zdravotní ústav	-
54	krajská hygienická stanice	-
55	Ostatní zdravotnická zařízení	-
56	**Lékárenská péče celkem**	
57	Počet obyvatel na 1 lékárnu (vč. OOVL)	5 231
58	Farmaceuti (přepočtený počet)	28,57
59	Farmaceutičtí asistenti (přepočtený počet)	23,90
60	Počet expedovaných receptů a poukazů	681 661
61	Tržby za léčiva a zdrav.prostředky na 1 ob.	4 027
62	**Lůžka**	
63	Lůžka celkem	414
	v tom:	
64	nemocnice celkem	340
65	na 10 tis. obyv. k 31.12.	43,3
66	z toho: privátní nemocnice	340
67	léčebny pro dlouhodobě nemocné	74
68	léčebny tuberkulózy a respirač. nemocí	-
69	psychiatrické léčebny	-
70	lázeňské léčebny	-
71	ostatní lůžková zařízení	-
72	**Lékaři, vč. zubních lékařů (PP)**	
73	Lůžková péče celkem	64,43
	v tom:	
74	nemocnice	60,28
75	léčebny pro dlouhodobě nemocné	4,15
76	léčebny tuberkulózy a respirač. nemocí	-
77	psychiatrické léčebny	-
78	lázeňské léčebny	-
79	ostatní lůžková zařízení	-

Zdravotnictví okresu Beroun

72	**Lékaři, vč. zubních lékařů (PP) - pokračování**	
80	Ambulantní péče (vč. SVLS) celkem	179,48
	v tom:	
81	ambulantní části nemocnic	34,49
82	ambulantní části ost. lůžkových zařízení	0,30
83	samostatná ambulantní zařízení celkem	144,69
	z toho:	
84	praktičtí lékaři pro dospělé	30,00
85	praktičtí lékaři pro děti a dorost	15,25
86	praktičtí zubní lékaři	35,99
87	praktičtí ženští lékaři	5,40
88	lékaři specialisté (vyjma SVLS)	32,35
89	Společ. vyšetřovací a léčebné složky (SVLS)	15,60
90	Ostatní zdravotnická zařízení	-
91	**Evidenční počet zaměstnanců a zaměstnavatelé (PP)**	
92	Pracovníci celkem	1 133,34
	v tom:	
93	lékaři	206,72
94	zubní lékaři	37,79
95	farmaceuti	28,07
96	ostatní odborní pracovníci ve zdravotnictví	
	v tom:	
97	ZPBD	548,23
	z toho:	
98	všeobecné sestry a porodní asistentky	427,18
99	ZPSZ	28,39
100	ZPOD	122,70
101	jiní odborní pracovníci (JOP) a dentisté	8,20
102	pedagogičtí pracovníci	-
103	technicko-hospodářští pracovníci (THP)	67,95
104	dělníci a provozní pracovníci	85,29
105	**Smluvní pracovníci (PP) ve zdravotnictví**	
106	Pracovníci celkem	16,04
	v tom:	
107	lékaři	5,56
108	zubní lékaři	-
109	farmaceuti	0,50
110	ostatní odborní pracovníci ve zdravotnictví	
	v tom:	
111	ZPBD	1,40
	z toho:	
112	všeobecné sestry a porodní asistentky	0,80
113	ZPSZ	-
114	ZPOD	0,30
115	jiní odborní pracovníci (JOP) a dentisté	-
116	pedagogičtí pracovníci	-
117	technicko-hospodářští pracovníci (THP)	2,33
118	dělníci a provozní pracovníci	5,95

119	**Průměrná měsíční mzda v Kč (zákon č. 143/1992 Sb.)**	
120	Celkem	18 524
	z toho:	
121	lékaři a zubní lékaři	37 214
122	ZPBD	16 849
	z toho:	
123	všeobecné sestry a porodní asistentky	16 277
124	**Průměrná měsíční mzda v Kč (zákon č. 1/1992 Sb.)**	
125	Celkem	20 586
	z toho:	
126	lékaři a zubní lékaři	31 435
127	všeobecné sestry a porodní asistentky	14 221
128	**Počet ambulantních ošetření (bez SVLS, ZZS a AR)**	
129	Ošetření (vyšetření) v ambulantní péči	1 050 056
130	na 1 obyvatele	13,5
131	**Zdravotní stav**	
132	Hospitalizovaní v nem. na 100 000 obyv.	27 087
133	Pracovní neschopnost	
134	poč. hlášených případů na 100 nem. poj.	68,2
135	průměrné % pracovní neschopnosti	6,070
136	Nově hlášená vybraná onemocnění	
137	jiné infekce způsob. salmonelami (A02)	362
138	TBC celkem (A15-19)	7
139	z toho: dýchacího ústrojí (A15-16)	6
140	syfilis (A50-53)	4
141	gonokoková infekce (A54)	6
142	virová encefalitida přen. klíšťaty (A84)	8
143	infekční mononukleóza (B27)	2
144	bakteriální meningitida (G00)	3
145	Nově hlášené případy zhoub. novotvarů a novotvarů in situ (C00-97, D00-09) (r.2003)	355
	z toho:	
146	ZN plic - muži (C33-34)	32
147	ZN prsu - ženy (C50)	22
148	ZN kolorekta - muži (C18-21)	19
149	ZN kolorekta - ženy (C18-21)	19
150	Počet živě naroz. dětí s vroz. vadou (r.2004)	26
151	Počet dispenzar. onemocnění dětí a dorostu	4 928
152	Počet dispenzarizovaných u PL pro dospělé	
	pro:	
153	hypertenzní nemoci (I10-15)	12 601
154	ischemické nemoci srdeční (I20-25)	8 364
155	cévní nemoci mozku (I60-69)	1 656
156	Počet léčených diabetiků k 31.12.	6 274

Zdravotnictví okresu Kladno

1	**Demografie**	
2	Počet obyvatel k 1.7.	150 417
3	z toho: ženy	77 296
4	Počet obyvatel k 31.12.	150 913
	z toho:	
5	ženy celkem	77 527
6	z toho: ženy 15-49 let	36 731
7	děti (0-14 let)	22 463
8	dorost (15-19 let)	9 194
9	Index stáří	96,3
10	Mrtvě narození	3
11	Živě narození	1 637
12	na 1000 obyvatel	10,9
13	Zemřelí do 28 dnů	3
14	na 1 000 živě narozených	1,8
15	Zemřelí do 1 roku	7
16	na 1 000 živě narozených	4,3
17	Zemřelí celkem	1 757
18	na 1 000 obyvatel	11,7
	z toho:	
19	novotvary	456
20	nemoci oběhové	938
21	poranění a otravy	104
22	z toho: sebevraždy	37
23	Standardizovaná úmrtnost celkem	934,3
	z toho:	
24	muži	1 203,7
25	ženy	726,9
26	Potraty celkem	757
27	na 1 000 žen fertil. věku (15-49 let)	20,7
	z toho:	
28	umělá přerušení těhotenství (UPT)	520
29	na 1 000 žen fertilního věku	14,2
30	Procento žen užívající antikoncepci	.
31	Sňatky	864
32	na 1 000 obyvatel	5,7
33	Rozvody	616
34	na 1 000 obyvatel	4,1
35	**Počty zdravotnických zařízení**	
36	Nemocnice celkem	3
	z toho:	
37	nemocnice následné péče	-
38	nemocnice privátní	2
39	z toho: následné péče	-
40	Léčebny pro dlouhodobě nemocné	1

35	**Počty zdravotnických zařízení - pokračování**	
41	Léčebny tuberkulózy a respiračních nemocí	-
42	Psychiatrické léčebny	-
43	Lázeňské léčebny	-
44	Ostatní lůžková zařízení	-
45	Samostatná ambulantní zařízení	283
46	Kojenecké ústavy a dětské domovy	1
47	Dětská centra a stacionáře	1
48	Stacionáře pro dospělé	-
49	Zvláštní zdravotnická zařízení - ostatní	3
50	Lékárny (vč. OOVL)	29
51	Výdejny zdravotnických prostředků	1
52	Orgány ochrany veřejného zdraví	-
	z toho:	
53	zdravotní ústav	-
54	krajská hygienická stanice	-
55	Ostatní zdravotnická zařízení	-
56	**Lékárenská péče celkem**	
57	Počet obyvatel na 1 lékárnu (vč. OOVL)	5 204
58	Farmaceuti (přepočtený počet)	62,93
59	Farmaceutičtí asistenti (přepočtený počet)	61,49
60	Počet expedovaných receptů a poukazů	1 331 705
61	Tržby za léčiva a zdrav.prostředky na 1 ob.	4 580
62	**Lůžka**	
63	Lůžka celkem	1 090
	v tom:	
64	nemocnice celkem	950
65	na 10 tis. obyv. k 31.12.	63,0
66	z toho: privátní nemocnice	638
67	léčebny pro dlouhodobě nemocné	140
68	léčebny tuberkulózy a respirač. nemocí	-
69	psychiatrické léčebny	-
70	lázeňské léčebny	-
71	ostatní lůžková zařízení	-
72	**Lékaři, vč. zubních lékařů (PP)**	
73	Lůžková péče celkem	126,03
	v tom:	
74	nemocnice	118,58
75	léčebny pro dlouhodobě nemocné	7,45
76	léčebny tuberkulózy a respirač. nemocí	-
77	psychiatrické léčebny	-
78	lázeňské léčebny	-
79	ostatní lůžková zařízení	-

Zdravotnictví okresu Kladno

72	**Lékaři, vč. zubních lékařů (PP) - pokračování**	
80	Ambulantní péče (vč. SVLS) celkem	346,31
	v tom:	
81	ambulantní části nemocnic	98,37
82	ambulantní části ost. lůžkových zařízení	0,60
83	samostatná ambulantní zařízení celkem	247,34
	z toho:	
84	praktičtí lékaři pro dospělé	63,75
85	praktičtí lékaři pro děti a dorost	32,39
86	praktičtí zubní lékaři	64,70
87	praktičtí ženští lékaři	16,12
88	lékaři specialisté (vyjma SVLS)	58,40
89	Společ. vyšetřovací a léčebné složky (SVLS)	31,68
90	Ostatní zdravotnická zařízení	13,00
91	**Evidenční počet zaměstnanců a zaměstnavatelé (PP)**	
92	Pracovníci celkem	2 553,04
	v tom:	
93	lékaři	415,36
94	zubní lékaři	69,98
95	farmaceuti	62,13
96	ostatní odborní pracovníci ve zdravotnictví	
	v tom:	
97	ZPBD	1 209,32
	z toho:	
98	všeobecné sestry a porodní asistentky	975,34
99	ZPSZ	82,50
100	ZPOD	321,79
101	jiní odborní pracovníci (JOP) a dentisté	4,29
102	pedagogičtí pracovníci	2,00
103	technicko-hospodářští pracovníci (THP)	142,53
104	dělníci a provozní pracovníci	243,14
105	**Smluvní pracovníci (PP) ve zdravotnictví**	
106	Pracovníci celkem	48,28
	v tom:	
107	lékaři	17,41
108	zubní lékaři	-
109	farmaceuti	0,80
110	ostatní odborní pracovníci ve zdravotnictví	
	v tom:	
111	ZPBD	23,29
	z toho:	
112	všeobecné sestry a porodní asistentky	18,62
113	ZPSZ	0,05
114	ZPOD	4,09
115	jiní odborní pracovníci (JOP) a dentisté	-
116	pedagogičtí pracovníci	-
117	technicko-hospodářští pracovníci (THP)	1,81
118	dělníci a provozní pracovníci	0,83

119	**Průměrná měsíční mzda v Kč (zákon č. 143/1992 Sb.)**	
120	Celkem	22 481
	z toho:	
121	lékaři a zubní lékaři	50 744
122	ZPBD	21 104
	z toho:	
123	všeobecné sestry a porodní asistentky	19 371
124	**Průměrná měsíční mzda v Kč (zákon č. 1/1992 Sb.)**	
125	Celkem	20 303
	z toho:	
126	lékaři a zubní lékaři	42 679
127	všeobecné sestry a porodní asistentky	18 464
128	**Počet ambulantních ošetření (bez SVLS, ZZS a AR)**	
129	Ošetření (vyšetření) v ambulantní péči	2 107 131
130	na 1 obyvatele	14,0
131	**Zdravotní stav**	
132	Hospitalizovaní v nem. na 100 000 obyv.	26 591
133	Pracovní neschopnost	
134	poč. hlášených případů na 100 nem. poj.	68,5
135	průměrné % pracovní neschopnosti	6,139
136	Nově hlášená vybraná onemocnění	
137	jiné infekce způsob. salmonelami (A02)	622
138	TBC celkem (A15-19)	17
139	z toho: dýchacího ústrojí (A15-16)	15
140	syfilis (A50-53)	6
141	gonokoková infekce (A54)	5
142	virová encefalitida přen. klíšťaty (A84)	3
143	infekční mononukleóza (B27)	5
144	bakteriální meningitida (G00)	2
145	Nově hlášené případy zhoub. novotvarů a novotvarů in situ (C00-97, D00-09) (r.2003)	963
	z toho:	
146	ZN plic - muži (C33-34)	64
147	ZN prsu - ženy (C50)	83
148	ZN kolorekta - muži (C18-21)	64
149	ZN kolorekta - ženy (C18-21)	51
150	Počet živě naroz. dětí s vroz. vadou (r.2004)	39
151	Počet dispenzar. onemocnění dětí a dorostu	11 914
152	Počet dispenzarizovaných u PL pro dospělé	
	pro:	
153	hypertenzní nemoci (I10-15)	20 746
154	ischemické nemoci srdeční (I20-25)	10 948
155	cévní nemoci mozku (I60-69)	3 639
156	Počet léčených diabetiků k 31.12.	10 256

Zdravotnictví okresu Kolín

1	**Demografie**	
2	Počet obyvatel k 1.7.	96 332
3	z toho: ženy	49 290
4	Počet obyvatel k 31.12.	97 133
	z toho:	
5	ženy celkem	49 627
6	z toho: ženy 15-49 let	23 258
7	děti (0-14 let)	14 051
8	dorost (15-19 let)	5 869
9	Index stáří	104,9
10	Mrtvě narození	2
11	Živě narození	1 024
12	na 1000 obyvatel	10,6
13	Zemřelí do 28 dnů	3
14	na 1 000 živě narozených	2,9
15	Zemřelí do 1 roku	4
16	na 1 000 živě narozených	3,9
17	Zemřelí celkem	1 156
18	na 1 000 obyvatel	12,0
	z toho:	
19	novotvary	291
20	nemoci oběhové	577
21	poranění a otravy	74
22	z toho: sebevraždy	17
23	Standardizovaná úmrtnost celkem	900,5
	z toho:	
24	muži	1 118,6
25	ženy	720,0
26	Potraty celkem	338
27	na 1 000 žen fertil. věku (15-49 let)	14,6
	z toho:	
28	umělá přerušení těhotenství (UPT)	218
29	na 1 000 žen fertilního věku	9,4
30	Procento žen užívající antikoncepci	.
31	Sňatky	478
32	na 1 000 obyvatel	5,0
33	Rozvody	310
34	na 1 000 obyvatel	3,2
35	**Počty zdravotnických zařízení**	
36	Nemocnice celkem	3
	z toho:	
37	nemocnice následné péče	-
38	nemocnice privátní	2
39	z toho: následné péče	-
40	Léčebny pro dlouhodobě nemocné	1

35	**Počty zdravotnických zařízení - pokračování**	
41	Léčebny tuberkulózy a respiračních nemocí	-
42	Psychiatrické léčebny	-
43	Lázeňské léčebny	-
44	Ostatní lůžková zařízení	-
45	Samostatná ambulantní zařízení	175
46	Kojenecké ústavy a dětské domovy	1
47	Dětská centra a stacionáře	-
48	Stacionáře pro dospělé	-
49	Zvláštní zdravotnická zařízení - ostatní	1
50	Lékárny (vč. OOVL)	23
51	Výdejny zdravotnických prostředků	1
52	Orgány ochrany veřejného zdraví	1
	z toho:	
53	zdravotní ústav	1
54	krajská hygienická stanice	-
55	Ostatní zdravotnická zařízení	1
56	**Lékárenská péče celkem**	
57	Počet obyvatel na 1 lékárnu (vč. OOVL)	4 223
58	Farmaceuti (přepočtený počet)	50,97
59	Farmaceutičtí asistenti (přepočtený počet)	51,83
60	Počet expedovaných receptů a poukazů	914 230
61	Tržby za léčiva a zdrav.prostředky na 1 ob.	6 033
62	**Lůžka**	
63	Lůžka celkem	715
	v tom:	
64	nemocnice celkem	631
65	na 10 tis. obyv. k 31.12.	65,0
66	z toho: privátní nemocnice	563
67	léčebny pro dlouhodobě nemocné	84
68	léčebny tuberkulózy a respirač. nemocí	-
69	psychiatrické léčebny	-
70	lázeňské léčebny	-
71	ostatní lůžková zařízení	-
72	**Lékaři, vč. zubních lékařů (PP)**	
73	Lůžková péče celkem	84,25
	v tom:	
74	nemocnice	81,25
75	léčebny pro dlouhodobě nemocné	3,00
76	léčebny tuberkulózy a respirač. nemocí	-
77	psychiatrické léčebny	-
78	lázeňské léčebny	-
79	ostatní lůžková zařízení	-

Zdravotnictví okresu Kolín

72	**Lékaři, vč. zubních lékařů (PP) - pokračování**	
80	Ambulantní péče (vč. SVLS) celkem	223,76
	v tom:	
81	ambulantní části nemocnic	74,35
82	ambulantní části ost. lůžkových zařízení	-
83	samostatná ambulantní zařízení celkem	149,41
	z toho:	
84	praktičtí lékaři pro dospělé	37,40
85	praktičtí lékaři pro děti a dorost	22,60
86	praktičtí zubní lékaři	44,11
87	praktičtí ženští lékaři	11,00
88	lékaři specialisté (vyjma SVLS)	29,25
89	Společ. vyšetřovací a léčebné složky (SVLS)	24,24
90	Ostatní zdravotnická zařízení	35,31
91	**Evidenční počet zaměstnanců a zaměstnavatelé (PP)**	
92	Pracovníci celkem	2 085,62
	v tom:	
93	lékaři	297,21
94	zubní lékaři	45,11
95	farmaceuti	50,77
96	ostatní odborní pracovníci ve zdravotnictví	
	v tom:	
97	ZPBD	952,28
	z toho:	
98	všeobecné sestry a porodní asistentky	653,70
99	ZPSZ	89,53
100	ZPOD	267,95
101	jiní odborní pracovníci (JOP) a dentisté	5,31
102	pedagogičtí pracovníci	-
103	technicko-hospodářští pracovníci (THP)	172,95
104	dělníci a provozní pracovníci	204,51
105	**Smluvní pracovníci (PP) ve zdravotnictví**	
106	Pracovníci celkem	45,68
	v tom:	
107	lékaři	25,20
108	zubní lékaři	0,28
109	farmaceuti	0,20
110	ostatní odborní pracovníci ve zdravotnictví	
	v tom:	
111	ZPBD	9,20
	z toho:	
112	všeobecné sestry a porodní asistentky	7,70
113	ZPSZ	0,25
114	ZPOD	2,80
115	jiní odborní pracovníci (JOP) a dentisté	0,05
116	pedagogičtí pracovníci	-
117	technicko-hospodářští pracovníci (THP)	1,05
118	dělníci a provozní pracovníci	6,65

119	**Průměrná měsíční mzda v Kč (zákon č. 143/1992 Sb.)**	
120	Celkem	18 371
	z toho:	
121	lékaři a zubní lékaři	35 873
122	ZPBD	17 163
	z toho:	
123	všeobecné sestry a porodní asistentky	16 990
124	**Průměrná měsíční mzda v Kč (zákon č. 1/1992 Sb.)**	
125	Celkem	18 774
	z toho:	
126	lékaři a zubní lékaři	39 686
127	všeobecné sestry a porodní asistentky	16 994
128	**Počet ambulantních ošetření (bez SVLS, ZZS a AR)**	
129	Ošetření (vyšetření) v ambulantní péči	1 332 775
130	na 1 obyvatele	13,8
131	**Zdravotní stav**	
132	Hospitalizovaní v nem. na 100 000 obyv.	30 318
133	Pracovní neschopnost	
134	poč. hlášených případů na 100 nem. poj.	67,2
135	průměrné % pracovní neschopnosti	5,107
136	Nově hlášená vybraná onemocnění	
137	jiné infekce způsob. salmonelami (A02)	238
138	TBC celkem (A15-19)	12
139	z toho: dýchacího ústrojí (A15-16)	11
140	syfilis (A50-53)	3
141	gonokoková infekce (A54)	6
142	virová encefalitida přen. klíšťaty (A84)	6
143	infekční mononukleóza (B27)	19
144	bakteriální meningitida (G00)	3
145	Nově hlášené případy zhoub. novotvarů a novotvarů in situ (C00-97, D00-09) (r.2003)	648
	z toho:	
146	ZN plic - muži (C33-34)	55
147	ZN prsu - ženy (C50)	54
148	ZN kolorekta - muži (C18-21)	47
149	ZN kolorekta - ženy (C18-21)	41
150	Počet živě naroz. dětí s vroz. vadou (r.2004)	48
151	Počet dispenzar. onemocnění dětí a dorostu	5 589
152	Počet dispenzarizovaných u PL pro dospělé	
	pro:	
153	hypertenzní nemoci (I10-15)	16 937
154	ischemické nemoci srdeční (I20-25)	9 945
155	cévní nemoci mozku (I60-69)	4 023
156	Počet léčených diabetiků k 31.12.	6 889

Zdravotnictví okresu Kutná Hora

1	**Demografie**	
2	Počet obyvatel k 1.7.	73 373
3	z toho: ženy	37 167
4	Počet obyvatel k 31.12.	73 602
	z toho:	
5	ženy celkem	37 251
6	z toho: ženy 15-49 let	17 608
7	děti (0-14 let)	10 599
8	dorost (15-19 let)	4 651
9	Index stáří	105,8
10	Mrtvě narození	3
11	Živě narození	682
12	na 1000 obyvatel	9,3
13	Zemřelí do 28 dnů	-
14	na 1 000 živě narozených	-
15	Zemřelí do 1 roku	-
16	na 1 000 živě narozených	-
17	Zemřelí celkem	809
18	na 1 000 obyvatel	11,0
	z toho:	
19	novotvary	198
20	nemoci oběhové	399
21	poranění a otravy	56
22	z toho: sebevraždy	10
23	Standardizovaná úmrtnost celkem	824,1
	z toho:	
24	muži	1 091,9
25	ženy	610,8
26	Potraty celkem	245
27	na 1 000 žen fertil. věku (15-49 let)	13,9
	z toho:	
28	umělá přerušení těhotenství (UPT)	161
29	na 1 000 žen fertilního věku	9,2
30	Procento žen užívající antikoncepci	.
31	Sňatky	339
32	na 1 000 obyvatel	4,6
33	Rozvody	213
34	na 1 000 obyvatel	2,9
35	**Počty zdravotnických zařízení**	
36	Nemocnice celkem	2
	z toho:	
37	nemocnice následné péče	-
38	nemocnice privátní	1
39	z toho: následné péče	-
40	Léčebny pro dlouhodobě nemocné	1

35	**Počty zdravotnických zařízení - pokračování**	
41	Léčebny tuberkulózy a respiračních nemocí	-
42	Psychiatrické léčebny	-
43	Lázeňské léčebny	-
44	Ostatní lůžková zařízení	-
45	Samostatná ambulantní zařízení	164
46	Kojenecké ústavy a dětské domovy	-
47	Dětská centra a stacionáře	-
48	Stacionáře pro dospělé	-
49	Zvláštní zdravotnická zařízení - ostatní	-
50	Lékárny (vč. OOVL)	19
51	Výdejny zdravotnických prostředků	-
52	Orgány ochrany veřejného zdraví	-
	z toho:	
53	zdravotní ústav	-
54	krajská hygienická stanice	-
55	Ostatní zdravotnická zařízení	-
56	**Lékárenská péče celkem**	
57	Počet obyvatel na 1 lékárnu (vč. OOVL)	3 874
58	Farmaceuti (přepočtený počet)	32,35
59	Farmaceutičtí asistenti (přepočtený počet)	36,51
60	Počet expedovaných receptů a poukazů	779 829
61	Tržby za léčiva a zdrav.prostředky na 1 ob.	4 342
62	**Lůžka**	
63	Lůžka celkem	406
	v tom:	
64	nemocnice celkem	376
65	na 10 tis. obyv. k 31.12.	51,1
66	z toho: privátní nemocnice	219
67	léčebny pro dlouhodobě nemocné	30
68	léčebny tuberkulózy a respirač. nemocí	-
69	psychiatrické léčebny	-
70	lázeňské léčebny	-
71	ostatní lůžková zařízení	-
72	**Lékaři, vč. zubních lékařů (PP)**	
73	Lůžková péče celkem	43,64
	v tom:	
74	nemocnice	41,98
75	léčebny pro dlouhodobě nemocné	1,66
76	léčebny tuberkulózy a respirač. nemocí	-
77	psychiatrické léčebny	-
78	lázeňské léčebny	-
79	ostatní lůžková zařízení	-

Zdravotnictví okresu Kutná Hora

72	**Lékaři, vč. zubních lékařů (PP) - pokračování**	
80	Ambulantní péče (vč. SVLS) celkem	166,78
	v tom:	
81	ambulantní části nemocnic	35,96
82	ambulantní části ost. lůžkových zařízení	-
83	samostatná ambulantní zařízení celkem	130,82
	z toho:	
84	praktičtí lékaři pro dospělé	37,80
85	praktičtí lékaři pro děti a dorost	14,45
86	praktičtí zubní lékaři	32,23
87	praktičtí ženští lékaři	6,64
88	lékaři specialisté (vyjma SVLS)	30,55
89	Společ. vyšetřovací a léčebné složky (SVLS)	11,85
90	Ostatní zdravotnická zařízení	-
91	**Evidenční počet zaměstnanců a zaměstnavatelé (PP)**	
92	Pracovníci celkem	1 042,54
	v tom:	
93	lékaři	176,49
94	zubní lékaři	34,23
95	farmaceuti	31,85
96	ostatní odborní pracovníci ve zdravotnictví	
	v tom:	
97	ZPBD	482,24
	z toho:	
98	všeobecné sestry a porodní asistentky	377,43
99	ZPSZ	40,58
100	ZPOD	113,19
101	jiní odborní pracovníci (JOP) a dentisté	2,00
102	pedagogičtí pracovníci	1,00
103	technicko-hospodářští pracovníci (THP)	57,91
104	dělníci a provozní pracovníci	103,05
105	**Smluvní pracovníci (PP) ve zdravotnictví**	
106	Pracovníci celkem	5,88
	v tom:	
107	lékaři	2,20
108	zubní lékaři	0,40
109	farmaceuti	0,50
110	ostatní odborní pracovníci ve zdravotnictví	
	v tom:	
111	ZPBD	1,08
	z toho:	
112	všeobecné sestry a porodní asistentky	1,03
113	ZPSZ	-
114	ZPOD	0,50
115	jiní odborní pracovníci (JOP) a dentisté	-
116	pedagogičtí pracovníci	-
117	technicko-hospodářští pracovníci (THP)	0,30
118	dělníci a provozní pracovníci	0,90

119	**Průměrná měsíční mzda v Kč (zákon č. 143/1992 Sb.)**	
120	Celkem	17 448
	z toho:	
121	lékaři a zubní lékaři	33 975
122	ZPBD	17 400
	z toho:	
123	všeobecné sestry a porodní asistentky	16 979
124	**Průměrná měsíční mzda v Kč (zákon č. 1/1992 Sb.)**	
125	Celkem	18 374
	z toho:	
126	lékaři a zubní lékaři	39 895
127	všeobecné sestry a porodní asistentky	17 442
128	**Počet ambulantních ošetření (bez SVLS, ZZS a AR)**	
129	Ošetření (vyšetření) v ambulantní péči	986 288
130	na 1 obyvatele	13,4
131	**Zdravotní stav**	
132	Hospitalizovaní v nem. na 100 000 obyv.	28 580
133	Pracovní neschopnost	
134	poč. hlášených případů na 100 nem. poj.	78,4
135	průměrné % pracovní neschopnosti	6,012
136	Nově hlášená vybraná onemocnění	
137	jiné infekce způsob. salmonelami (A02)	258
138	TBC celkem (A15-19)	5
139	z toho: dýchacího ústrojí (A15-16)	5
140	syfilis (A50-53)	2
141	gonokoková infekce (A54)	4
142	virová encefalitida přen. klíšťaty (A84)	6
143	infekční mononukleóza (B27)	7
144	bakteriální meningitida (G00)	3
145	Nově hlášené případy zhoub. novotvarů a novotvarů in situ (C00-97, D00-09) (r.2003)	429
	z toho:	
146	ZN plic - muži (C33-34)	27
147	ZN prsu - ženy (C50)	34
148	ZN kolorekta - muži (C18-21)	28
149	ZN kolorekta - ženy (C18-21)	12
150	Počet živě naroz. dětí s vroz. vadou (r.2004)	49
151	Počet dispenzar. onemocnění dětí a dorostu	4 173
152	Počet dispenzarizovaných u PL pro dospělé	
	pro:	
153	hypertenzní nemoci (I10-15)	12 461
154	ischemické nemoci srdeční (I20-25)	6 656
155	cévní nemoci mozku (I60-69)	2 053
156	Počet léčených diabetiků k 31.12.	6 104

Zdravotnictví okresu Mělník

1	**Demografie**	
2	Počet obyvatel k 1.7.	95 686
3	z toho: ženy	48 847
4	Počet obyvatel k 31.12.	95 738
	z toho:	
5	ženy celkem	48 934
6	z toho: ženy 15-49 let	23 360
7	děti (0-14 let)	14 700
8	dorost (15-19 let)	6 088
9	Index stáří	89,2
10	Mrtvě narození	1
11	Živě narození	986
12	na 1000 obyvatel	10,3
13	Zemřelí do 28 dnů	-
14	na 1 000 živě narozených	-
15	Zemřelí do 1 roku	1
16	na 1 000 živě narozených	1,0
17	Zemřelí celkem	990
18	na 1 000 obyvatel	10,3
	z toho:	
19	novotvary	273
20	nemoci oběhové	524
21	poranění a otravy	46
22	z toho: sebevraždy	13
23	Standardizovaná úmrtnost celkem	847,4
	z toho:	
24	muži	994,7
25	ženy	704,1
26	Potraty celkem	466
27	na 1 000 žen fertil. věku (15-49 let)	20,0
	z toho:	
28	umělá přerušení těhotenství (UPT)	349
29	na 1 000 žen fertilního věku	15,0
30	Procento žen užívající antikoncepci	.
31	Sňatky	485
32	na 1 000 obyvatel	5,1
33	Rozvody	324
34	na 1 000 obyvatel	3,4
35	**Počty zdravotnických zařízení**	
36	Nemocnice celkem	3
	z toho:	
37	nemocnice následné péče	1
38	nemocnice privátní	3
39	z toho: následné péče	1
40	Léčebny pro dlouhodobě nemocné	-

35	**Počty zdravotnických zařízení - pokračování**	
41	Léčebny tuberkulózy a respiračních nemocí	-
42	Psychiatrické léčebny	-
43	Lázeňské léčebny	-
44	Ostatní lůžková zařízení	-
45	Samostatná ambulantní zařízení	174
46	Kojenecké ústavy a dětské domovy	-
47	Dětská centra a stacionáře	3
48	Stacionáře pro dospělé	-
49	Zvláštní zdravotnická zařízení - ostatní	3
50	Lékárny (vč. OOVL)	21
51	Výdejny zdravotnických prostředků	-
52	Orgány ochrany veřejného zdraví	-
	z toho:	
53	zdravotní ústav	-
54	krajská hygienická stanice	-
55	Ostatní zdravotnická zařízení	-
56	**Lékárenská péče celkem**	
57	Počet obyvatel na 1 lékárnu (vč. OOVL)	4 559
58	Farmaceuti (přepočtený počet)	35,95
59	Farmaceutičtí asistenti (přepočtený počet)	31,87
60	Počet expedovaných receptů a poukazů	673 925
61	Tržby za léčiva a zdrav.prostředky na 1 ob.	3 536
62	**Lůžka**	
63	Lůžka celkem	584
	v tom:	
64	nemocnice celkem	584
65	na 10 tis. obyv. k 31.12.	61,0
66	z toho: privátní nemocnice	584
67	léčebny pro dlouhodobě nemocné	-
68	léčebny tuberkulózy a respirač. nemocí	-
69	psychiatrické léčebny	-
70	lázeňské léčebny	-
71	ostatní lůžková zařízení	-
72	**Lékaři, vč. zubních lékařů (PP)**	
73	Lůžková péče celkem	78,60
	v tom:	
74	nemocnice	78,60
75	léčebny pro dlouhodobě nemocné	-
76	léčebny tuberkulózy a respirač. nemocí	-
77	psychiatrické léčebny	-
78	lázeňské léčebny	-
79	ostatní lůžková zařízení	-

Zdravotnictví okresu Mělník

72	**Lékaři, vč. zubních lékařů (PP) - pokračování**	
80	Ambulantní péče (vč. SVLS) celkem	187,91
	v tom:	
81	ambulantní části nemocnic	42,50
82	ambulantní části ost. lůžkových zařízení	-
83	samostatná ambulantní zařízení celkem	145,41
	z toho:	
84	praktičtí lékaři pro dospělé	42,69
85	praktičtí lékaři pro děti a dorost	19,05
86	praktičtí zubní lékaři	34,30
87	praktičtí ženští lékaři	8,27
88	lékaři specialisté (vyjma SVLS)	37,10
89	Společ. vyšetřovací a léčebné složky (SVLS)	9,20
90	Ostatní zdravotnická zařízení	12,61
91	**Evidenční počet zaměstnanců a zaměstnavatelé (PP)**	
92	Pracovníci celkem	1 457,35
	v tom:	
93	lékaři	242,82
94	zubní lékaři	36,30
95	farmaceuti	35,95
96	ostatní odborní pracovníci ve zdravotnictví	
	v tom:	
97	ZPBD	698,90
	z toho:	
98	všeobecné sestry a porodní asistentky	547,52
99	ZPSZ	39,03
100	ZPOD	186,91
101	jiní odborní pracovníci (JOP) a dentisté	3,75
102	pedagogičtí pracovníci	3,00
103	technicko-hospodářští pracovníci (THP)	79,95
104	dělníci a provozní pracovníci	130,74
105	**Smluvní pracovníci (PP) ve zdravotnictví**	
106	Pracovníci celkem	32,74
	v tom:	
107	lékaři	11,81
108	zubní lékaři	-
109	farmaceuti	-
110	ostatní odborní pracovníci ve zdravotnictví	
	v tom:	
111	ZPBD	9,00
	z toho:	
112	všeobecné sestry a porodní asistentky	8,50
113	ZPSZ	1,10
114	ZPOD	2,70
115	jiní odborní pracovníci (JOP) a dentisté	1,00
116	pedagogičtí pracovníci	-
117	technicko-hospodářští pracovníci (THP)	2,23
118	dělníci a provozní pracovníci	4,90

119	**Průměrná měsíční mzda v Kč (zákon č. 143/1992 Sb.)**	
120	Celkem	17 716
	z toho:	
121	lékaři a zubní lékaři	34 248
122	ZPBD	17 477
	z toho:	
123	všeobecné sestry a porodní asistentky	17 081
124	**Průměrná měsíční mzda v Kč (zákon č. 1/1992 Sb.)**	
125	Celkem	16 819
	z toho:	
126	lékaři a zubní lékaři	26 143
127	všeobecné sestry a porodní asistentky	14 517
128	**Počet ambulantních ošetření (bez SVLS, ZZS a AR)**	
129	Ošetření (vyšetření) v ambulantní péči	1 210 367
130	na 1 obyvatele	12,6
131	**Zdravotní stav**	
132	Hospitalizovaní v nem. na 100 000 obyv.	25 476
133	Pracovní neschopnost	
134	poč. hlášených případů na 100 nem. poj.	60,0
135	průměrné % pracovní neschopnosti	5,049
136	Nově hlášená vybraná onemocnění	
137	jiné infekce způsob. salmonelami (A02)	518
138	TBC celkem (A15-19)	5
139	z toho: dýchacího ústrojí (A15-16)	5
140	syfilis (A50-53)	-
141	gonokoková infekce (A54)	12
142	virová encefalitida přen. klíšťaty (A84)	4
143	infekční mononukleóza (B27)	12
144	bakteriální meningitida (G00)	-
145	Nově hlášené případy zhoub. novotvarů a novotvarů in situ (C00-97, D00-09) (r.2003)	561
	z toho:	
146	ZN plic - muži (C33-34)	56
147	ZN prsu - ženy (C50)	49
148	ZN kolorekta - muži (C18-21)	48
149	ZN kolorekta - ženy (C18-21)	32
150	Počet živě naroz. dětí s vroz. vadou (r.2004)	37
151	Počet dispenzar. onemocnění dětí a dorostu	5 464
152	Počet dispenzarizovaných u PL pro dospělé	
	pro:	
153	hypertenzní nemoci (I10-15)	12 882
154	ischemické nemoci srdeční (I20-25)	6 696
155	cévní nemoci mozku (I60-69)	1 530
156	Počet léčených diabetiků k 31.12.	8 446

Zdravotnictví okresu Mladá Boleslav

1	**Demografie**	
2	Počet obyvatel k 1.7.	115 545
3	z toho: ženy	58 710
4	Počet obyvatel k 31.12.	116 574
	z toho:	
5	ženy celkem	58 995
6	z toho: ženy 15-49 let	28 631
7	děti (0-14 let)	17 042
8	dorost (15-19 let)	7 174
9	Index stáří	92,9
10	Mrtvě narození	4
11	Živě narození	1 190
12	na 1000 obyvatel	10,3
13	Zemřelí do 28 dnů	1
14	na 1 000 živě narozených	0,8
15	Zemřelí do 1 roku	4
16	na 1 000 živě narozených	3,4
17	Zemřelí celkem	1 200
18	na 1 000 obyvatel	10,4
	z toho:	
19	novotvary	316
20	nemoci oběhové	661
21	poranění a otravy	58
22	z toho: sebevraždy	13
23	Standardizovaná úmrtnost celkem	833,0
	z toho:	
24	muži	1 028,3
25	ženy	688,3
26	Potraty celkem	438
27	na 1 000 žen fertil. věku (15-49 let)	15,4
	z toho:	
28	umělá přerušení těhotenství (UPT)	248
29	na 1 000 žen fertilního věku	8,7
30	Procento žen užívající antikoncepci	.
31	Sňatky	642
32	na 1 000 obyvatel	5,6
33	Rozvody	400
34	na 1 000 obyvatel	3,5
35	**Počty zdravotnických zařízení**	
36	Nemocnice celkem	1
	z toho:	
37	nemocnice následné péče	-
38	nemocnice privátní	1
39	z toho: následné péče	-
40	Léčebny pro dlouhodobě nemocné	2

35	**Počty zdravotnických zařízení - pokračování**	
41	Léčebny tuberkulózy a respiračních nemocí	-
42	Psychiatrické léčebny	1
43	Lázeňské léčebny	-
44	Ostatní lůžková zařízení	2
45	Samostatná ambulantní zařízení	230
46	Kojenecké ústavy a dětské domovy	1
47	Dětská centra a stacionáře	-
48	Stacionáře pro dospělé	-
49	Zvláštní zdravotnická zařízení - ostatní	2
50	Lékárny (vč. OOVL)	25
51	Výdejny zdravotnických prostředků	2
52	Orgány ochrany veřejného zdraví	-
	z toho:	
53	zdravotní ústav	-
54	krajská hygienická stanice	-
55	Ostatní zdravotnická zařízení	-
56	**Lékárenská péče celkem**	
57	Počet obyvatel na 1 lékárnu (vč. OOVL)	4 663
58	Farmaceuti (přepočtený počet)	55,69
59	Farmaceutičtí asistenti (přepočtený počet)	58,49
60	Počet expedovaných receptů a poukazů	1 025 071
61	Tržby za léčiva a zdrav.prostředky na 1 ob.	4 421
62	**Lůžka**	
63	Lůžka celkem	1 301
	v tom:	
64	nemocnice celkem	528
65	na 10 tis. obyv. k 31.12.	45,3
66	z toho: privátní nemocnice	528
67	léčebny pro dlouhodobě nemocné	128
68	léčebny tuberkulózy a respirač. nemocí	-
69	psychiatrické léčebny	600
70	lázeňské léčebny	-
71	ostatní lůžková zařízení	45
72	**Lékaři, vč. zubních lékařů (PP)**	
73	Lůžková péče celkem	130,77
	v tom:	
74	nemocnice	85,67
75	léčebny pro dlouhodobě nemocné	5,85
76	léčebny tuberkulózy a respirač. nemocí	-
77	psychiatrické léčebny	28,45
78	lázeňské léčebny	-
79	ostatní lůžková zařízení	10,80

Zdravotnictví okresu Mladá Boleslav

72	**Lékaři, vč. zubních lékařů (PP) - pokračování**	
80	Ambulantní péče (vč. SVLS) celkem	273,37
	v tom:	
81	ambulantní části nemocnic	73,90
82	ambulantní části ost. lůžkových zařízení	2,86
83	samostatná ambulantní zařízení celkem	196,61
	z toho:	
84	praktičtí lékaři pro dospělé	49,25
85	praktičtí lékaři pro děti a dorost	22,95
86	praktičtí zubní lékaři	53,85
87	praktičtí ženští lékaři	9,71
88	lékaři specialisté (vyjma SVLS)	35,71
89	Společ. vyšetřovací a léčebné složky (SVLS)	19,59
90	Ostatní zdravotnická zařízení	1,00
91	**Evidenční počet zaměstnanců a zaměstnavatelé (PP)**	
92	Pracovníci celkem	2 539,05
	v tom:	
93	lékaři	349,29
94	zubní lékaři	54,85
95	farmaceuti	54,39
96	ostatní odborní pracovníci ve zdravotnictví	
	v tom:	
97	ZPBD	1 279,20
	z toho:	
98	všeobecné sestry a porodní asistentky	1 092,27
99	ZPSZ	84,03
100	ZPOD	257,23
101	jiní odborní pracovníci (JOP) a dentisté	34,05
102	pedagogičtí pracovníci	-
103	technicko-hospodářští pracovníci (THP)	155,57
104	dělníci a provozní pracovníci	270,44
105	**Smluvní pracovníci (PP) ve zdravotnictví**	
106	Pracovníci celkem	30,01
	v tom:	
107	lékaři	9,48
108	zubní lékaři	0,20
109	farmaceuti	2,50
110	ostatní odborní pracovníci ve zdravotnictví	
	v tom:	
111	ZPBD	10,45
	z toho:	
112	všeobecné sestry a porodní asistentky	8,30
113	ZPSZ	2,78
114	ZPOD	4,20
115	jiní odborní pracovníci (JOP) a dentisté	-
116	pedagogičtí pracovníci	-
117	technicko-hospodářští pracovníci (THP)	-
118	dělníci a provozní pracovníci	0,40

119	**Průměrná měsíční mzda v Kč (zákon č. 143/1992 Sb.)**	
120	Celkem	18 012
	z toho:	
121	lékaři a zubní lékaři	34 583
122	ZPBD	18 318
	z toho:	
123	všeobecné sestry a porodní asistentky	18 193
124	**Průměrná měsíční mzda v Kč (zákon č. 1/1992 Sb.)**	
125	Celkem	20 723
	z toho:	
126	lékaři a zubní lékaři	39 144
127	všeobecné sestry a porodní asistentky	19 052
128	**Počet ambulantních ošetření (bez SVLS, ZZS a AR)**	
129	Ošetření (vyšetření) v ambulantní péči	1 575 446
130	na 1 obyvatele	13,6
131	**Zdravotní stav**	
132	Hospitalizovaní v nem. na 100 000 obyv.	26 513
133	Pracovní neschopnost	
134	poč. hlášených případů na 100 nem. poj.	67,2
135	průměrné % pracovní neschopnosti	5,180
136	Nově hlášená vybraná onemocnění	
137	jiné infekce způsob. salmonelami (A02)	369
138	TBC celkem (A15-19)	8
139	z toho: dýchacího ústrojí (A15-16)	7
140	syfilis (A50-53)	3
141	gonokoková infekce (A54)	17
142	virová encefalitida přen. klíšťaty (A84)	2
143	infekční mononukleóza (B27)	55
144	bakteriální meningitida (G00)	1
145	Nově hlášené případy zhoub. novotvarů a novotvarů in situ (C00-97, D00-09) (r.2003)	733
	z toho:	
146	ZN plic - muži (C33-34)	68
147	ZN prsu - ženy (C50)	47
148	ZN kolorekta - muži (C18-21)	51
149	ZN kolorekta - ženy (C18-21)	40
150	Počet živě naroz. dětí s vroz. vadou (r.2004)	28
151	Počet dispenzar. onemocnění dětí a dorostu	9 166
152	Počet dispenzarizovaných u PL pro dospělé	
	pro:	
153	hypertenzní nemoci (I10-15)	15 641
154	ischemické nemoci srdeční (I20-25)	11 152
155	cévní nemoci mozku (I60-69)	2 652
156	Počet léčených diabetiků k 31.12.	6 691

Zdravotnictví okresu Nymburk

1	**Demografie**	
2	Počet obyvatel k 1.7.	86 470
3	z toho: ženy	44 418
4	Počet obyvatel k 31.12.	87 001
	z toho:	
5	ženy celkem	44 638
6	z toho: ženy 15-49 let	21 251
7	děti (0-14 let)	13 005
8	dorost (15-19 let)	5 362
9	Index stáří	98,4
10	Mrtvě narození	2
11	Živě narození	950
12	na 1000 obyvatel	11,0
13	Zemřelí do 28 dnů	-
14	na 1 000 živě narozených	-
15	Zemřelí do 1 roku	3
16	na 1 000 živě narozených	3,2
17	Zemřelí celkem	1 021
18	na 1 000 obyvatel	11,8
	z toho:	
19	novotvary	258
20	nemoci oběhové	528
21	poranění a otravy	79
22	z toho: sebevraždy	23
23	Standardizovaná úmrtnost celkem	888,7
	z toho:	
24	muži	1 099,2
25	ženy	730,5
26	Potraty celkem	314
27	na 1 000 žen fertil. věku (15-49 let)	14,8
	z toho:	
28	umělá přerušení těhotenství (UPT)	255
29	na 1 000 žen fertilního věku	12,1
30	Procento žen užívající antikoncepci	.
31	Sňatky	449
32	na 1 000 obyvatel	5,2
33	Rozvody	258
34	na 1 000 obyvatel	3,0
35	**Počty zdravotnických zařízení**	
36	Nemocnice celkem	2
	z toho:	
37	nemocnice následné péče	-
38	nemocnice privátní	1
39	z toho: následné péče	-
40	Léčebny pro dlouhodobě nemocné	-

35	**Počty zdravotnických zařízení - pokračování**	
41	Léčebny tuberkulózy a respiračních nemocí	-
42	Psychiatrické léčebny	-
43	Lázeňské léčebny	3
44	Ostatní lůžková zařízení	-
45	Samostatná ambulantní zařízení	169
46	Kojenecké ústavy a dětské domovy	1
47	Dětská centra a stacionáře	-
48	Stacionáře pro dospělé	-
49	Zvláštní zdravotnická zařízení - ostatní	-
50	Lékárny (vč. OOVL)	15
51	Výdejny zdravotnických prostředků	4
52	Orgány ochrany veřejného zdraví	-
	z toho:	
53	zdravotní ústav	-
54	krajská hygienická stanice	-
55	Ostatní zdravotnická zařízení	-
56	**Lékárenská péče celkem**	
57	Počet obyvatel na 1 lékárnu (vč. OOVL)	5 800
58	Farmaceuti (přepočtený počet)	37,67
59	Farmaceutičtí asistenti (přepočtený počet)	31,64
60	Počet expedovaných receptů a poukazů	732 420
61	Tržby za léčiva a zdrav.prostředky na 1 ob.	3 897
62	**Lůžka**	
63	Lůžka celkem	1 253
	v tom:	
64	nemocnice celkem	397
65	na 10 tis. obyv. k 31.12.	45,6
66	z toho: privátní nemocnice	203
67	léčebny pro dlouhodobě nemocné	-
68	léčebny tuberkulózy a respirač. nemocí	-
69	psychiatrické léčebny	-
70	lázeňské léčebny	856
71	ostatní lůžková zařízení	-
72	**Lékaři, vč. zubních lékařů (PP)**	
73	Lůžková péče celkem	54,74
	v tom:	
74	nemocnice	37,10
75	léčebny pro dlouhodobě nemocné	-
76	léčebny tuberkulózy a respirač. nemocí	-
77	psychiatrické léčebny	-
78	lázeňské léčebny	17,64
79	ostatní lůžková zařízení	-

Zdravotnictví okresu Nymburk

72	**Lékaři, vč. zubních lékařů (PP) - pokračování**	
80	Ambulantní péče (vč. SVLS) celkem	166,71
	v tom:	
81	ambulantní části nemocnic	19,78
82	ambulantní části ost. lůžkových zařízení	-
83	samostatná ambulantní zařízení celkem	146,93
	z toho:	
84	praktičtí lékaři pro dospělé	29,99
85	praktičtí lékaři pro děti a dorost	15,01
86	praktičtí zubní lékaři	38,50
87	praktičtí ženští lékaři	8,22
88	lékaři specialisté (vyjma SVLS)	35,84
89	Společ. vyšetřovací a léčebné složky (SVLS)	14,70
90	Ostatní zdravotnická zařízení	-
91	**Evidenční počet zaměstnanců a zaměstnavatelé (PP)**	
92	Pracovníci celkem	1 490,08
	v tom:	
93	lékaři	181,95
94	zubní lékaři	41,50
95	farmaceuti	37,67
96	ostatní odborní pracovníci ve zdravotnictví	
	v tom:	
97	ZPBD	582,87
	z toho:	
98	všeobecné sestry a porodní asistentky	462,39
99	ZPSZ	68,64
100	ZPOD	127,26
101	jiní odborní pracovníci (JOP) a dentisté	2,00
102	pedagogičtí pracovníci	-
103	technicko-hospodářští pracovníci (THP)	96,15
104	dělníci a provozní pracovníci	352,04
105	**Smluvní pracovníci (PP) ve zdravotnictví**	
106	Pracovníci celkem	125,19
	v tom:	
107	lékaři	42,85
108	zubní lékaři	-
109	farmaceuti	-
110	ostatní odborní pracovníci ve zdravotnictví	
	v tom:	
111	ZPBD	12,80
	z toho:	
112	všeobecné sestry a porodní asistentky	9,10
113	ZPSZ	1,00
114	ZPOD	9,00
115	jiní odborní pracovníci (JOP) a dentisté	1,00
116	pedagogičtí pracovníci	-
117	technicko-hospodářští pracovníci (THP)	3,00
118	dělníci a provozní pracovníci	55,54

119	**Průměrná měsíční mzda v Kč (zákon č. 143/1992 Sb.)**	
120	Celkem	16 816
	z toho:	
121	lékaři a zubní lékaři	31 198
122	ZPBD	17 131
	z toho:	
123	všeobecné sestry a porodní asistentky	16 979
124	**Průměrná měsíční mzda v Kč (zákon č. 1/1992 Sb.)**	
125	Celkem	13 249
	z toho:	
126	lékaři a zubní lékaři	37 969
127	všeobecné sestry a porodní asistentky	12 796
128	**Počet ambulantních ošetření (bez SVLS, ZZS a AR)**	
129	Ošetření (vyšetření) v ambulantní péči	978 622
130	na 1 obyvatele	11,3
131	**Zdravotní stav**	
132	Hospitalizovaní v nem. na 100 000 obyv.	23 624
133	Pracovní neschopnost	
134	poč. hlášených případů na 100 nem. poj.	63,9
135	průměrné % pracovní neschopnosti	5,399
136	Nově hlášená vybraná onemocnění	
137	jiné infekce způsob. salmonelami (A02)	281
138	TBC celkem (A15-19)	10
139	z toho: dýchacího ústrojí (A15-16)	10
140	syfilis (A50-53)	2
141	gonokoková infekce (A54)	4
142	virová encefalitida přen. klíšťaty (A84)	4
143	infekční mononukleóza (B27)	7
144	bakteriální meningitida (G00)	-
145	Nově hlášené případy zhoub. novotvarů a novotvarů in situ (C00-97, D00-09) (r.2003)	494
	z toho:	
146	ZN plic - muži (C33-34)	35
147	ZN prsu - ženy (C50)	60
148	ZN kolorekta - muži (C18-21)	34
149	ZN kolorekta - ženy (C18-21)	33
150	Počet živě naroz. dětí s vroz. vadou (r.2004)	27
151	Počet dispenzar. onemocnění dětí a dorostu	4 522
152	Počet dispenzarizovaných u PL pro dospělé	
	pro:	
153	hypertenzní nemoci (I10-15)	14 081
154	ischemické nemoci srdeční (I20-25)	7 486
155	cévní nemoci mozku (I60-69)	2 969
156	Počet léčených diabetiků k 31.12.	5 957

Zdravotnictví okresu Praha - východ

1	**Demografie**	
2	Počet obyvatel k 1.7.	105 327
3	z toho: ženy	53 881
4	Počet obyvatel k 31.12.	107 316
	z toho:	
5	ženy celkem	54 851
6	z toho: ženy 15-49 let	26 587
7	děti (0-14 let)	16 694
8	dorost (15-19 let)	6 440
9	Index stáří	84,9
10	Mrtvě narození	1
11	Živě narození	1 240
12	na 1000 obyvatel	11,8
13	Zemřelí do 28 dnů	1
14	na 1 000 živě narozených	0,8
15	Zemřelí do 1 roku	2
16	na 1 000 živě narozených	1,6
17	Zemřelí celkem	1 114
18	na 1 000 obyvatel	10,6
	z toho:	
19	novotvary	291
20	nemoci oběhové	600
21	poranění a otravy	70
22	z toho: sebevraždy	12
23	Standardizovaná úmrtnost celkem	884,4
	z toho:	
24	muži	1 153,2
25	ženy	691,7
26	Potraty celkem	382
27	na 1 000 žen fertil. věku (15-49 let)	14,7
	z toho:	
28	umělá přerušení těhotenství (UPT)	259
29	na 1 000 žen fertilního věku	10,0
30	Procento žen užívající antikoncepci	.
31	Sňatky	571
32	na 1 000 obyvatel	5,4
33	Rozvody	386
34	na 1 000 obyvatel	3,7
35	**Počty zdravotnických zařízení**	
36	Nemocnice celkem	3
	z toho:	
37	nemocnice následné péče	1
38	nemocnice privátní	3
39	z toho: následné péče	1
40	Léčebny pro dlouhodobě nemocné	1

35	**Počty zdravotnických zařízení - pokračování**	
41	Léčebny tuberkulózy a respiračních nemocí	-
42	Psychiatrické léčebny	1
43	Lázeňské léčebny	1
44	Ostatní lůžková zařízení	1
45	Samostatná ambulantní zařízení	179
46	Kojenecké ústavy a dětské domovy	1
47	Dětská centra a stacionáře	-
48	Stacionáře pro dospělé	-
49	Zvláštní zdravotnická zařízení - ostatní	1
50	Lékárny (vč. OOVL)	18
51	Výdejny zdravotnických prostředků	-
52	Orgány ochrany veřejného zdraví	-
	z toho:	
53	zdravotní ústav	-
54	krajská hygienická stanice	-
55	Ostatní zdravotnická zařízení	-
56	**Lékárenská péče celkem**	
57	Počet obyvatel na 1 lékárnu (vč. OOVL)	5 962
58	Farmaceuti (přepočtený počet)	39,33
59	Farmaceutičtí asistenti (přepočtený počet)	38,26
60	Počet expedovaných receptů a poukazů	705 930
61	Tržby za léčiva a zdrav.prostředky na 1 ob.	3 292
62	**Lůžka**	
63	Lůžka celkem	760
	v tom:	
64	nemocnice celkem	376
65	na 10 tis. obyv. k 31.12.	35,0
66	z toho: privátní nemocnice	376
67	léčebny pro dlouhodobě nemocné	100
68	léčebny tuberkulózy a respirač. nemocí	-
69	psychiatrické léčebny	80
70	lázeňské léčebny	80
71	ostatní lůžková zařízení	124
72	**Lékaři, vč. zubních lékařů (PP)**	
73	Lůžková péče celkem	56,25
	v tom:	
74	nemocnice	36,20
75	léčebny pro dlouhodobě nemocné	6,15
76	léčebny tuberkulózy a respirač. nemocí	-
77	psychiatrické léčebny	6,00
78	lázeňské léčebny	1,80
79	ostatní lůžková zařízení	6,10

Zdravotnictví okresu Praha - východ

72	**Lékaři, vč. zubních lékařů (PP) - pokračování**	
80	Ambulantní péče (vč. SVLS) celkem	181,54
	v tom:	
81	ambulantní části nemocnic	14,45
82	ambulantní části ost. lůžkových zařízení	0,57
83	samostatná ambulantní zařízení celkem	166,52
	z toho:	
84	praktičtí lékaři pro dospělé	41,25
85	praktičtí lékaři pro děti a dorost	20,70
86	praktičtí zubní lékaři	38,87
87	praktičtí ženští lékaři	6,00
88	lékaři specialisté (vyjma SVLS)	47,50
89	Společ. vyšetřovací a léčebné složky (SVLS)	6,45
90	Ostatní zdravotnická zařízení	2,50
91	**Evidenční počet zaměstnanců a zaměstnavatelé (PP)**	
92	Pracovníci celkem	1 199,62
	v tom:	
93	lékaři	198,42
94	zubní lékaři	41,87
95	farmaceuti	39,25
96	ostatní odborní pracovníci ve zdravotnictví	
	v tom:	
97	ZPBD	533,65
	z toho:	
98	všeobecné sestry a porodní asistentky	423,75
99	ZPSZ	37,56
100	ZPOD	124,14
101	jiní odborní pracovníci (JOP) a dentisté	1,00
102	pedagogičtí pracovníci	1,00
103	technicko-hospodářští pracovníci (THP)	64,00
104	dělníci a provozní pracovníci	158,73
105	**Smluvní pracovníci (PP) ve zdravotnictví**	
106	Pracovníci celkem	37,28
	v tom:	
107	lékaři	22,80
108	zubní lékaři	-
109	farmaceuti	0,08
110	ostatní odborní pracovníci ve zdravotnictví	
	v tom:	
111	ZPBD	8,45
	z toho:	
112	všeobecné sestry a porodní asistentky	7,35
113	ZPSZ	1,00
114	ZPOD	3,40
115	jiní odborní pracovníci (JOP) a dentisté	-
116	pedagogičtí pracovníci	-
117	technicko-hospodářští pracovníci (THP)	0,48
118	dělníci a provozní pracovníci	1,07

119	**Průměrná měsíční mzda v Kč (zákon č. 143/1992 Sb.)**	
120	Celkem	18 090
	z toho:	
121	lékaři a zubní lékaři	37 213
122	ZPBD	18 047
	z toho:	
123	všeobecné sestry a porodní asistentky	17 777
124	**Průměrná měsíční mzda v Kč (zákon č. 1/1992 Sb.)**	
125	Celkem	16 792
	z toho:	
126	lékaři a zubní lékaři	34 473
127	všeobecné sestry a porodní asistentky	18 103
128	**Počet ambulantních ošetření (bez SVLS, ZZS a AR)**	
129	Ošetření (vyšetření) v ambulantní péči	1 125 206
130	na 1 obyvatele	10,7
131	**Zdravotní stav**	
132	Hospitalizovaní v nem. na 100 000 obyv.	23 214
133	Pracovní neschopnost	
134	poč. hlášených případů na 100 nem. poj.	67,9
135	průměrné % pracovní neschopnosti	5,820
136	Nově hlášená vybraná onemocnění	
137	jiné infekce způsob. salmonelami (A02)	380
138	TBC celkem (A15-19)	8
139	z toho: dýchacího ústrojí (A15-16)	8
140	syfilis (A50-53)	6
141	gonokoková infekce (A54)	14
142	virová encefalitida přen. klíšťaty (A84)	3
143	infekční mononukleóza (B27)	18
144	bakteriální meningitida (G00)	-
145	Nově hlášené případy zhoub. novotvarů a novotvarů in situ (C00-97, D00-09) (r.2003)	476
	z toho:	
146	ZN plic - muži (C33-34)	50
147	ZN prsu - ženy (C50)	42
148	ZN kolorekta - muži (C18-21)	27
149	ZN kolorekta - ženy (C18-21)	18
150	Počet živě naroz. dětí s vroz. vadou (r.2004)	26
151	Počet dispenzar. onemocnění dětí a dorostu	4 202
152	Počet dispenzarizovaných u PL pro dospělé	
	pro:	
153	hypertenzní nemoci (I10-15)	13 216
154	ischemické nemoci srdeční (I20-25)	6 773
155	cévní nemoci mozku (I60-69)	3 086
156	Počet léčených diabetiků k 31.12.	5 065

Zdravotnictví okresu Praha - západ

1	**Demografie**	
2	Počet obyvatel k 1.7.	94 207
3	z toho: ženy	47 979
4	Počet obyvatel k 31.12.	96 304
	z toho:	
5	ženy celkem	48 995
6	z toho: ženy 15-49 let	23 955
7	děti (0-14 let)	15 751
8	dorost (15-19 let)	5 678
9	Index stáří	77,0
10	Mrtvě narození	-
11	Živě narození	1 221
12	na 1000 obyvatel	13,0
13	Zemřelí do 28 dnů	3
14	na 1 000 živě narozených	2,5
15	Zemřelí do 1 roku	4
16	na 1 000 živě narozených	3,3
17	Zemřelí celkem	936
18	na 1 000 obyvatel	9,9
	z toho:	
19	novotvary	266
20	nemoci oběhové	476
21	poranění a otravy	59
22	z toho: sebevraždy	14
23	Standardizovaná úmrtnost celkem	814,2
	z toho:	
24	muži	1 001,5
25	ženy	679,7
26	Potraty celkem	323
27	na 1 000 žen fertil. věku (15-49 let)	13,8
	z toho:	
28	umělá přerušení těhotenství (UPT)	221
29	na 1 000 žen fertilního věku	9,5
30	Procento žen užívající antikoncepci	.
31	Sňatky	534
32	na 1 000 obyvatel	5,7
33	Rozvody	300
34	na 1 000 obyvatel	3,2
35	**Počty zdravotnických zařízení**	
36	Nemocnice celkem	2
	z toho:	
37	nemocnice následné péče	2
38	nemocnice privátní	2
39	z toho: následné péče	2
40	Léčebny pro dlouhodobě nemocné	-

35	**Počty zdravotnických zařízení - pokračování**	
41	Léčebny tuberkulózy a respiračních nemocí	-
42	Psychiatrické léčebny	-
43	Lázeňské léčebny	-
44	Ostatní lůžková zařízení	1
45	Samostatná ambulantní zařízení	155
46	Kojenecké ústavy a dětské domovy	-
47	Dětská centra a stacionáře	-
48	Stacionáře pro dospělé	-
49	Zvláštní zdravotnická zařízení - ostatní	3
50	Lékárny (vč. OOVL)	13
51	Výdejny zdravotnických prostředků	1
52	Orgány ochrany veřejného zdraví	-
	z toho:	
53	zdravotní ústav	-
54	krajská hygienická stanice	-
55	Ostatní zdravotnická zařízení	-
56	**Lékárenská péče celkem**	
57	Počet obyvatel na 1 lékárnu (vč. OOVL)	7 408
58	Farmaceuti (přepočtený počet)	22,97
59	Farmaceutičtí asistenti (přepočtený počet)	22,37
60	Počet expedovaných receptů a poukazů	399 804
61	Tržby za léčiva a zdrav.prostředky na 1 ob.	1 830
62	**Lůžka**	
63	Lůžka celkem	312
	v tom:	
64	nemocnice celkem	152
65	na 10 tis. obyv. k 31.12.	15,8
66	z toho: privátní nemocnice	152
67	léčebny pro dlouhodobě nemocné	-
68	léčebny tuberkulózy a respirač. nemocí	-
69	psychiatrické léčebny	-
70	lázeňské léčebny	-
71	ostatní lůžková zařízení	160
72	**Lékaři, vč. zubních lékařů (PP)**	
73	Lůžková péče celkem	16,13
	v tom:	
74	nemocnice	7,75
75	léčebny pro dlouhodobě nemocné	-
76	léčebny tuberkulózy a respirač. nemocí	-
77	psychiatrické léčebny	-
78	lázeňské léčebny	-
79	ostatní lůžková zařízení	8,38

Zdravotnictví okresu Praha - západ

72	**Lékaři, vč. zubních lékařů (PP) - pokračování**	
80	Ambulantní péče (vč. SVLS) celkem	127,10
	v tom:	
81	ambulantní části nemocnic	3,40
82	ambulantní části ost. lůžkových zařízení	-
83	samostatná ambulantní zařízení celkem	123,70
	z toho:	
84	praktičtí lékaři pro dospělé	34,15
85	praktičtí lékaři pro děti a dorost	17,55
86	praktičtí zubní lékaři	39,30
87	praktičtí ženští lékaři	5,90
88	lékaři specialisté (vyjma SVLS)	18,00
89	Společ. vyšetřovací a léčebné složky (SVLS)	2,00
90	Ostatní zdravotnická zařízení	22,06
91	**Evidenční počet zaměstnanců a zaměstnavatelé (PP)**	
92	Pracovníci celkem	669,73
	v tom:	
93	lékaři	125,29
94	zubní lékaři	39,40
95	farmaceuti	22,97
96	ostatní odborní pracovníci ve zdravotnictví	
	v tom:	
97	ZPBD	228,44
	z toho:	
98	všeobecné sestry a porodní asistentky	147,04
99	ZPSZ	46,50
100	ZPOD	109,60
101	jiní odborní pracovníci (JOP) a dentisté	-
102	pedagogičtí pracovníci	-
103	technicko-hospodářští pracovníci (THP)	25,75
104	dělníci a provozní pracovníci	71,78
105	**Smluvní pracovníci (PP) ve zdravotnictví**	
106	Pracovníci celkem	35,37
	v tom:	
107	lékaři	12,70
108	zubní lékaři	1,00
109	farmaceuti	-
110	ostatní odborní pracovníci ve zdravotnictví	
	v tom:	
111	ZPBD	8,37
	z toho:	
112	všeobecné sestry a porodní asistentky	7,85
113	ZPSZ	3,20
114	ZPOD	4,85
115	jiní odborní pracovníci (JOP) a dentisté	0,50
116	pedagogičtí pracovníci	-
117	technicko-hospodářští pracovníci (THP)	3,15
118	dělníci a provozní pracovníci	1,60

119	**Průměrná měsíční mzda v Kč (zákon č. 143/1992 Sb.)**	
120	Celkem	18 236
	z toho:	
121	lékaři a zubní lékaři	26 676
122	ZPBD	19 527
	z toho:	
123	všeobecné sestry a porodní asistentky	19 527
124	**Průměrná měsíční mzda v Kč (zákon č. 1/1992 Sb.)**	
125	Celkem	18 309
	z toho:	
126	lékaři a zubní lékaři	26 577
127	všeobecné sestry a porodní asistentky	15 824
128	**Počet ambulantních ošetření (bez SVLS, ZZS a AR)**	
129	Ošetření (vyšetření) v ambulantní péči	675 770
130	na 1 obyvatele	7,2
131	**Zdravotní stav**	
132	Hospitalizovaní v nem. na 100 000 obyv.	20 595
133	Pracovní neschopnost	
134	poč. hlášených případů na 100 nem. poj.	61,5
135	průměrné % pracovní neschopnosti	5,293
136	Nově hlášená vybraná onemocnění	
137	jiné infekce způsob. salmonelami (A02)	240
138	TBC celkem (A15-19)	13
139	z toho: dýchacího ústrojí (A15-16)	12
140	syfilis (A50-53)	5
141	gonokoková infekce (A54)	16
142	virová encefalitida přen. klíšťaty (A84)	6
143	infekční mononukleóza (B27)	10
144	bakteriální meningitida (G00)	1
145	Nově hlášené případy zhoub. novotvarů a novotvarů in situ (C00-97, D00-09) (r.2003)	475
	z toho:	
146	ZN plic - muži (C33-34)	31
147	ZN prsu - ženy (C50)	50
148	ZN kolorekta - muži (C18-21)	34
149	ZN kolorekta - ženy (C18-21)	33
150	Počet živě naroz. dětí s vroz. vadou (r.2004)	38
151	Počet dispenzar. onemocnění dětí a dorostu	4 910
152	Počet dispenzarizovaných u PL pro dospělé	
	pro:	
153	hypertenzní nemoci (I10-15)	9 016
154	ischemické nemoci srdeční (I20-25)	5 532
155	cévní nemoci mozku (I60-69)	1 298
156	Počet léčených diabetiků k 31.12.	1 265

Zdravotnictví okresu Příbram

1	**Demografie**	
2	Počet obyvatel k 1.7.	107 070
3	z toho: ženy	54 532
4	Počet obyvatel k 31.12.	107 131
	z toho:	
5	ženy celkem	54 557
6	z toho: ženy 15-49 let	26 306
7	děti (0-14 let)	15 705
8	dorost (15-19 let)	6 976
9	Index stáří	96,7
10	Mrtvě narození	1
11	Živě narození	986
12	na 1000 obyvatel	9,2
13	Zemřelí do 28 dnů	1
14	na 1 000 živě narozených	1,0
15	Zemřelí do 1 roku	1
16	na 1 000 živě narozených	1,0
17	Zemřelí celkem	1 245
18	na 1 000 obyvatel	11,6
	z toho:	
19	novotvary	321
20	nemoci oběhové	664
21	poranění a otravy	63
22	z toho: sebevraždy	19
23	Standardizovaná úmrtnost celkem	938,0
	z toho:	
24	muži	1 262,4
25	ženy	709,7
26	Potraty celkem	370
27	na 1 000 žen fertil. věku (15-49 let)	14,0
	z toho:	
28	umělá přerušení těhotenství (UPT)	235
29	na 1 000 žen fertilního věku	8,9
30	Procento žen užívající antikoncepci	.
31	Sňatky	538
32	na 1 000 obyvatel	5,0
33	Rozvody	282
34	na 1 000 obyvatel	2,6
35	**Počty zdravotnických zařízení**	
36	Nemocnice celkem	2
	z toho:	
37	nemocnice následné péče	-
38	nemocnice privátní	2
39	z toho: následné péče	-
40	Léčebny pro dlouhodobě nemocné	1

35	**Počty zdravotnických zařízení - pokračování**	
41	Léčebny tuberkulózy a respiračních nemocí	-
42	Psychiatrické léčebny	-
43	Lázeňské léčebny	-
44	Ostatní lůžková zařízení	2
45	Samostatná ambulantní zařízení	211
46	Kojenecké ústavy a dětské domovy	-
47	Dětská centra a stacionáře	-
48	Stacionáře pro dospělé	-
49	Zvláštní zdravotnická zařízení - ostatní	3
50	Lékárny (vč. OOVL)	23
51	Výdejny zdravotnických prostředků	2
52	Orgány ochrany veřejného zdraví	-
	z toho:	
53	zdravotní ústav	-
54	krajská hygienická stanice	-
55	Ostatní zdravotnická zařízení	1
56	**Lékárenská péče celkem**	
57	Počet obyvatel na 1 lékárnu (vč. OOVL)	4 658
58	Farmaceuti (přepočtený počet)	49,37
59	Farmaceutičtí asistenti (přepočtený počet)	58,15
60	Počet expedovaných receptů a poukazů	1 000 706
61	Tržby za léčiva a zdrav.prostředky na 1 ob.	4 333
62	**Lůžka**	
63	Lůžka celkem	1 111
	v tom:	
64	nemocnice celkem	619
65	na 10 tis. obyv. k 31.12.	57,8
66	z toho: privátní nemocnice	619
67	léčebny pro dlouhodobě nemocné	190
68	léčebny tuberkulózy a respirač. nemocí	-
69	psychiatrické léčebny	-
70	lázeňské léčebny	-
71	ostatní lůžková zařízení	302
72	**Lékaři, vč. zubních lékařů (PP)**	
73	Lůžková péče celkem	117,10
	v tom:	
74	nemocnice	88,15
75	léčebny pro dlouhodobě nemocné	7,90
76	léčebny tuberkulózy a respirač. nemocí	-
77	psychiatrické léčebny	-
78	lázeňské léčebny	-
79	ostatní lůžková zařízení	21,05

Zdravotnictví okresu Příbram

72	**Lékaři, vč. zubních lékařů (PP) - pokračování**	
80	Ambulantní péče (vč. SVLS) celkem	264,67
	v tom:	
81	ambulantní části nemocnic	77,21
82	ambulantní části ost. lůžkových zařízení	7,95
83	samostatná ambulantní zařízení celkem	179,51
	z toho:	
84	praktičtí lékaři pro dospělé	43,12
85	praktičtí lékaři pro děti a dorost	20,60
86	praktičtí zubní lékaři	46,00
87	praktičtí ženští lékaři	11,70
88	lékaři specialisté (vyjma SVLS)	42,51
89	Společ. vyšetřovací a léčebné složky (SVLS)	28,11
90	Ostatní zdravotnická zařízení	11,01
91	**Evidenční počet zaměstnanců a zaměstnavatelé (PP)**	
92	Pracovníci celkem	2 347,01
	v tom:	
93	lékaři	343,17
94	zubní lékaři	49,61
95	farmaceuti	45,87
96	ostatní odborní pracovníci ve zdravotnictví	
	v tom:	
97	ZPBD	1 056,27
	z toho:	
98	všeobecné sestry a porodní asistentky	822,19
99	ZPSZ	97,47
100	ZPOD	313,69
101	jiní odborní pracovníci (JOP) a dentisté	3,95
102	pedagogičtí pracovníci	6,50
103	technicko-hospodářští pracovníci (THP)	163,25
104	dělníci a provozní pracovníci	267,23
105	**Smluvní pracovníci (PP) ve zdravotnictví**	
106	Pracovníci celkem	75,46
	v tom:	
107	lékaři	30,81
108	zubní lékaři	-
109	farmaceuti	3,50
110	ostatní odborní pracovníci ve zdravotnictví	
	v tom:	
111	ZPBD	16,59
	z toho:	
112	všeobecné sestry a porodní asistentky	14,15
113	ZPSZ	0,10
114	ZPOD	12,15
115	jiní odborní pracovníci (JOP) a dentisté	-
116	pedagogičtí pracovníci	-
117	technicko-hospodářští pracovníci (THP)	2,63
118	dělníci a provozní pracovníci	9,68

119	**Průměrná měsíční mzda v Kč (zákon č. 143/1992 Sb.)**	
120	Celkem	16 030
	z toho:	
121	lékaři a zubní lékaři	28 345
122	ZPBD	18 268
	z toho:	
123	všeobecné sestry a porodní asistentky	18 001
124	**Průměrná měsíční mzda v Kč (zákon č. 1/1992 Sb.)**	
125	Celkem	18 011
	z toho:	
126	lékaři a zubní lékaři	35 756
127	všeobecné sestry a porodní asistentky	16 523
128	**Počet ambulantních ošetření (bez SVLS, ZZS a AR)**	
129	Ošetření (vyšetření) v ambulantní péči	1 561 571
130	na 1 obyvatele	14,6
131	**Zdravotní stav**	
132	Hospitalizovaní v nem. na 100 000 obyv.	26 215
133	Pracovní neschopnost	
134	poč. hlášených případů na 100 nem. poj.	69,5
135	průměrné % pracovní neschopnosti	6,083
136	Nově hlášená vybraná onemocnění	
137	jiné infekce způsob. salmonelami (A02)	338
138	TBC celkem (A15-19)	11
139	z toho: dýchacího ústrojí (A15-16)	9
140	syfilis (A50-53)	4
141	gonokoková infekce (A54)	7
142	virová encefalitida přen. klíšťaty (A84)	24
143	infekční mononukleóza (B27)	12
144	bakteriální meningitida (G00)	4
145	Nově hlášené případy zhoub. novotvarů a novotvarů in situ (C00-97, D00-09) (r.2003)	743
	z toho:	
146	ZN plic - muži (C33-34)	75
147	ZN prsu - ženy (C50)	50
148	ZN kolorekta - muži (C18-21)	62
149	ZN kolorekta - ženy (C18-21)	43
150	Počet živě naroz. dětí s vroz. vadou (r.2004)	39
151	Počet dispenzar. onemocnění dětí a dorostu	7 395
152	Počet dispenzarizovaných u PL pro dospělé	
	pro:	
153	hypertenzní nemoci (I10-15)	18 290
154	ischemické nemoci srdeční (I20-25)	11 740
155	cévní nemoci mozku (I60-69)	2 910
156	Počet léčených diabetiků k 31.12.	9 919

Zdravotnictví okresu Rakovník

1	**Demografie**	
2	Počet obyvatel k 1.7.	54 360
3	z toho: ženy	27 632
4	Počet obyvatel k 31.12.	54 422
	z toho:	
5	ženy celkem	27 671
6	z toho: ženy 15-49 let	13 082
7	děti (0-14 let)	7 862
8	dorost (15-19 let)	3 455
9	Index stáří	100,3
10	Mrtvě narození	1
11	Živě narození	484
12	na 1000 obyvatel	8,9
13	Zemřelí do 28 dnů	-
14	na 1 000 živě narozených	-
15	Zemřelí do 1 roku	1
16	na 1 000 živě narozených	2,1
17	Zemřelí celkem	614
18	na 1 000 obyvatel	11,3
	z toho:	
19	novotvary	147
20	nemoci oběhové	321
21	poranění a otravy	46
22	z toho: sebevraždy	16
23	Standardizovaná úmrtnost celkem	921,4
	z toho:	
24	muži	1 096,1
25	ženy	770,2
26	Potraty celkem	184
27	na 1 000 žen fertil. věku (15-49 let)	14,1
	z toho:	
28	umělá přerušení těhotenství (UPT)	134
29	na 1 000 žen fertilního věku	10,2
30	Procento žen užívající antikoncepci	.
31	Sňatky	264
32	na 1 000 obyvatel	4,9
33	Rozvody	165
34	na 1 000 obyvatel	3,0
35	**Počty zdravotnických zařízení**	
36	Nemocnice celkem	1
	z toho:	
37	nemocnice následné péče	-
38	nemocnice privátní	1
39	z toho: následné péče	-
40	Léčebny pro dlouhodobě nemocné	1

35	**Počty zdravotnických zařízení - pokračování**	
41	Léčebny tuberkulózy a respiračních nemocí	-
42	Psychiatrické léčebny	-
43	Lázeňské léčebny	-
44	Ostatní lůžková zařízení	-
45	Samostatná ambulantní zařízení	108
46	Kojenecké ústavy a dětské domovy	-
47	Dětská centra a stacionáře	-
48	Stacionáře pro dospělé	-
49	Zvláštní zdravotnická zařízení - ostatní	1
50	Lékárny (vč. OOVL)	9
51	Výdejny zdravotnických prostředků	-
52	Orgány ochrany veřejného zdraví	-
	z toho:	
53	zdravotní ústav	-
54	krajská hygienická stanice	-
55	Ostatní zdravotnická zařízení	-
56	**Lékárenská péče celkem**	
57	Počet obyvatel na 1 lékárnu (vč. OOVL)	6 047
58	Farmaceuti (přepočtený počet)	19,75
59	Farmaceutičtí asistenti (přepočtený počet)	19,50
60	Počet expedovaných receptů a poukazů	431 514
61	Tržby za léčiva a zdrav.prostředky na 1 ob.	3 627
62	**Lůžka**	
63	Lůžka celkem	297
	v tom:	
64	nemocnice celkem	245
65	na 10 tis. obyv. k 31.12.	45,0
66	z toho: privátní nemocnice	245
67	léčebny pro dlouhodobě nemocné	52
68	léčebny tuberkulózy a respirač. nemocí	-
69	psychiatrické léčebny	-
70	lázeňské léčebny	-
71	ostatní lůžková zařízení	-
72	**Lékaři, vč. zubních lékařů (PP)**	
73	Lůžková péče celkem	35,56
	v tom:	
74	nemocnice	33,56
75	léčebny pro dlouhodobě nemocné	2,00
76	léčebny tuberkulózy a respirač. nemocí	-
77	psychiatrické léčebny	-
78	lázeňské léčebny	-
79	ostatní lůžková zařízení	-

Zdravotnictví okresu Rakovník

72	**Lékaři, vč. zubních lékařů (PP) - pokračování**	
80	Ambulantní péče (vč. SVLS) celkem	109,74
	v tom:	
81	ambulantní části nemocnic	15,20
82	ambulantní části ost. lůžkových zařízení	-
83	samostatná ambulantní zařízení celkem	94,54
	z toho:	
84	praktičtí lékaři pro dospělé	20,80
85	praktičtí lékaři pro děti a dorost	12,00
86	praktičtí zubní lékaři	26,55
87	praktičtí ženští lékaři	5,40
88	lékaři specialisté (vyjma SVLS)	22,29
89	Společ. vyšetřovací a léčebné složky (SVLS)	7,40
90	Ostatní zdravotnická zařízení	-
91	**Evidenční počet zaměstnanců a zaměstnavatelé (PP)**	
92	Pracovníci celkem	709,48
	v tom:	
93	lékaři	117,75
94	zubní lékaři	27,55
95	farmaceuti	19,75
96	ostatní odborní pracovníci ve zdravotnictví	
	v tom:	
97	ZPBD	359,74
	z toho:	
98	všeobecné sestry a porodní asistentky	292,53
99	ZPSZ	21,65
100	ZPOD	75,22
101	jiní odborní pracovníci (JOP) a dentisté	-
102	pedagogičtí pracovníci	-
103	technicko-hospodářští pracovníci (THP)	44,19
104	dělníci a provozní pracovníci	43,63
105	**Smluvní pracovníci (PP) ve zdravotnictví**	
106	Pracovníci celkem	7,79
	v tom:	
107	lékaři	3,41
108	zubní lékaři	0,40
109	farmaceuti	-
110	ostatní odborní pracovníci ve zdravotnictví	
	v tom:	
111	ZPBD	3,25
	z toho:	
112	všeobecné sestry a porodní asistentky	2,95
113	ZPSZ	-
114	ZPOD	-
115	jiní odborní pracovníci (JOP) a dentisté	-
116	pedagogičtí pracovníci	-
117	technicko-hospodářští pracovníci (THP)	-
118	dělníci a provozní pracovníci	0,73

119	**Průměrná měsíční mzda v Kč (zákon č. 143/1992 Sb.)**	
120	Celkem	16 442
	z toho:	
121	lékaři a zubní lékaři	27 425
122	ZPBD	16 604
	z toho:	
123	všeobecné sestry a porodní asistentky	16 321
124	**Průměrná měsíční mzda v Kč (zákon č. 1/1992 Sb.)**	
125	Celkem	12 237
	z toho:	
126	lékaři a zubní lékaři	-
127	všeobecné sestry a porodní asistentky	12 616
128	**Počet ambulantních ošetření (bez SVLS, ZZS a AR)**	
129	Ošetření (vyšetření) v ambulantní péči	696 819
130	na 1 obyvatele	12,8
131	**Zdravotní stav**	
132	Hospitalizovaní v nem. na 100 000 obyv.	26 426
133	Pracovní neschopnost	
134	poč. hlášených případů na 100 nem. poj.	64,4
135	průměrné % pracovní neschopnosti	6,491
136	Nově hlášená vybraná onemocnění	
137	jiné infekce způsob. salmonelami (A02)	187
138	TBC celkem (A15-19)	7
139	z toho: dýchacího ústrojí (A15-16)	6
140	syfilis (A50-53)	3
141	gonokoková infekce (A54)	2
142	virová encefalitida přen. klíšťaty (A84)	1
143	infekční mononukleóza (B27)	5
144	bakteriální meningitida (G00)	-
145	Nově hlášené případy zhoub. novotvarů a novotvarů in situ (C00-97, D00-09) (r.2003)	330
	z toho:	
146	ZN plic - muži (C33-34)	31
147	ZN prsu - ženy (C50)	39
148	ZN kolorekta - muži (C18-21)	27
149	ZN kolorekta - ženy (C18-21)	14
150	Počet živě naroz. dětí s vroz. vadou (r.2004)	27
151	Počet dispenzar. onemocnění dětí a dorostu	3 812
152	Počet dispenzarizovaných u PL pro dospělé	
	pro:	
153	hypertenzní nemoci (I10-15)	8 926
154	ischemické nemoci srdeční (I20-25)	4 794
155	cévní nemoci mozku (I60-69)	1 251
156	Počet léčených diabetiků k 31.12.	3 761

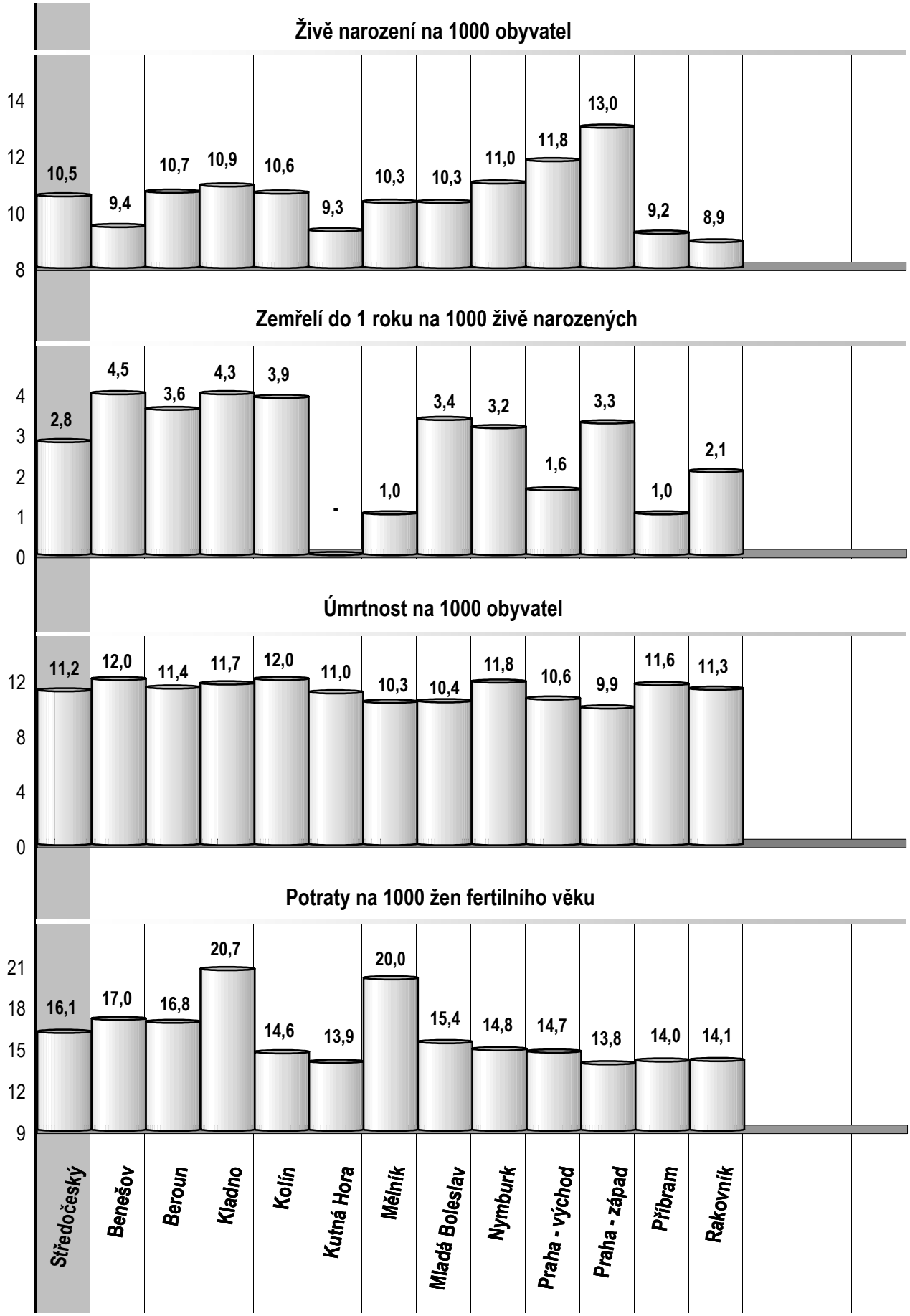
Živě narození na 1000 obyvatel
14
12
10
8
10,5
9,4
10,7
10,9
10,6
9,3
10,3
10,3
11,0
11,8
13,0
9,2
8,9
Zemřelí do 1 roku na 1000 živě narozených
4
3
2
1
0
2,8
4,5
3,6
4,3
3,9
-
1,0
3,4
3,2
1,6
3,3
1,0
2,1
Úmrtnost na 1000 obyvatel
12
8
4
0
11,2
12,0
11,4
11,7
12,0
11,0
10,3
10,4
11,8
10,6
9,9
11,6
11,3
Potraty na 1000 žen fertilního věku
21
18
15
12
9
16,1
17,0
16,8
20,7
14,6
13,9
20,0
15,4
14,8
14,7
13,8
14,0
14,1
Středočeský
Benešov
Beroun
Kladno
Kolín
Kutná Hora
Mělník
Mladá Boleslav
Nymburk
Praha - východ
Praha - západ
Příbram
Rakovník

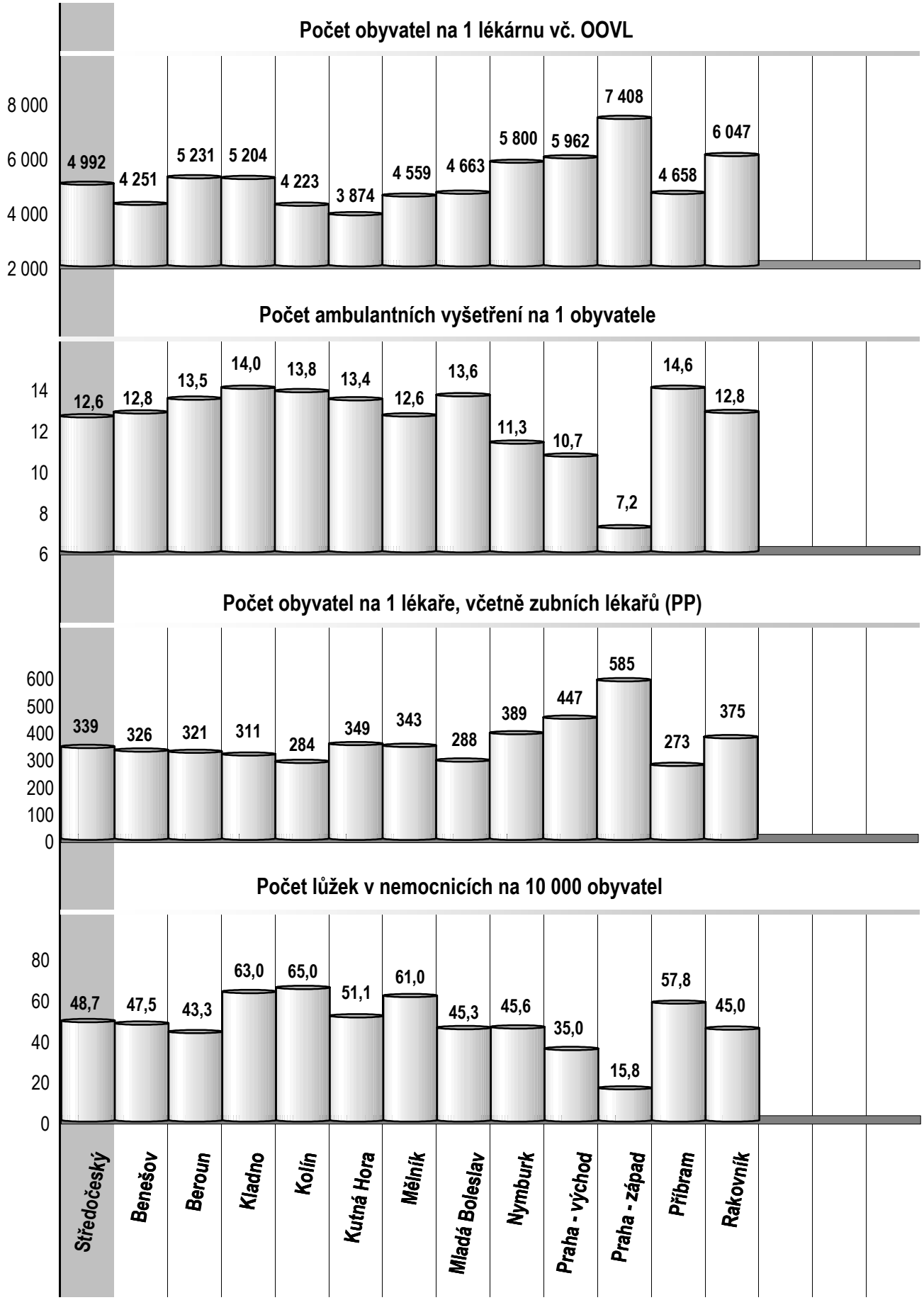
Počet obyvatel na 1 lékárnu vč. OOVL
8 000
6 000
4 000
2 000
4 992
4 251
5 231
5 204
4 223
3 874
4 559
4 663
5 800
5 962
7 408
4 658
6 047
Počet ambulantních vyšetření na 1 obyvatele
14
12
10
8
6
12,6
12,8
13,5
14,0
13,8
13,4
12,6
13,6
11,3
10,7
7,2
14,6
12,8
Počet obyvatel na 1 lékaře, včetně zubních lékařů (PP)
600
500
400
300
200
100
0
339
326
321
311
284
349
343
288
389
447
585
273
375
Počet lůžek v nemocnicích na 10 000 obyvatel
80
60
40
20
0
48,7
47,5
43,3
63,0
65,0
51,1
61,0
45,3
45,6
35,0
15,8
57,8
45,0
Středočeský
Benešov
Beroun
Kladno
Kolín
Kutná Hora
Mělník
Mladá Boleslav
Nymburk
Praha - východ
Praha - západ
Příbram
Rakovník

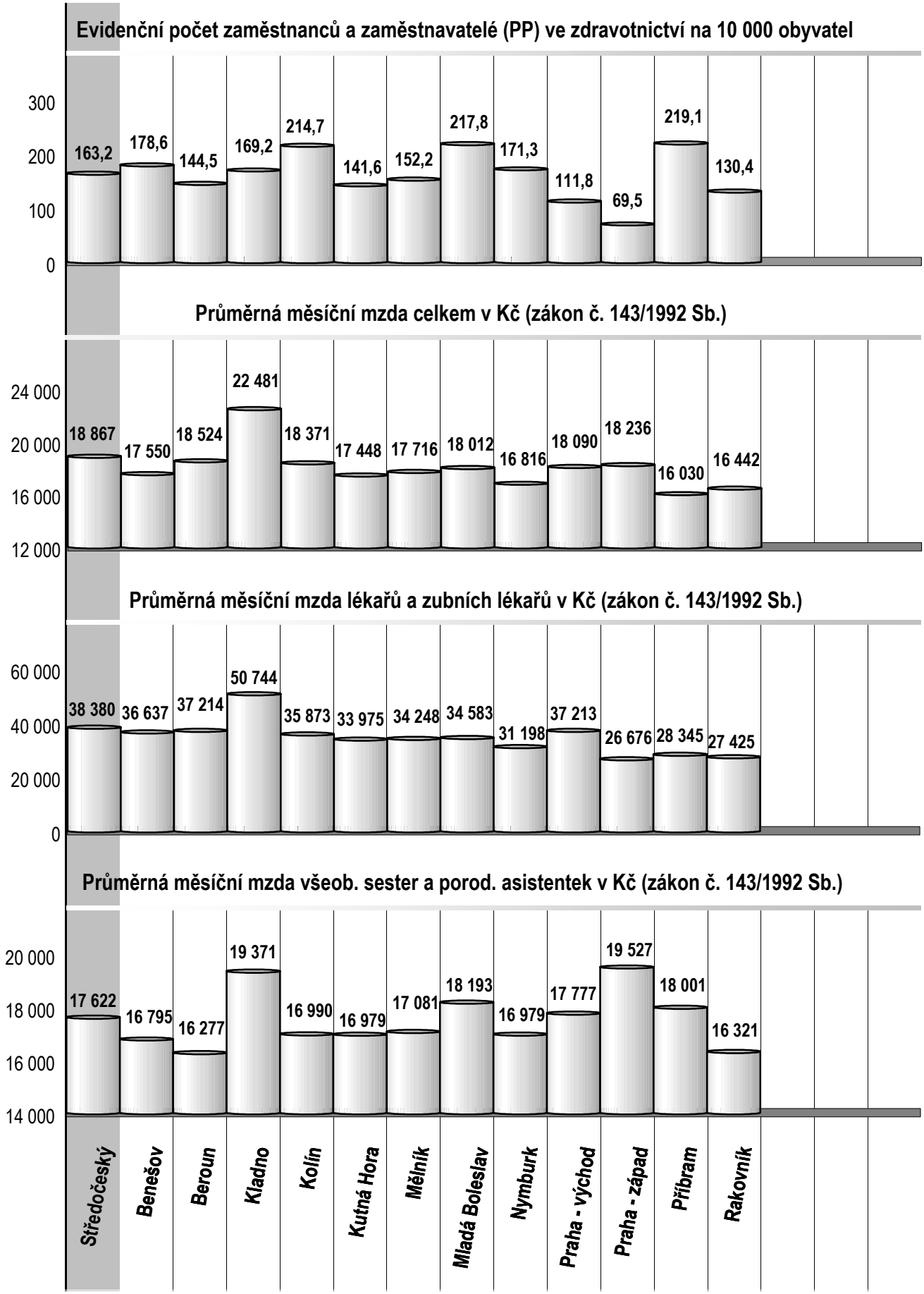
Evidenční počet zaměstnanců a zaměstnavatelé (PP) ve zdravotnictví na 10 000 obyvatel
300
200
100
0
163,2
178,6
144,5
169,2
214,7
141,6
152,2
217,8
171,3
111,8
69,5
219,1
130,4
Průměrná měsíční mzda celkem v Kč (zákon č. 143/1992 Sb.)
24 000
20 000
16 000
12 000
18 867
17 550
18 524
22 481
18 371
17 448
17 716
18 012
16 816
18 090
18 236
16 030
16 442
Průměrná měsíční mzda lékařů a zubních lékařů v Kč (zákon č. 143/1992 Sb.)
60 000
40 000
20 000
0
38 380
36 637
37 214
50 744
35 873
33 975
34 248
34 583
31 198
37 213
26 676
28 345
27 425
Průměrná měsíční mzda všeob. sester a porod. asistentek v Kč (zákon č. 143/1992 Sb.)
20 000
18 000
16 000
14 000
17 622
16 795
16 277
19 371
16 990
16 979
17 081
18 193
16 979
17 777
19 527
18 001
16 321
Středočeský
Benešov
Beroun
Kladno
Kolín
Kutná Hora
Mělník
Mladá Boleslav
Nymburk
Praha - východ
Praha - západ
Příbram
Rakovník

Ústav zdravotnických informací a statistiky ČR
http://www.uzis.cz

© ÚZIS ČR, 2006
ISBN: 80-7280-555-X

Středočeský kraj

Ústav zdravotnických informací a statistiky ČR

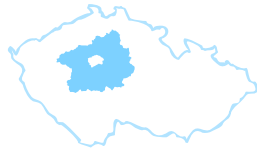

Středočeský kraj

Zdravotnictví Středočeského kraje 2005

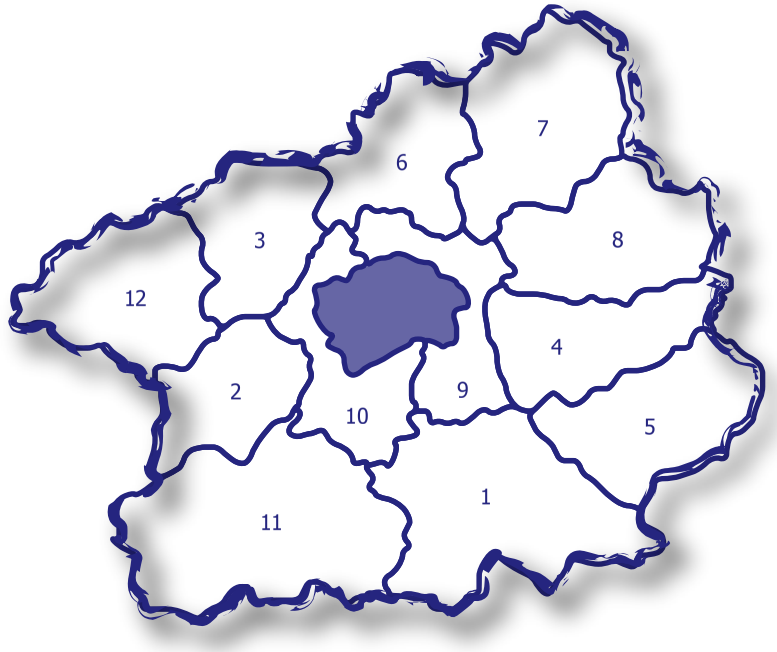

1 Benešov | 2 Beroun | 3 Kladno | 4 Kolín | 5 Kutná Hora | 6 Mělník | 7 Mladá Boleslav
8 Nymburk | 9 Praha - východ | 10 Praha - západ | 11 Příbram | 12 Rakovník

ÚZIS ČR
2006