Zdravotnictví
Plzeňského kraje 2007

Vydal Ústav zdravotnických informací a statistiky České republiky

Zdravotnictví kraje

Publikace je určena pro rychlou orientaci uživatele o základních charakteristikách zdravotnictví za kraj a jeho jednotlivé okresy. Úvod doplňuje přehled nemocnic a odborných léčebných ústavů rozšířený o základní ukazatele jejich činnosti. Data obsahují informace o obyvatelstvu a jeho pohybu, o síti zdravotnických zařízení a o jejich činnosti, dále uvádí informace o pracovnících a mzdách, o personálním vybavení lékaři podle druhu zařízení a zdravotním stavu obyvatelstva. Publikaci doplňují srovnávací grafy vybraných ukazatelů.

Health Care in Statistical Data Region

The publication facilitates fast information on the basic characteristics of health care in the region and its districts. Introduction is supplemented by a survey of hospitals and specialized therapeutic institutes with basic indicators of their activity. Data concern population and its movement, the network of health establishments and their activities, health personnel and wages, numbers of physicians by types of establishments and the state of health of the population. The publication is supplemented by charts of selected indicators.

© ÚZIS ČR, 2008
ISBN: 978-80-7280-758-1

Obsah

Úvod 5
Definice a vysvětlivky 6
Zkratky, značky v tabulkách 9
Údaje o počtu absolventů Lékařské fakulty UK Plzeň a zdravotnických škol v Plzeňském kraji 10
Přehled základních ukazatelů o činnosti nemocnic a odborných léčebných ústavů 11

Tabulková část

Zdravotnictví - Plzeňský kraj 14
Zdravotnictví okresu Domažlice 16
Zdravotnictví okresu Klatovy 18
Zdravotnictví okresu Plzeň-město 20
Zdravotnictví okresu Plzeň-jih 22
Zdravotnictví okresu Plzeň-sever 24
Zdravotnictví okresu Rokycany 26
Zdravotnictví okresu Tachov 28

Grafická část

Živě narození na 1 000 obyvatel 30
Zemřelí do 1 roku na 1 000 živě narozených 30
Úmrtnost na 1 000 obyvatel 30
Potraty na 1 000 žen fertilního věku 30
Počet obyvatel na 1 lékárnu vč. OOVL 31
Počet ambulantních vyšetření na 1 obyvatele 31
Počet obyvatel na 1 lékaře a zubního lékaře (přepočtený počet) 31
Počet lůžek v nemocnicích na 10 000 obyvatel 31
Evidenční počet zaměstnanců a zaměstnavatelé (přepočtený počet) ve zdravotnictví na 10 000 obyvatel 32
Průměrná měsíční mzda celkem v Kč (podle platných předpisů o platu) 32
Průměrná měsíční mzda lékařů a zubních lékařů v Kč (podle platných předpisů o platu) 32
Průměrná měsíční mzda všeobecných sester a porodních asistentek v Kč (podle platných předpisů o platu) 32

Průměrná ošetřovací doba v nemocnicích (ve dnech) 33
Náklady na jeden ošetřovací den nemocnice 33
Sňatky na 1 000 obyvatel 34
Rozvody na 1 000 obyvatel 34

Úvod

Předkládaná publikace obsahuje základní informace o zdravotnictví Plzeňského kraje a jeho okresů, které byly získány zpracováním údajů za jednotlivá zdravotnická zařízení s vlastní právní subjektivitou - státní (zřizovaná Ministerstvem zdravotnictví a ostatními státními orgány) a nestátní (zřizovaná krajem, městy, obcemi a soukromými subjekty). Koncem roku 2007 bylo v kraji více než 1 500 zdravotnických zařízení. Zařízení přímo řízená Ministerstvem zdravotnictví jsou započtena do tabulek jednotlivých okresů, na jejichž území se nacházejí (Fakultní nemocnice Plzeň, Krajská hygienická stanice, Zdravotní ústav, Psychiatrická léčebna Dobřany a Léčebna TRN Janov). Tabulka Zdravotnictví Plzeňského kraje je součtem údajů z tabulek sedmi okresů. Na území okresu Plzeň-sever se nenachází žádné lůžkové zdravotnické zařízení.

V publikaci jsou základní přehledy o demografické situaci, o počtu zdravotnických zařízení, o počtu lůžek, o počtu lékařů, o evidenčním počtu pracovníků ve zdravotnictví, o průměrných měsíčních mzdách a o zdravotním stavu obyvatel. Jsou uvedeny v úhrnu za Plzeňský kraj i za jednotlivé okresy. V publikaci uvedené nově hlášené případy zhoubných novotvarů a novotvarů in situ jsou definitivní údaje za rok 2005. Vrozené vady jsou za narozené v roce 2006, hlášené do dovršení 1 roku věku dítěte, tedy v letech 2006 a 2007. Novější údaje zatím nejsou zpracovány. V okresních přehledech jsou uvedeny i náklady na jeden ošetřovací den jednotlivých nemocnic a odborných léčebných ústavů (OLÚ), pokud tato zařízení poskytla data pro výpočet tohoto údaje. Jde o údaj, který využívá data ze statistického výkazu E (MZ) 6-04 a je popsán dále v části Definice pojmů.

Publikace byla připravena z údajů Národního zdravotnického informačního systému (NZIS), Českého statistického úřadu, České správy sociálního zabezpečení, Státního ústavu pro kontrolu léčiv, Ústavu pro informace ve vzdělávání v Praze a Krajské hygienické stanice Plzeň.

Vedle této publikace zpracovává ÚZIS ČR - Regionální pracoviště Plzeň každoročně též rozsáhlejší česko-anglickou Zdravotnickou ročenku Plzeňského kraje od roku 2000 (do roku 1999 Zdravotnickou ročenku západní Čechy). Publikace, včetně republikových, jsou dostupné v lékařských knihovnách a na pracovištích ÚZIS ČR; většina z nich i na internetu (http://www.uzis.cz). Některé údaje jsou předávány do Světové zdravotnické organizace (WHO), do OECD, EUROSTATu a dalších mezinárodních organizací.

Počty lékařů včetně zubních lékařů (přepočtené počty), tj. údaje v řádcích 72–90, jsou od roku 2007 uváděny včetně smluvních pracovníků.

Pokud není uvedeno jinak, všechny prezentované údaje se týkají roku 2007 a jsou napočteny na obyvatelstvo k 1.7., údaje týkající se zdravotnických zařízení a pracovníků jsou uváděny k 31.12.

Zpracoval ÚZIS ČR
Regionální pracoviště Plzeň
nám. Míru 3, 301 00 Plzeň
tel.: 377 423 765
e-mail: mejstrikova@uzis.cz
http://www.uzis.cz

Definice pojmů

Index stáří: - počet osob ve věku 65 let a více na 100 osob ve věku 0–14 let (k 31.12.)

Úmrtnost:

specifická - úmrtnost v dané věkové skupině

standardizovaná - úmrtnost teoretické evropské populace („evropského standardu“) vypočtená z jednotlivých specifických úmrtností konkrétní populace

kojenecká - počet zemřelých do 1 roku věku na 1 000 živě narozených

novorozenecká - počet zemřelých do 28 dnů věku na 1 000 živě narozených

Průměrné procento pracovní neschopnosti - podíl kalendářních dnů pracovní neschopnosti na celkovém kalendářním fondu ve sledovaném období.

Ošetření-vyšetření - za jedno ošetření (vyšetření) se považuje soubor všech výkonů provedených při ošetřování jedné fyzické osoby na témže oddělení (pracovišti) nebo v bytě.

Využití lůžek ve dnech (maximální lůžkové kapacity)
= ošetřovací dny / průměrný počet lůžek
- průměrný počet dnů v roce, kdy je lůžko obsazeno pacientem.

Náklady na 1 ošetřovací den - jde o poměrný údaj, který využívá data ze statistického výkazu o ekonomice zdravotnického zařízení a je vypočítán podle následujícího vzorce:

$$L*\{1+(D+J+N)/(L+A)\}/T$$

Náklady na ošetřovací den za jednotlivá začleněná zařízení jsou k dispozici od roku 2006, kdy se začaly sledovat údaje na výkaze E (MZ) 6-04 a jeho příloze 1 za každé začleněné zařízení zvlášť. Ukazuje se však, že ne všechna zdravotnická zařízení dokážou rozdělit účetnictví (náklady a výnosy) do začleněných zařízení (místo hodnoty je pak uvedena tečka) a uvádí údaje i nadále za právní subjekt jako celek.

L = náklady na lůžkovou zdravotní péči
D = náklady na zdravotní dopravu
J = náklady na jinou zdravotní péči
N = náklady na výkony nezdravotní
A = náklady na ambulantní péči
T = počet ošetřovacích dnů

Tato metoda není zcela exaktní z hlediska ekonomů, ale poskytuje orientační hodnotu nákladů na ošetřovací den.

Pro výpočet nákladů na ošetřovací den v nemocnici v kraji celkem byly zahrnuty všechny nemocnice bez ohledu na souhlas k publikování.

Vysvětlivky

Procento žen užívajících antikoncepci k 31. 12. (řádek 30) je uvedeno pouze za kraj, v okrese tento údaj ztrácí vypovídací hodnotu, proto není uveden

= počet žen užívajících antikoncepci hormonální i nitroděložní ve vztahu k počtu žen ve fertilním věku

Tržby za léčiva a zdravotnické prostředky na 1 obyvatele (řádek 61) se uvádějí v tisících Kč.

= za recepty a poukazy vč. doplatků, volný prodej

Ošetření (vyšetření) v ambulantní péči (bez SVLS, ZZS a AR),
Ošetření (vyšetření) v ambulantní péči (bez SVLS, ZZS a AR) na 1 obyvatele (řádek 130, 131)

= včetně vyšetření LSPP

TBC celkem, z toho TBC dýchacího ústrojí (řádek 139, 140)

= TBC nově zjištěná + recidivy, bakteriologicky ověřená i neověřená; údaj za kraj včetně cizinců s krátkodobým pobytem a bezdomovců

Syfilis, Gonokoková infekce (řádek 141, 142)

= údaj bez cizinců s krátkodobým pobytem a bezdomovců

Nově hlášené případy zhoubných novotvarů a novotvarů in situ (řádky 146–150)

= definitivní údaje za rok 2005;
údaj za kraj včetně bezdomovců

Počet živě narozených dětí s vrozenou vadou (řádek 151)

= živě narození s vrozenou vadou zjištěnou do 1 roku života - zpracovány údaje o vrozených vadách u dětí narozených v daném kalendářním roce, tj. v roce 2006, které byly zjištěny do 1 roku jejich věku.
Ke zveřejnění údajů tedy dochází s ročním zpožděním, aby bylo možné zahrnout všechny děti, i ty narozené koncem roku, u kterých se vrozená vada zjistí až těsně před prvními narozeninami (včetně živě narozených s vrozenou vadou, za které nebylo odevzdáno Hlášení vrozené vady, ale vada byla uvedena ve Zprávě o novorozenci).

Přepočtený počet pracovníků - součet úvazků jednotlivých pracovníků zdravotnických zařízení, přepočtený podle délky plné týdenní pracovní doby, stanovené pro dané zařízení či pracoviště. Obvyklá délka pracovní doby je 40 hodin týdně, dále to může být 39,5 hodin (pracoviště TRN), nebo 38,75 hodin (2směnný provoz), 37,5 hodin (3směnný nebo nepřetržitý provoz), 33,5 hodin (zdravotní důvody) a nebo 30 hodin (mladiství).

Počet pracovníků ve zdravotnictví zahrnuje:

- zaměstnance v evidenčním počtu
- zaměstnavatele
- smluvní pracovníky

Evidenční počet zaměstnanců - počet zaměstnanců všech kategorií daného zařízení či pracoviště, kteří jsou k němu v pracovním, služebním či členském poměru (mají pracovní

smlouvu na dobu určitou či neurčitou). Do evidenčního počtu se nezapočítávají např. ženy na mateřské dovolené, osoby na rodičovské dovolené.

Zaměstnavatelé - do počtu zaměstnavatelů jsou zahrnuti ti pracovníci, kteří pracují v daném zdravotnickém zařízení a pracují jako:

- fyzické osoby, nezapsané v obchodním ani živnostenském rejstříku, podnikající na základě zvláštních předpisů (zákon č. 455/1991 Sb.) a zaměstnávají v rámci svého podnikání jiné osoby,
- fyzické osoby, nezapsané v obchodním ani živnostenském rejstříku, podnikající na základě zvláštních předpisů (zákon č. 455/1991 Sb.), kteří nezaměstnávají v rámci svého podnikání jiné osoby a pracují na vlastní účet.

Nepatří sem podnikatelé, kteří pouze vlastní zdravotnické zařízení, ale nepracují v něm.

Smluvní pracovníci - jsou pracovníci, kteří pracují v daném zdravotnickém zařízení a nepatří do evidenčního počtu zaměstnanců, tzn., že pracují např.:

- na dohody o pracích konaných mimo pracovní poměr,
- dočasně přiděleni k výkonu práce do jiné organizace (např. stáže),
- na smlouvu dle občanského nebo obchodního zákoníku,
- jako spolupracující rodinný příslušník.

Stejná struktura platí pro lékaře, vč. zubních lékařů (PP) - řádky 72–90.

Kategorie odborných pracovníků ve zdravotnictví jsou určeny:

- zákonem č. 95/2004 Sb., o podmínkách získávání a uznávání odborné způsobilosti a specializované způsobilosti k výkonu zdravotnického povolání lékaře, zubního lékaře a farmaceuta,
- zákonem č. 96/2004 Sb., o podmínkách získávání a uznávání způsobilosti k výkonu nelékařských zdravotnických povolání a k výkonu činností souvisejících s poskytováním zdravotní péče a o změně některých souvisejících zákonů (zákon o nelékařských zdravotnických povoláních).

Kategorie odborných pracovníků ve zdravotnictví a jejich činnosti podle zákona č. 96/2004 Sb.:

- zdravotničtí pracovníci nelékaři s odbornou způsobilostí (ZPBD) - § 5 až § 21,

  v publikaci je kategorie ZPBD rozdělena na:

  - všeobecné sestry, porodní asistentky (§ 5 a § 6),
  - ostatní zdravotničtí pracovníci nelékaři s odbornou způsobilostí (§ 7 až § 21),
- zdravotničtí pracovníci nelékaři s odbornou a specializovanou způsobilostí (ZPSZ) - § 22 až § 28,
- zdravotničtí pracovníci nelékaři pod odborným dohledem nebo přímým vedením (ZPOD) - § 29 až § 42,
- jiní odborní pracovníci nelékaři s odbornou způsobilostí (JOP) - § 43.

Odměňování ve zdravotnictví (podle předpisů platných v roce 2006):

- Podle **platných předpisů o platu** ve znění pozdějších předpisů, jsou odměňováni zaměstnanci ve zdravotnických organizacích přímo řízených MZ a v organizacích řízených územními orgány, tj. kraji, městy a obcemi. Jedná se o příspěvkové organizace a organizační složky státu.
- Podle **platných předpisů o mzdě** ve znění pozdějších předpisů, jsou odměňováni zaměstnanci v privátních zdravotnických zařízeních, tj. ve zdravotnických zařízeních zřízených fyzickou osobou, církví, jinou právnickou osobou, a zaměstnanci všech lázeňských organizací.

Při výpočtu průměrné mzdy se vychází ze souboru zařízení, který tvoří všechna lůžková zařízení včetně lázní a 5 % výběr ambulantních zdravotnických zařízení.

Zkratky

AR	anesteziologicko-resuscitační (oddělení)
JIP	jednotka intenzivní péče
LDN	léčebna pro dlouhodobě nemocné
LSPP	lékařská služba první pomoci
OOVL	odloučená oddělení výdeje léčiv
PL	praktický lékař
PP	přepočtený počet
SVLS	společné vyšetřovací a léčebné složky
TBC	tuberkulóza
TRN	TBC a respirační nemoci
UPT	umělé přerušení těhotenství
ZZS	zdravotnická záchranná služba

Značky v tabulkách

Ležatá čárka (-)	v tabulce na místě čísla značí, že se jev nevyskytoval.
Nula (0; 0,0; 0,00)	znamená, že se jev vyskytl, ale hodnota vypočteného ukazatele je menší než polovina jednotky použité v tabulce.
Tečka (.)	na místě čísla značí, že údaj není k dispozici nebo je nespolehlivý.
Ležatý křížek (x)	značí, že zápis není možný z logických důvodů.
Stříška (^)	ke zveřejnění údajů nebyl dán souhlas.

Údaje o počtu absolventů Lékařské fakulty UK Plzeň a zdravotnických škol v Plzeňském kraji

Tato publikace vždy obsahovala údaje o absolventech Lékařské fakulty UK Plzeň a o absolventech zdravotnických škol v Plzeňském kraji. Domníváme se, že tyto údaje jsou pro celkový pohled na zdravotnictví regionu důležité, a proto je zde uvádíme tak, jak je poskytl Ústav pro informace ve vzdělávání v Praze.

Absolventi Lékařské fakulty UK Plzeň, školní rok 2006/2007:	Počet
Doktorské studium	16
Magisterské studium	131
z toho: všeobecné lékařství	107
stomatologie	24
Bakalářské studium	21

Zdravotnické školy v Plzeňském kraji ve školním roce 2006/2007:	Počet
Střední odborné zdravotnické školy	3
Počty absolventů	224
Vyšší odborné zdravotnické školy	2
Počty absolventů	85

Zdravotnická zařízení - Plzeňský kraj

Plzeňský

Nemocnice celkem

Počet		Prům. obsazená lůžka na 1 úvazek		Využití lůžek ve dnech	Průměrná ošetřovací doba	Náklady na 1 ošetřovací den
lůžek k 31.12.	hospitalizovaných	lékaře/den	sestry u lůžka/den			
3 431	**109 866**	**4,6**	**1,4**	**253,8**	**8,0**	**4 186**

OLÚ - celkem

Počet		Prům. obsazená lůžka na 1 úvazek		Využití lůžek ve dnech	Průměrná ošetřovací doba	Náklady na 1 ošetřovací den
lůžek k 31.12.	hospitalizovaných	lékaře/den	sestry u lůžka/den			
1 873	**6 064**	**18,8**	**3,5**	**335,5**	**104,0**	**1 238**

Domažlice

Domažlická nemocnice, a.s., Domažlice

Počet		Prům. obsazená lůžka na 1 úvazek		Využití lůžek ve dnech	Průměrná ošetřovací doba	Náklady na 1 ošetřovací den
lůžek k 31.12.	hospitalizovaných	lékaře/den	sestry u lůžka/den			
202	**8 358**	**6,8**	**1,8**	**322,8**	**7,8**	**2 431**

interna (56), pediatrie (17), gynekologie (33), chirurgie (42), AR (4), ošetřovatelská péče (50)

Klatovy

Klatovská nemocnice, a.s., Klatovy

Počet		Prům. obsazená lůžka na 1 úvazek		Využití lůžek ve dnech	Průměrná ošetřovací doba	Náklady na 1 ošetřovací den
lůžek k 31.12.	hospitalizovaných	lékaře/den	sestry u lůžka/den			
372	**10 611**	**3,7**	**1,0**	**183,3**	**6,4**	**3 539**

interna (60), TRN (20), neurologie (30), psychiatrie (34), pediatrie (50), gynekologie (60), chirurgie (53), AR (5), ortopedie (25), ORL (15), oftalmologie (20)

Nemocnice Sušice, o.p.s.

Počet		Prům. obsazená lůžka na 1 úvazek		Využití lůžek ve dnech	Průměrná ošetřovací doba	Náklady na 1 ošetřovací den
lůžek k 31.12.	hospitalizovaných	lékaře/den	sestry u lůžka/den			
159	**4 105**	**10,1**	**2,0**	**288,5**	**11,2**	**1 611**

interna (50), chirurgie (44), ošetřovatelská péče (65)

OLÚ - Nemocnice následné péče LDN Horažďovice, s.r.o.

Počet		Prům. obsazená lůžka na 1 úvazek		Využití lůžek ve dnech	Průměrná ošetřovací doba	Náklady na 1 ošetřovací den
lůžek k 31.12.	hospitalizovaných	lékaře/den	sestry u lůžka/den			
140	**626**	**14,3**	**3,6**	**343,4**	**76,8**	**^**

Zdravotnická zařízení - Plzeňský kraj

Plzeň - město

Fakultní nemocnice, Plzeň

Počet		Prům. obsazená lůžka na 1 úvazek		Využití lůžek ve dnech	Průměrná ošetřovací doba	Náklady na 1 ošetřovací den
lůžek k 31.12.	hospitalizovaných	lékaře/den	sestry u lůžka/den			
1 812	**58 157**	**4,1**	**1,3**	**252,5**	**7,9**	**5 580**

interní (316), klinická farmakologie (27), geriatrie (54), infekční (73), TRN (56), neurologie (92), psychiatrie (76), nemoci z povolání (9), pediatrie (78), gynekologie (127), novorozenecké (96), chirurgie (231), neurochirurgie (53), plastická chirurgie (21), kardiochirurgie (34), AR (16), ortopedie (116), urologie (56), ORL (56), oftalmologie (40), stomatologie (13), dermatovenerologie (43), radiační onkologie (65), klinická hematologie (35), rehabilitace a fyzikální medicína (29)

Privamed, a.s., Městská nemocnice, Plzeň

Počet		Prům. obsazená lůžka na 1 úvazek		Využití lůžek ve dnech	Průměrná ošetřovací doba	Náklady na 1 ošetřovací den
lůžek k 31.12.	hospitalizovaných	lékaře/den	sestry u lůžka/den			
180	**5 115**	**8,8**	**2,2**	**251,0**	**8,8**	**^**

interna (107), neurologie (30), rehabilitace a fyzikální medicína (43)

Mulačova nemocnice, s.r.o., Plzeň

Počet		Prům. obsazená lůžka na 1 úvazek		Využití lůžek ve dnech	Průměrná ošetřovací doba	Náklady na 1 ošetřovací den
lůžek k 31.12.	hospitalizovaných	lékaře/den	sestry u lůžka/den			
178	**6 718**	**4,2**	**1,3**	**257,5**	**6,8**	**2 266**

interna (38), gynekologie (58), chirurgie (70), intenzivní péče (12)

Nemocnice u Sv. Jiří, s.r.o., Plzeň

Počet		Prům. obsazená lůžka na 1 úvazek		Využití lůžek ve dnech	Průměrná ošetřovací doba	Náklady na 1 ošetřovací den
lůžek k 31.12.	hospitalizovaných	lékaře/den	sestry u lůžka/den			
35	**1 153**	**2,0**	**0,8**	**158,3**	**4,8**	**2 410**

pediatrie (35)

OLÚ - Privamed, a.s., Léčebna dlouhodobě nemocných, Plzeň

Počet		Prům. obsazená lůžka na 1 úvazek		Využití lůžek ve dnech	Průměrná ošetřovací doba	Náklady na 1 ošetřovací den
lůžek k 31.12.	hospitalizovaných	lékaře/den	sestry u lůžka/den			
240	**714**	**19,5**	**4,3**	**368,3**	**123,8**	**^**

OLÚ - Hospic sv. Lazara, Plzeň

Počet		Prům. obsazená lůžka na 1 úvazek		Využití lůžek ve dnech	Průměrná ošetřovací doba	Náklady na 1 ošetřovací den
lůžek k 31.12.	hospitalizovaných	lékaře/den	sestry u lůžka/den			
28	**242**	**8,3**	**1,8**	**270,0**	**31,3**	**2 735**

Zdravotnická zařízení - Plzeňský kraj

Plzeň - jih

Stodská nemocnice, a.s.

Počet		Prům. obsazená lůžka na 1 úvazek		Využití lůžek ve dnech	Průměrná ošetřovací doba	Náklady na 1 ošetřovací den
lůžek k 31.12.	hospitalizovaných	lékaře/den	sestry u lůžka/den			
212	**7 351**	**5,8**	**1,7**	**269,7**	**7,8**	**2 061**

interna (60), pediatrie (20), gynekologie (35), chirurgie (40), ošetřovatelská péče (57)

OLÚ - Psychiatrická léčebna, Dobřany

Počet		Prům. obsazená lůžka na 1 úvazek		Využití lůžek ve dnech	Průměrná ošetřovací doba	Náklady na 1 ošetřovací den
lůžek k 31.12.	hospitalizovaných	lékaře/den	sestry u lůžka/den			
1 260	**3 284**	**20,2**	**3,4**	**345,6**	**132,6**	**1 184**

OLÚ - Lázně Letiny, s.r.o., ošetřovatelská péče, Letiny

Počet		Prům. obsazená lůžka na 1 úvazek		Využití lůžek ve dnech	Průměrná ošetřovací doba	Náklady na 1 ošetřovací den
lůžek k 31.12.	hospitalizovaných	lékaře/den	sestry u lůžka/den			
30	**^**	**^**	**^**	**^**	**^**	**^**

Rokycany

Rokycanská nemocnice, a.s.

Počet		Prům. obsazená lůžka na 1 úvazek		Využití lůžek ve dnech	Průměrná ošetřovací doba	Náklady na 1 ošetřovací den
lůžek k 31.12.	hospitalizovaných	lékaře/den	sestry u lůžka/den			
181	**7 373**	**3,2**	**1,8**	**254,3**	**6,2**	**3 341**

interna (90), pediatrie (18), gynekologie (24), chirurgie (40), intenzivní péče (9)

OLÚ - Léčebna tuberkulózy a respiračních nemocí, Janov

Počet		Prům. obsazená lůžka na 1 úvazek		Využití lůžek ve dnech	Průměrná ošetřovací doba	Náklady na 1 ošetřovací den
lůžek k 31.12.	hospitalizovaných	lékaře/den	sestry u lůžka/den			
175	**1 199**	**16,4**	**4,2**	**282,0**	**42,6**	**1 419**

Tachov

Nemocnice následné péče Svatá Anna, s.r.o., Planá

Počet		Prům. obsazená lůžka na 1 úvazek		Využití lůžek ve dnech	Průměrná ošetřovací doba	Náklady na 1 ošetřovací den
lůžek k 31.12.	hospitalizovaných	lékaře/den	sestry u lůžka/den			
100	**929**	**17,4**	**4,7**	**342,1**	**36,8**	**992**

ošetřovatelská péče (100)

Zdravotnictví - Plzeňský kraj

1	**Demografie**	
2	Počet obyvatel k 1.7.	557 313
3	z toho: ženy	283 274
4	Počet obyvatel k 31.12.	561 074
	z toho:	
5	ženy celkem	284 726
6	z toho: ženy 15-49 let	134 739
7	děti (0-14 let)	78 533
8	dorost (15-19 let)	33 790
9	Index stáří	107,3
10	Mrtvě narození	12
11	Živě narození	6 100
12	na 1000 obyvatel	10,9
13	Zemřelí do 28 dnů	6
14	na 1 000 živě narozených	1,0
15	Zemřelí do 1 roku	10
16	na 1 000 živě narozených	1,6
17	Zemřelí celkem	5 653
18	na 1 000 obyvatel	10,1
	z toho:	
19	novotvary	1 624
20	nemoci oběhové	2 803
21	poranění a otravy	267
22	z toho: sebevraždy	79
23	Standardizovaná úmrtnost celkem	754,3
	z toho:	
24	muži	949,3
25	ženy	601,8
26	Potraty celkem	2 629
27	na 1 000 žen fertil. věku (15-49 let)	19,6
	z toho:	
28	umělá přerušení těhotenství (UPT)	1 496
29	na 1 000 žen fertilního věku	11,2
30	Procento žen užívající antikoncepci	47,0
31	Sňatky	2 989
32	na 1 000 obyvatel	5,4
33	Rozvody	1 734
34	na 1 000 obyvatel	3,1
35	**Počty zdravotnických zařízení**	
36	Nemocnice celkem	10
	z toho:	
37	nemocnice následné péče	1
38	nem. soukromé (zřiz. fyz. nebo práv. os.)	8
39	z toho: následné péče	1
40	Léčebny pro dlouhodobě nemocné	2

35	**Počty zdravotnických zařízení - pokračování**	
41	Léčebny tuberkulózy a respiračních nemocí	1
42	Psychiatrické léčebny	1
43	Lázeňské léčebny	1
44	Ostatní lůžková zařízení	2
45	Samostatná ambulantní zařízení	1 317
46	Kojenecké ústavy a dětské domovy	2
47	Dětská centra a stacionáře	2
48	Stacionáře pro dospělé	1
49	Zvláštní zdravotnická zařízení - ostatní	28
50	Lékárny (vč. OOVL)	146
51	Výdejny zdravotnických prostředků	22
52	Orgány ochrany veřejného zdraví	2
	z toho:	
53	zdravotní ústav	1
54	krajská hygienická stanice	1
55	Ostatní zdravotnická zařízení	-
56	**Lékárenská péče celkem**	
57	Počet obyvatel na 1 lékárnu (vč. OOVL)	3 843
58	Farmaceuti (přepočtený počet)	263,83
59	Farmaceutičtí asistenti (přepočtený počet)	239,15
60	Počet expedovaných receptů a poukazů	5 140 852
61	Tržby za léčiva a zdrav.prostředky na 1 ob.	6 873
62	**Lůžka**	
63	Lůžka celkem	5 701
	v tom:	
64	nemocnice celkem	3 431
65	na 10 tis. obyv. k 31.12.	61,2
66	nem. soukromé (zřiz. fyz. nebo práv. os.)	1 460
67	léčebny pro dlouhodobě nemocné	380
68	léčebny tuberkulózy a respirač. nemocí	175
69	psychiatrické léčebny	1 260
70	lázeňské léčebny	397
71	ostatní lůžková zařízení	58
72	**Lékaři, vč. zubních lékařů (PP)**	
73	Lůžková péče celkem	616,11
	v tom:	
74	nemocnice	521,45
75	léčebny pro dlouhodobě nemocné	21,62
76	léčebny tuberkulózy a respirač. nemocí	8,54
77	psychiatrické léčebny	59,20
78	lázeňské léčebny	2,80
79	ostatní lůžková zařízení	2,50

Zdravotnictví - Plzeňský kraj

72	**Lékaři, vč. zubních lékařů (PP) - pokračování**	
80	Ambulantní péče (vč. SVLS) celkem	1 780,11
	v tom:	
81	ambulantní části nemocnic	454,14
82	ambulantní části ost. lůžkových zařízení	9,40
83	samostatná ambulantní zařízení celkem	1 316,57
	z toho:	
84	praktičtí lékaři pro dospělé	239,37
85	praktičtí lékaři pro děti a dorost	103,15
86	praktičtí zubní lékaři	357,73
87	praktičtí ženští lékaři	54,24
88	lékaři specialisté (vyjma SVLS)	323,63
89	Společ. vyšetřovací a léčebné složky (SVLS)	237,33
90	Ostatní zdravotnická zařízení	74,83
91	**Evidenční počet zaměstnanců a zaměstnavatelé (PP)**	
92	Pracovníci celkem	12 873,33
	v tom:	
93	lékaři	1 968,67
94	zubní lékaři	391,76
95	farmaceuti	263,00
96	ostatní odborní pracovníci ve zdravotnictví	8 063,10
	v tom:	
97	ZPBD	5 900,24
	z toho:	
98	všeobené sestry a porodní asistentky	4 563,02
99	ZPSZ	427,70
100	ZPOD	1 535,51
101	jiní odborní pracovníci (JOP) a dentisté	199,65
102	pedagogičtí pracovníci	9,76
103	technicko-hospodářští pracovníci (THP)	927,62
104	dělníci a provozní pracovníci	1 249,42
105	**Smluvní pracovníci (PP) ve zdravotnictví**	
106	Pracovníci celkem	167,01
	v tom:	
107	lékaři	63,24
108	zubní lékaři	0,83
109	farmaceuti	4,56
110	ostatní odborní pracovníci ve zdravotnictví	64,33
	v tom:	
111	ZPBD	45,83
	z toho:	
112	všeobené sestry a porodní asistentky	30,37
113	ZPSZ	2,54
114	ZPOD	14,62
115	jiní odborní pracovníci (JOP) a dentisté	1,34
116	pedagogičtí pracovníci	-
117	technicko-hospodářští pracovníci (THP)	15,81
118	dělníci a provozní pracovníci	18,24

119	**Prům. měs. mzda v Kč (dle platných předpisů o platu)**	
120	Celkem	25 390
	z toho:	
121	lékaři a zubní lékaři	48 501
122	všeobecné sestry a porodní asistentky	25 041
123	ost.zdrav.prac. nelékaři s odb.způsobilostí	23 511
124	**Prům. měs. mzda v Kč (dle platných předpisů o mzdě)**	
125	Celkem	19 614
	z toho:	
126	lékaři a zubní lékaři	36 606
127	všeobecné sestry a porodní asistentky	18 546
128	ost.zdrav.prac. nelékaři s odb.způsobilostí	20 218
129	**Počet ambulantních ošetření (bez SVLS, ZZS a AR)**	
130	Ošetření (vyšetření) v ambulantní péči	8 485 941
131	na 1 obyvatele	15,2
132	**Zdravotní stav**	
133	Hospitalizovaní v nem. na 100 000 obyv.	21 471
134	Pracovní neschopnost	
135	poč. hlášených případů na 100 nem. poj.	64,6
136	průměrné % pracovní neschopnosti	5,862
137	Nově hlášená vybraná onemocnění	
138	jiné infekce způsob. salmonelami (A02)	1 435
139	TBC celkem (A15-19)	42
140	z toho: dýchacího ústrojí (A15-16)	36
141	syfilis (A50-53)	41
142	gonokoková infekce (A54)	48
143	virová encefalitida přen. klíšťaty (A84)	39
144	infekční mononukleóza (B27)	84
145	bakteriální meningitida (G00)	10
146	Nově hlášené případy zhoub. novotvarů a novotvarů in situ (C00-97, D00-09) (r.2005)	4 935
	z toho:	
147	ZN plic - muži (C33-34)	294
148	ZN prsu - ženy (C50)	325
149	ZN kolorekta - muži (C18-21)	381
150	ZN kolorekta - ženy (C18-21)	239
151	Počet živě naroz. dětí s vroz. vadou (r.2006)	203
152	Počet dispenzar. onemocnění dětí a dorostu	35 071
153	Počet dispenzarizovaných u PL pro dospělé pro:	
154	hypertenzní nemoci (I10-15)	83 637
155	ischemické nemoci srdeční (I20-25)	39 164
156	cévní nemoci mozku (I60-69)	12 936
157	Počet léčených diabetiků k 31.12.	38 271

Zdravotnictví okresu Domažlice

1	**Demografie**	
2	Počet obyvatel k 1.7.	59 440
3	z toho: ženy	29 995
4	Počet obyvatel k 31.12.	59 731
	z toho:	
5	ženy celkem	30 133
6	z toho: ženy 15-49 let	14 390
7	děti (0-14 let)	8 821
8	dorost (15-19 let)	3 827
9	Index stáří	93,3
10	Mrtvě narození	1
11	Živě narození	694
12	na 1000 obyvatel	11,7
13	Zemřelí do 28 dnů	-
14	na 1 000 živě narozených	-
15	Zemřelí do 1 roku	1
16	na 1 000 živě narozených	1,4
17	Zemřelí celkem	596
18	na 1 000 obyvatel	10,0
	z toho:	
19	novotvary	167
20	nemoci oběhové	310
21	poranění a otravy	30
22	z toho: sebevraždy	9
23	Standardizovaná úmrtnost celkem	784,2
	z toho:	
24	muži	1 049,3
25	ženy	576,7
26	Potraty celkem	274
27	na 1 000 žen fertil. věku (15-49 let)	19,0
	z toho:	
28	umělá přerušení těhotenství (UPT)	146
29	na 1 000 žen fertilního věku	10,1
30	Procento žen užívající antikoncepci	.
31	Sňatky	308
32	na 1 000 obyvatel	5,2
33	Rozvody	180
34	na 1 000 obyvatel	3,0
35	**Počty zdravotnických zařízení**	
36	Nemocnice celkem	1
	z toho:	
37	nemocnice následné péče	-
38	nem. soukromé (zřiz. fyz. nebo práv. os.)	1
39	z toho: následné péče	-
40	Léčebny pro dlouhodobě nemocné	-

35	**Počty zdravotnických zařízení - pokračování**	
41	Léčebny tuberkulózy a respiračních nemocí	-
42	Psychiatrické léčebny	-
43	Lázeňské léčebny	-
44	Ostatní lůžková zařízení	-
45	Samostatná ambulantní zařízení	127
46	Kojenecké ústavy a dětské domovy	-
47	Dětská centra a stacionáře	-
48	Stacionáře pro dospělé	-
49	Zvláštní zdravotnická zařízení - ostatní	1
50	Lékárny (vč. OOVL)	16
51	Výdejny zdravotnických prostředků	3
52	Orgány ochrany veřejného zdraví	-
	z toho:	
53	zdravotní ústav	-
54	krajská hygienická stanice	-
55	Ostatní zdravotnická zařízení	-
56	**Lékárenská péče celkem**	
57	Počet obyvatel na 1 lékárnu (vč. OOVL)	3 733
58	Farmaceuti (přepočtený počet)	22,77
59	Farmaceutičtí asistenti (přepočtený počet)	19,80
60	Počet expedovaných receptů a poukazů	477 184
61	Tržby za léčiva a zdrav.prostředky na 1 ob.	3 810
62	**Lůžka**	
63	Lůžka celkem	202
	v tom:	
64	nemocnice celkem	202
65	na 10 tis. obyv. k 31.12.	33,8
66	nem. soukromé (zřiz. fyz. nebo práv. os.)	202
67	léčebny pro dlouhodobě nemocné	-
68	léčebny tuberkulózy a respirač. nemocí	-
69	psychiatrické léčebny	-
70	lázeňské léčebny	-
71	ostatní lůžková zařízení	-
72	**Lékaři, vč. zubních lékařů (PP)**	
73	Lůžková péče celkem	26,30
	v tom:	
74	nemocnice	26,30
75	léčebny pro dlouhodobě nemocné	-
76	léčebny tuberkulózy a respirač. nemocí	-
77	psychiatrické léčebny	-
78	lázeňské léčebny	-
79	ostatní lůžková zařízení	-

Zdravotnictví okresu Domažlice

72	**Lékaři, vč. zubních lékařů (PP) - pokračování**	
80	Ambulantní péče (vč. SVLS) celkem	114,03
	v tom:	
81	ambulantní části nemocnic	15,23
82	ambulantní části ost. lůžkových zařízení	-
83	samostatná ambulantní zařízení celkem	98,80
	z toho:	
84	praktičtí lékaři pro dospělé	24,85
85	praktičtí lékaři pro děti a dorost	11,05
86	praktičtí zubní lékaři	29,80
87	praktičtí ženští lékaři	5,20
88	lékaři specialisté (vyjma SVLS)	24,40
89	Společ. vyšetřovací a léčebné složky (SVLS)	8,20
90	Ostatní zdravotnická zařízení	-
91	**Evidenční počet zaměstnanců a zaměstnavatelé (PP)**	
92	Pracovníci celkem	639,33
	v tom:	
93	lékaři	107,80
94	zubní lékaři	29,80
95	farmaceuti	21,77
96	ostatní odborní pracovníci ve zdravotnictví	375,93
	v tom:	
97	ZPBD	316,42
	z toho:	
98	všeobené sestry a porodní asistentky	251,90
99	ZPSZ	28,88
100	ZPOD	30,63
101	jiní odborní pracovníci (JOP) a dentisté	-
102	pedagogičtí pracovníci	-
103	technicko-hospodářští pracovníci (THP)	28,95
104	dělníci a provozní pracovníci	75,08
105	**Smluvní pracovníci (PP) ve zdravotnictví**	
106	Pracovníci celkem	5,69
	v tom:	
107	lékaři	1,35
108	zubní lékaři	-
109	farmaceuti	1,00
110	ostatní odborní pracovníci ve zdravotnictví	1,95
	v tom:	
111	ZPBD	1,55
	z toho:	
112	všeobené sestry a porodní asistentky	1,55
113	ZPSZ	0,40
114	ZPOD	-
115	jiní odborní pracovníci (JOP) a dentisté	-
116	pedagogičtí pracovníci	-
117	technicko-hospodářští pracovníci (THP)	-
118	dělníci a provozní pracovníci	1,39

119	**Prům. měs. mzda v Kč (dle platných předpisů o platu)**	
120	Celkem	-
	z toho:	
121	lékaři a zubní lékaři	-
122	všeobecné sestry a porodní asistentky	-
123	ost.zdrav.prac. nelékaři s odb.způsobilostí	-
124	**Prům. měs. mzda v Kč (dle platných předpisů o mzdě)**	
125	Celkem	18 961
	z toho:	
126	lékaři a zubní lékaři	36 149
127	všeobecné sestry a porodní asistentky	17 509
128	ost.zdrav.prac. nelékaři s odb.způsobilostí	20 984
129	**Počet ambulantních ošetření (bez SVLS, ZZS a AR)**	
130	Ošetření (vyšetření) v ambulantní péči	687 369
131	na 1 obyvatele	11,6
132	**Zdravotní stav**	
133	Hospitalizovaní v nem. na 100 000 obyv.	21 637
134	Pracovní neschopnost	
135	poč. hlášených případů na 100 nem. poj.	68,1
136	průměrné % pracovní neschopnosti	5,879
137	Nově hlášená vybraná onemocnění	
138	jiné infekce způsob. salmonelami (A02)	134
139	TBC celkem (A15-19)	5
140	z toho: dýchacího ústrojí (A15-16)	4
141	syfilis (A50-53)	13
142	gonokoková infekce (A54)	3
143	virová encefalitida přen. klíšťaty (A84)	5
144	infekční mononukleóza (B27)	4
145	bakteriální meningitida (G00)	2
146	Nově hlášené případy zhoub. novotvarů a novotvarů in situ (C00-97, D00-09) (r.2005)	391
	z toho:	
147	ZN plic - muži (C33-34)	26
148	ZN prsu - ženy (C50)	32
149	ZN kolorekta - muži (C18-21)	29
150	ZN kolorekta - ženy (C18-21)	23
151	Počet živě naroz. dětí s vroz. vadou (r.2006)	11
152	Počet dispenzar. onemocnění dětí a dorostu	3 674
153	Počet dispenzarizovaných u PL pro dospělé	
	pro:	
154	hypertenzní nemoci (I10-15)	8 447
155	ischemické nemoci srdeční (I20-25)	4 495
156	cévní nemoci mozku (I60-69)	2 485
157	Počet léčených diabetiků k 31.12.	3 842

Zdravotnictví okresu Klatovy

1	**Demografie**	
2	Počet obyvatel k 1.7.	88 070
3	z toho: ženy	44 620
4	Počet obyvatel k 31.12.	88 345
	z toho:	
5	ženy celkem	44 731
6	z toho: ženy 15-49 let	20 893
7	děti (0-14 let)	12 586
8	dorost (15-19 let)	5 313
9	Index stáří	107,4
10	Mrtvě narození	3
11	Živě narození	913
12	na 1000 obyvatel	10,4
13	Zemřelí do 28 dnů	-
14	na 1 000 živě narozených	-
15	Zemřelí do 1 roku	-
16	na 1 000 živě narozených	-
17	Zemřelí celkem	912
18	na 1 000 obyvatel	10,4
	z toho:	
19	novotvary	252
20	nemoci oběhové	473
21	poranění a otravy	43
22	z toho: sebevraždy	13
23	Standardizovaná úmrtnost celkem	746,5
	z toho:	
24	muži	965,1
25	ženy	589,0
26	Potraty celkem	378
27	na 1 000 žen fertil. věku (15-49 let)	18,1
	z toho:	
28	umělá přerušení těhotenství (UPT)	217
29	na 1 000 žen fertilního věku	10,4
30	Procento žen užívající antikoncepci	.
31	Sňatky	442
32	na 1 000 obyvatel	5,0
33	Rozvody	211
34	na 1 000 obyvatel	2,4
35	**Počty zdravotnických zařízení**	
36	Nemocnice celkem	2
	z toho:	
37	nemocnice následné péče	-
38	nem. soukromé (zřiz. fyz. nebo práv. os.)	1
39	z toho: následné péče	-
40	Léčebny pro dlouhodobě nemocné	1

35	**Počty zdravotnických zařízení - pokračování**	
41	Léčebny tuberkulózy a respiračních nemocí	-
42	Psychiatrické léčebny	-
43	Lázeňské léčebny	-
44	Ostatní lůžková zařízení	-
45	Samostatná ambulantní zařízení	191
46	Kojenecké ústavy a dětské domovy	-
47	Dětská centra a stacionáře	-
48	Stacionáře pro dospělé	-
49	Zvláštní zdravotnická zařízení - ostatní	6
50	Lékárny (vč. OOVL)	25
51	Výdejny zdravotnických prostředků	5
52	Orgány ochrany veřejného zdraví	-
	z toho:	
53	zdravotní ústav	-
54	krajská hygienická stanice	-
55	Ostatní zdravotnická zařízení	-
56	**Lékárenská péče celkem**	
57	Počet obyvatel na 1 lékárnu (vč. OOVL)	3 534
58	Farmaceuti (přepočtený počet)	41,90
59	Farmaceutičtí asistenti (přepočtený počet)	33,34
60	Počet expedovaných receptů a poukazů	769 209
61	Tržby za léčiva a zdrav.prostředky na 1 ob.	4 483
62	**Lůžka**	
63	Lůžka celkem	671
	v tom:	
64	nemocnice celkem	531
65	na 10 tis. obyv. k 31.12.	60,1
66	nem. soukromé (zřiz. fyz. nebo práv. os.)	372
67	léčebny pro dlouhodobě nemocné	140
68	léčebny tuberkulózy a respirač. nemocí	-
69	psychiatrické léčebny	-
70	lázeňské léčebny	-
71	ostatní lůžková zařízení	-
72	**Lékaři, vč. zubních lékařů (PP)**	
73	Lůžková péče celkem	72,41
	v tom:	
74	nemocnice	63,21
75	léčebny pro dlouhodobě nemocné	9,20
76	léčebny tuberkulózy a respirač. nemocí	-
77	psychiatrické léčebny	-
78	lázeňské léčebny	-
79	ostatní lůžková zařízení	-

Zdravotnictví okresu Klatovy

72	**Lékaři, vč. zubních lékařů (PP) - pokračování**	
80	Ambulantní péče (vč. SVLS) celkem	208,12
	v tom:	
81	ambulantní části nemocnic	39,16
82	ambulantní části ost. lůžkových zařízení	1,70
83	samostatná ambulantní zařízení celkem	167,26
	z toho:	
84	praktičtí lékaři pro dospělé	39,81
85	praktičtí lékaři pro děti a dorost	15,60
86	praktičtí zubní lékaři	51,95
87	praktičtí ženští lékaři	6,90
88	lékaři specialisté (vyjma SVLS)	39,90
89	Společ. vyšetřovací a léčebné složky (SVLS)	24,55
90	Ostatní zdravotnická zařízení	-
91	**Evidenční počet zaměstnanců a zaměstnavatelé (PP)**	
92	Pracovníci celkem	1 489,98
	v tom:	
93	lékaři	219,10
94	zubní lékaři	51,15
95	farmaceuti	42,00
96	ostatní odborní pracovníci ve zdravotnictví	926,33
	v tom:	
97	ZPBD	715,57
	z toho:	
98	všeobené sestry a porodní asistentky	575,02
99	ZPSZ	48,78
100	ZPOD	156,48
101	jiní odborní pracovníci (JOP) a dentisté	5,50
102	pedagogičtí pracovníci	-
103	technicko-hospodářští pracovníci (THP)	85,65
104	dělníci a provozní pracovníci	165,75
105	**Smluvní pracovníci (PP) ve zdravotnictví**	
106	Pracovníci celkem	15,31
	v tom:	
107	lékaři	4,01
108	zubní lékaři	0,40
109	farmaceuti	-
110	ostatní odborní pracovníci ve zdravotnictví	8,66
	v tom:	
111	ZPBD	5,83
	z toho:	
112	všeobené sestry a porodní asistentky	3,80
113	ZPSZ	0,80
114	ZPOD	1,45
115	jiní odborní pracovníci (JOP) a dentisté	0,58
116	pedagogičtí pracovníci	-
117	technicko-hospodářští pracovníci (THP)	0,87
118	dělníci a provozní pracovníci	1,37

119	**Prům. měs. mzda v Kč (dle platných předpisů o platu)**	
120	Celkem	-
	z toho:	
121	lékaři a zubní lékaři	-
122	všeobecné sestry a porodní asistentky	-
123	ost.zdrav.prac. nelékaři s odb.způsobilostí	-
124	**Prům. měs. mzda v Kč (dle platných předpisů o mzdě)**	
125	Celkem	20 407
	z toho:	
126	lékaři a zubní lékaři	40 273
127	všeobecné sestry a porodní asistentky	18 292
128	ost.zdrav.prac. nelékaři s odb.způsobilostí	20 364
129	**Počet ambulantních ošetření (bez SVLS, ZZS a AR)**	
130	Ošetření (vyšetření) v ambulantní péči	1 161 229
131	na 1 obyvatele	13,2
132	**Zdravotní stav**	
133	Hospitalizovaní v nem. na 100 000 obyv.	22 535
134	Pracovní neschopnost	
135	poč. hlášených případů na 100 nem. poj.	60,0
136	průměrné % pracovní neschopnosti	5,582
137	Nově hlášená vybraná onemocnění	
138	jiné infekce způsob. salmonelami (A02)	212
139	TBC celkem (A15-19)	3
140	z toho: dýchacího ústrojí (A15-16)	3
141	syfilis (A50-53)	4
142	gonokoková infekce (A54)	7
143	virová encefalitida přen. klíšťaty (A84)	8
144	infekční mononukleóza (B27)	24
145	bakteriální meningitida (G00)	2
146	Nově hlášené případy zhoub. novotvarů a novotvarů in situ (C00-97, D00-09) (r.2005)	802
	z toho:	
147	ZN plic - muži (C33-34)	53
148	ZN prsu - ženy (C50)	58
149	ZN kolorekta - muži (C18-21)	78
150	ZN kolorekta - ženy (C18-21)	42
151	Počet živě naroz. dětí s vroz. vadou (r.2006)	26
152	Počet dispenzar. onemocnění dětí a dorostu	6 449
153	Počet dispenzarizovaných u PL pro dospělé	
	pro:	
154	hypertenzní nemoci (I10-15)	11 933
155	ischemické nemoci srdeční (I20-25)	5 999
156	cévní nemoci mozku (I60-69)	1 048
157	Počet léčených diabetiků k 31.12.	6 181

Zdravotnictví okresu Plzeň - město

1	**Demografie**	
2	Počet obyvatel k 1.7.	179 722
3	z toho: ženy	92 861
4	Počet obyvatel k 31.12.	180 799
	z toho:	
5	ženy celkem	93 283
6	z toho: ženy 15-49 let	43 328
7	děti (0-14 let)	23 085
8	dorost (15-19 let)	9 817
9	Index stáří	129,3
10	Mrtvě narození	2
11	Živě narození	1 955
12	na 1000 obyvatel	10,9
13	Zemřelí do 28 dnů	-
14	na 1 000 živě narozených	-
15	Zemřelí do 1 roku	2
16	na 1 000 živě narozených	1,0
17	Zemřelí celkem	1 838
18	na 1 000 obyvatel	10,2
	z toho:	
19	novotvary	552
20	nemoci oběhové	897
21	poranění a otravy	71
22	z toho: sebevraždy	25
23	Standardizovaná úmrtnost celkem	709,2
	z toho:	
24	muži	860,7
25	ženy	582,7
26	Potraty celkem	948
27	na 1 000 žen fertil. věku (15-49 let)	22,0
	z toho:	
28	umělá přerušení těhotenství (UPT)	523
29	na 1 000 žen fertilního věku	12,1
30	Procento žen užívající antikoncepci	.
31	Sňatky	1 063
32	na 1 000 obyvatel	5,9
33	Rozvody	637
34	na 1 000 obyvatel	3,5
35	**Počty zdravotnických zařízení**	
36	Nemocnice celkem	4
	z toho:	
37	nemocnice následné péče	-
38	nem. soukromé (zřiz. fyz. nebo práv. os.)	3
39	z toho: následné péče	-
40	Léčebny pro dlouhodobě nemocné	1

35	**Počty zdravotnických zařízení - pokračování**	
41	Léčebny tuberkulózy a respiračních nemocí	-
42	Psychiatrické léčebny	-
43	Lázeňské léčebny	-
44	Ostatní lůžková zařízení	1
45	Samostatná ambulantní zařízení	531
46	Kojenecké ústavy a dětské domovy	1
47	Dětská centra a stacionáře	2
48	Stacionáře pro dospělé	1
49	Zvláštní zdravotnická zařízení - ostatní	5
50	Lékárny (vč. OOVL)	49
51	Výdejny zdravotnických prostředků	9
52	Orgány ochrany veřejného zdraví	2
	z toho:	
53	zdravotní ústav	1
54	krajská hygienická stanice	1
55	Ostatní zdravotnická zařízení	-
56	**Lékárenská péče celkem**	
57	Počet obyvatel na 1 lékárnu (vč. OOVL)	3 690
58	Farmaceuti (přepočtený počet)	116,37
59	Farmaceutičtí asistenti (přepočtený počet)	125,56
60	Počet expedovaných receptů a poukazů	2 282 988
61	Tržby za léčiva a zdrav.prostředky na 1 ob.	13 179
62	**Lůžka**	
63	Lůžka celkem	2 473
	v tom:	
64	nemocnice celkem	2 205
65	na 10 tis. obyv. k 31.12.	122,0
66	nem. soukromé (zřiz. fyz. nebo práv. os.)	393
67	léčebny pro dlouhodobě nemocné	240
68	léčebny tuberkulózy a respirač. nemocí	-
69	psychiatrické léčebny	-
70	lázeňské léčebny	-
71	ostatní lůžková zařízení	28
72	**Lékaři, vč. zubních lékařů (PP)**	
73	Lůžková péče celkem	375,47
	v tom:	
74	nemocnice	360,55
75	léčebny pro dlouhodobě nemocné	12,42
76	léčebny tuberkulózy a respirač. nemocí	-
77	psychiatrické léčebny	-
78	lázeňské léčebny	-
79	ostatní lůžková zařízení	2,50

Zdravotnictví okresu Plzeň - město

72	**Lékaři, vč. zubních lékařů (PP) - pokračování**	
80	Ambulantní péče (vč. SVLS) celkem	1 023,20
	v tom:	
81	ambulantní části nemocnic	366,67
82	ambulantní části ost. lůžkových zařízení	-
83	samostatná ambulantní zařízení celkem	656,53
	z toho:	
84	praktičtí lékaři pro dospělé	80,10
85	praktičtí lékaři pro děti a dorost	32,10
86	praktičtí zubní lékaři	162,40
87	praktičtí ženští lékaři	24,51
88	lékaři specialisté (vyjma SVLS)	178,00
89	Společ. vyšetřovací a léčebné složky (SVLS)	180,06
90	Ostatní zdravotnická zařízení	65,30
91	**Evidenční počet zaměstnanců a zaměstnavatelé (PP)**	
92	Pracovníci celkem	7 431,88
	v tom:	
93	lékaři	1 207,18
94	zubní lékaři	192,35
95	farmaceuti	116,89
96	ostatní odborní pracovníci ve zdravotnictví	4 768,16
	v tom:	
97	ZPBD	3 509,45
	z toho:	
98	všeobené sestry a porodní asistentky	2 627,51
99	ZPSZ	243,13
100	ZPOD	833,24
101	jiní odborní pracovníci (JOP) a dentisté	182,34
102	pedagogičtí pracovníci	3,00
103	technicko-hospodářští pracovníci (THP)	588,49
104	dělníci a provozní pracovníci	555,81
105	**Smluvní pracovníci (PP) ve zdravotnictví**	
106	Pracovníci celkem	77,32
	v tom:	
107	lékaři	29,74
108	zubní lékaři	-
109	farmaceuti	2,24
110	ostatní odborní pracovníci ve zdravotnictví	25,55
	v tom:	
111	ZPBD	20,23
	z toho:	
112	všeobené sestry a porodní asistentky	9,07
113	ZPSZ	-
114	ZPOD	4,56
115	jiní odborní pracovníci (JOP) a dentisté	0,76
116	pedagogičtí pracovníci	-
117	technicko-hospodářští pracovníci (THP)	13,51
118	dělníci a provozní pracovníci	6,28

119	**Prům. měs. mzda v Kč (dle platných předpisů o platu)**	
120	Celkem	26 780
	z toho:	
121	lékaři a zubní lékaři	50 059
122	všeobecné sestry a porodní asistentky	25 295
123	ost.zdrav.prac. nelékaři s odb.způsobilostí	24 031
124	**Prům. měs. mzda v Kč (dle platných předpisů o mzdě)**	
125	Celkem	20 197
	z toho:	
126	lékaři a zubní lékaři	36 061
127	všeobecné sestry a porodní asistentky	19 284
128	ost.zdrav.prac. nelékaři s odb.způsobilostí	19 834
129	**Počet ambulantních ošetření (bez SVLS, ZZS a AR)**	
130	Ošetření (vyšetření) v ambulantní péči	4 144 963
131	na 1 obyvatele	23,1
132	**Zdravotní stav**	
133	Hospitalizovaní v nem. na 100 000 obyv.	20 300
134	Pracovní neschopnost	
135	poč. hlášených případů na 100 nem. poj.	62,7
136	průměrné % pracovní neschopnosti	5,463
137	Nově hlášená vybraná onemocnění	
138	jiné infekce způsob. salmonelami (A02)	372
139	TBC celkem (A15-19)	13
140	z toho: dýchacího ústrojí (A15-16)	11
141	syfilis (A50-53)	16
142	gonokoková infekce (A54)	25
143	virová encefalitida přen. klíšťaty (A84)	14
144	infekční mononukleóza (B27)	21
145	bakteriální meningitida (G00)	3
146	Nově hlášené případy zhoub. novotvarů a novotvarů in situ (C00-97, D00-09) (r.2005)	1 681
	z toho:	
147	ZN plic - muži (C33-34)	79
148	ZN prsu - ženy (C50)	105
149	ZN kolorekta - muži (C18-21)	116
150	ZN kolorekta - ženy (C18-21)	65
151	Počet živě naroz. dětí s vroz. vadou (r.2006)	76
152	Počet dispenzar. onemocnění dětí a dorostu	10 929
153	Počet dispenzarizovaných u PL pro dospělé	
	pro:	
154	hypertenzní nemoci (I10-15)	29 418
155	ischemické nemoci srdeční (I20-25)	13 370
156	cévní nemoci mozku (I60-69)	5 749
157	Počet léčených diabetiků k 31.12.	15 798

Zdravotnictví okresu Plzeň - jih

1	**Demografie**	
2	Počet obyvatel k 1.7.	59 082
3	z toho: ženy	29 627
4	Počet obyvatel k 31.12.	59 651
	z toho:	
5	ženy celkem	29 880
6	z toho: ženy 15-49 let	13 919
7	děti (0-14 let)	8 612
8	dorost (15-19 let)	3 625
9	Index stáří	104,1
10	Mrtvě narození	2
11	Živě narození	624
12	na 1000 obyvatel	10,6
13	Zemřelí do 28 dnů	-
14	na 1 000 živě narozených	-
15	Zemřelí do 1 roku	1
16	na 1 000 živě narozených	1,6
17	Zemřelí celkem	598
18	na 1 000 obyvatel	10,1
	z toho:	
19	novotvary	172
20	nemoci oběhové	281
21	poranění a otravy	29
22	z toho: sebevraždy	5
23	Standardizovaná úmrtnost celkem	735,3
	z toho:	
24	muži	953,0
25	ženy	586,4
26	Potraty celkem	264
27	na 1 000 žen fertil. věku (15-49 let)	19,2
	z toho:	
28	umělá přerušení těhotenství (UPT)	148
29	na 1 000 žen fertilního věku	10,8
30	Procento žen užívající antikoncepci	.
31	Sňatky	314
32	na 1 000 obyvatel	5,3
33	Rozvody	161
34	na 1 000 obyvatel	2,7
35	**Počty zdravotnických zařízení**	
36	Nemocnice celkem	1
	z toho:	
37	nemocnice následné péče	-
38	nem. soukromé (zřiz. fyz. nebo práv. os.)	1
39	z toho: následné péče	-
40	Léčebny pro dlouhodobě nemocné	-

35	**Počty zdravotnických zařízení - pokračování**	
41	Léčebny tuberkulózy a respiračních nemocí	-
42	Psychiatrické léčebny	1
43	Lázeňské léčebny	-
44	Ostatní lůžková zařízení	1
45	Samostatná ambulantní zařízení	107
46	Kojenecké ústavy a dětské domovy	-
47	Dětská centra a stacionáře	-
48	Stacionáře pro dospělé	-
49	Zvláštní zdravotnická zařízení - ostatní	1
50	Lékárny (vč. OOVL)	15
51	Výdejny zdravotnických prostředků	-
52	Orgány ochrany veřejného zdraví	-
	z toho:	
53	zdravotní ústav	-
54	krajská hygienická stanice	-
55	Ostatní zdravotnická zařízení	-
56	**Lékárenská péče celkem**	
57	Počet obyvatel na 1 lékárnu (vč. OOVL)	3 977
58	Farmaceuti (přepočtený počet)	25,75
59	Farmaceutičtí asistenti (přepočtený počet)	13,05
60	Počet expedovaných receptů a poukazů	405 920
61	Tržby za léčiva a zdrav.prostředky na 1 ob.	3 729
62	**Lůžka**	
63	Lůžka celkem	1 502
	v tom:	
64	nemocnice celkem	212
65	na 10 tis. obyv. k 31.12.	35,5
66	nem. soukromé (zřiz. fyz. nebo práv. os.)	212
67	léčebny pro dlouhodobě nemocné	-
68	léčebny tuberkulózy a respirač. nemocí	-
69	psychiatrické léčebny	1 260
70	lázeňské léčebny	-
71	ostatní lůžková zařízení	30
72	**Lékaři, vč. zubních lékařů (PP)**	
73	Lůžková péče celkem	86,07
	v tom:	
74	nemocnice	26,87
75	léčebny pro dlouhodobě nemocné	-
76	léčebny tuberkulózy a respirač. nemocí	-
77	psychiatrické léčebny	59,20
78	lázeňské léčebny	-
79	ostatní lůžková zařízení	-

Zdravotnictví okresu Plzeň - jih

72	**Lékaři, vč. zubních lékařů (PP) - pokračování**	
80	Ambulantní péče (vč. SVLS) celkem	108,39
	v tom:	
81	ambulantní části nemocnic	12,90
82	ambulantní části ost. lůžkových zařízení	6,77
83	samostatná ambulantní zařízení celkem	88,72
	z toho:	
84	praktičtí lékaři pro dospělé	20,50
85	praktičtí lékaři pro děti a dorost	11,15
86	praktičtí zubní lékaři	26,17
87	praktičtí ženští lékaři	2,73
88	lékaři specialisté (vyjma SVLS)	19,95
89	Společ. vyšetřovací a léčebné složky (SVLS)	7,81
90	Ostatní zdravotnická zařízení	2,50
91	**Evidenční počet zaměstnanců a zaměstnavatelé (PP)**	
92	Pracovníci celkem	1 639,83
	v tom:	
93	lékaři	166,27
94	zubní lékaři	28,66
95	farmaceuti	26,62
96	ostatní odborní pracovníci ve zdravotnictví	1 080,08
	v tom:	
97	ZPBD	710,27
	z toho:	
98	všeobené sestry a porodní asistentky	615,96
99	ZPSZ	35,46
100	ZPOD	323,54
101	jiní odborní pracovníci (JOP) a dentisté	10,81
102	pedagogičtí pracovníci	6,76
103	technicko-hospodářští pracovníci (THP)	90,39
104	dělníci a provozní pracovníci	241,05
105	**Smluvní pracovníci (PP) ve zdravotnictví**	
106	Pracovníci celkem	14,56
	v tom:	
107	lékaři	2,39
108	zubní lékaři	0,42
109	farmaceuti	-
110	ostatní odborní pracovníci ve zdravotnictví	11,15
	v tom:	
111	ZPBD	5,15
	z toho:	
112	všeobené sestry a porodní asistentky	5,15
113	ZPSZ	1,00
114	ZPOD	5,00
115	jiní odborní pracovníci (JOP) a dentisté	-
116	pedagogičtí pracovníci	-
117	technicko-hospodářští pracovníci (THP)	0,25
118	dělníci a provozní pracovníci	0,35

119	**Prům. měs. mzda v Kč (dle platných předpisů o platu)**	
120	Celkem	20 822
	z toho:	
121	lékaři a zubní lékaři	36 884
122	všeobecné sestry a porodní asistentky	24 650
123	ost.zdrav.prac. nelékaři s odb.způsobilostí	18 601
124	**Prům. měs. mzda v Kč (dle platných předpisů o mzdě)**	
125	Celkem	19 831
	z toho:	
126	lékaři a zubní lékaři	38 480
127	všeobecné sestry a porodní asistentky	19 321
128	ost.zdrav.prac. nelékaři s odb.způsobilostí	19 806
129	**Počet ambulantních ošetření (bez SVLS, ZZS a AR)**	
130	Ošetření (vyšetření) v ambulantní péči	600 849
131	na 1 obyvatele	10,2
132	**Zdravotní stav**	
133	Hospitalizovaní v nem. na 100 000 obyv.	21 695
134	Pracovní neschopnost	
135	poč. hlášených případů na 100 nem. poj.	69,2
136	průměrné % pracovní neschopnosti	6,608
137	Nově hlášená vybraná onemocnění	
138	jiné infekce způsob. salmonelami (A02)	265
139	TBC celkem (A15-19)	5
140	z toho: dýchacího ústrojí (A15-16)	4
141	syfilis (A50-53)	1
142	gonokoková infekce (A54)	3
143	virová encefalitida přen. klíšťaty (A84)	4
144	infekční mononukleóza (B27)	6
145	bakteriální meningitida (G00)	2
146	Nově hlášené případy zhoub. novotvarů a novotvarů in situ (C00-97, D00-09) (r.2005)	618
	z toho:	
147	ZN plic - muži (C33-34)	33
148	ZN prsu - ženy (C50)	38
149	ZN kolorekta - muži (C18-21)	45
150	ZN kolorekta - ženy (C18-21)	35
151	Počet živě naroz. dětí s vroz. vadou (r.2006)	22
152	Počet dispenzar. onemocnění dětí a dorostu	3 263
153	Počet dispenzarizovaných u PL pro dospělé pro:	
154	hypertenzní nemoci (I10-15)	6 716
155	ischemické nemoci srdeční (I20-25)	3 359
156	cévní nemoci mozku (I60-69)	1 363
157	Počet léčených diabetiků k 31.12.	4 522

Zdravotnictví okresu Plzeň - sever

1	**Demografie**	
2	Počet obyvatel k 1.7.	72 480
3	z toho: ženy	36 576
4	Počet obyvatel k 31.12.	73 061
	z toho:	
5	ženy celkem	36 805
6	z toho: ženy 15-49 let	17 758
7	děti (0-14 let)	11 020
8	dorost (15-19 let)	4 710
9	Index stáří	92,5
10	Mrtvě narození	1
11	Živě narození	839
12	na 1000 obyvatel	11,6
13	Zemřelí do 28 dnů	4
14	na 1 000 živě narozených	4,8
15	Zemřelí do 1 roku	4
16	na 1 000 živě narozených	4,8
17	Zemřelí celkem	683
18	na 1 000 obyvatel	9,4
	z toho:	
19	novotvary	202
20	nemoci oběhové	330
21	poranění a otravy	35
22	z toho: sebevraždy	11
23	Standardizovaná úmrtnost celkem	762,7
	z toho:	
24	muži	979,9
25	ženy	608,4
26	Potraty celkem	308
27	na 1 000 žen fertil. věku (15-49 let)	17,4
	z toho:	
28	umělá přerušení těhotenství (UPT)	179
29	na 1 000 žen fertilního věku	10,1
30	Procento žen užívající antikoncepci	.
31	Sňatky	352
32	na 1 000 obyvatel	4,9
33	Rozvody	211
34	na 1 000 obyvatel	2,9
35	**Počty zdravotnických zařízení**	
36	Nemocnice celkem	-
	z toho:	
37	nemocnice následné péče	-
38	nem. soukromé (zřiz. fyz. nebo práv. os.)	-
39	z toho: následné péče	-
40	Léčebny pro dlouhodobě nemocné	-

35	**Počty zdravotnických zařízení - pokračování**	
41	Léčebny tuberkulózy a respiračních nemocí	-
42	Psychiatrické léčebny	-
43	Lázeňské léčebny	-
44	Ostatní lůžková zařízení	-
45	Samostatná ambulantní zařízení	144
46	Kojenecké ústavy a dětské domovy	1
47	Dětská centra a stacionáře	-
48	Stacionáře pro dospělé	-
49	Zvláštní zdravotnická zařízení - ostatní	9
50	Lékárny (vč. OOVL)	15
51	Výdejny zdravotnických prostředků	-
52	Orgány ochrany veřejného zdraví	-
	z toho:	
53	zdravotní ústav	-
54	krajská hygienická stanice	-
55	Ostatní zdravotnická zařízení	-
56	**Lékárenská péče celkem**	
57	Počet obyvatel na 1 lékárnu (vč. OOVL)	4 871
58	Farmaceuti (přepočtený počet)	16,40
59	Farmaceutičtí asistenti (přepočtený počet)	12,15
60	Počet expedovaných receptů a poukazů	377 682
61	Tržby za léčiva a zdrav.prostředky na 1 ob.	1 898
62	**Lůžka**	
63	Lůžka celkem	-
	v tom:	
64	nemocnice celkem	-
65	na 10 tis. obyv. k 31.12.	-
66	nem. soukromé (zřiz. fyz. nebo práv. os.)	-
67	léčebny pro dlouhodobě nemocné	-
68	léčebny tuberkulózy a respirač. nemocí	-
69	psychiatrické léčebny	-
70	lázeňské léčebny	-
71	ostatní lůžková zařízení	-
72	**Lékaři, vč. zubních lékařů (PP)**	
73	Lůžková péče celkem	-
	v tom:	
74	nemocnice	-
75	léčebny pro dlouhodobě nemocné	-
76	léčebny tuberkulózy a respirač. nemocí	-
77	psychiatrické léčebny	-
78	lázeňské léčebny	-
79	ostatní lůžková zařízení	-

Zdravotnictví okresu Plzeň - sever

72	**Lékaři, vč. zubních lékařů (PP) - pokračování**	
80	Ambulantní péče (vč. SVLS) celkem	119,28
	v tom:	
81	ambulantní části nemocnic	-
82	ambulantní části ost. lůžkových zařízení	-
83	samostatná ambulantní zařízení celkem	119,28
	z toho:	
84	praktičtí lékaři pro dospělé	32,30
85	praktičtí lékaři pro děti a dorost	13,60
86	praktičtí zubní lékaři	36,80
87	praktičtí ženští lékaři	5,40
88	lékaři specialisté (vyjma SVLS)	22,63
89	Společ. vyšetřovací a léčebné složky (SVLS)	2,20
90	Ostatní zdravotnická zařízení	7,03
91	**Evidenční počet zaměstnanců a zaměstnavatelé (PP)**	
92	Pracovníci celkem	384,19
	v tom:	
93	lékaři	82,98
94	zubní lékaři	36,20
95	farmaceuti	16,20
96	ostatní odborní pracovníci ve zdravotnictví	216,38
	v tom:	
97	ZPBD	160,35
	z toho:	
98	všeobené sestry a porodní asistentky	123,45
99	ZPSZ	13,00
100	ZPOD	43,03
101	jiní odborní pracovníci (JOP) a dentisté	-
102	pedagogičtí pracovníci	-
103	technicko-hospodářští pracovníci (THP)	19,80
104	dělníci a provozní pracovníci	12,63
105	**Smluvní pracovníci (PP) ve zdravotnictví**	
106	Pracovníci celkem	6,98
	v tom:	
107	lékaři	2,68
108	zubní lékaři	-
109	farmaceuti	0,20
110	ostatní odborní pracovníci ve zdravotnictví	1,90
	v tom:	
111	ZPBD	1,89
	z toho:	
112	všeobené sestry a porodní asistentky	1,65
113	ZPSZ	0,01
114	ZPOD	-
115	jiní odborní pracovníci (JOP) a dentisté	-
116	pedagogičtí pracovníci	-
117	technicko-hospodářští pracovníci (THP)	0,05
118	dělníci a provozní pracovníci	2,15

119	**Prům. měs. mzda v Kč (dle platných předpisů o platu)**	
120	Celkem	18 859
	z toho:	
121	lékaři a zubní lékaři	-
122	všeobecné sestry a porodní asistentky	21 590
123	ost.zdrav.prac. nelékaři s odb.způsobilostí	-
124	**Prům. měs. mzda v Kč (dle platných předpisů o mzdě)**	
125	Celkem	29 291
	z toho:	
126	lékaři a zubní lékaři	11 111
127	všeobecné sestry a porodní asistentky	7 500
128	ost.zdrav.prac. nelékaři s odb.způsobilostí	30 410
129	**Počet ambulantních ošetření (bez SVLS, ZZS a AR)**	
130	Ošetření (vyšetření) v ambulantní péči	713 087
131	na 1 obyvatele	9,8
132	**Zdravotní stav**	
133	Hospitalizovaní v nem. na 100 000 obyv.	19 865
134	Pracovní neschopnost	
135	poč. hlášených případů na 100 nem. poj.	63,3
136	průměrné % pracovní neschopnosti	6,300
137	Nově hlášená vybraná onemocnění	
138	jiné infekce způsob. salmonelami (A02)	207
139	TBC celkem (A15-19)	5
140	z toho: dýchacího ústrojí (A15-16)	4
141	syfilis (A50-53)	5
142	gonokoková infekce (A54)	6
143	virová encefalitida přen. klíšťaty (A84)	5
144	infekční mononukleóza (B27)	16
145	bakteriální meningitida (G00)	1
146	Nově hlášené případy zhoub. novotvarů a novotvarů in situ (C00-97, D00-09) (r.2005)	633
	z toho:	
147	ZN plic - muži (C33-34)	47
148	ZN prsu - ženy (C50)	35
149	ZN kolorekta - muži (C18-21)	42
150	ZN kolorekta - ženy (C18-21)	35
151	Počet živě naroz. dětí s vroz. vadou (r.2006)	30
152	Počet dispenzar. onemocnění dětí a dorostu	4 287
153	Počet dispenzarizovaných u PL pro dospělé pro:	
154	hypertenzní nemoci (I10-15)	12 728
155	ischemické nemoci srdeční (I20-25)	6 488
156	cévní nemoci mozku (I60-69)	1 240
157	Počet léčených diabetiků k 31.12.	1 970

Zdravotnictví okresu Rokycany

1	**Demografie**	
2	Počet obyvatel k 1.7.	46 447
3	z toho: ženy	23 471
4	Počet obyvatel k 31.12.	46 762
	z toho:	
5	ženy celkem	23 592
6	z toho: ženy 15-49 let	11 074
7	děti (0-14 let)	6 392
8	dorost (15-19 let)	2 837
9	Index stáří	114,6
10	Mrtvě narození	2
11	Živě narození	471
12	na 1000 obyvatel	10,1
13	Zemřelí do 28 dnů	1
14	na 1 000 živě narozených	2,1
15	Zemřelí do 1 roku	1
16	na 1 000 živě narozených	2,1
17	Zemřelí celkem	556
18	na 1 000 obyvatel	12,0
	z toho:	
19	novotvary	149
20	nemoci oběhové	294
21	poranění a otravy	20
22	z toho: sebevraždy	3
23	Standardizovaná úmrtnost celkem	820,4
	z toho:	
24	muži	1 020,8
25	ženy	639,6
26	Potraty celkem	193
27	na 1 000 žen fertil. věku (15-49 let)	17,6
	z toho:	
28	umělá přerušení těhotenství (UPT)	102
29	na 1 000 žen fertilního věku	9,3
30	Procento žen užívající antikoncepci	.
31	Sňatky	236
32	na 1 000 obyvatel	5,1
33	Rozvody	164
34	na 1 000 obyvatel	3,5
35	**Počty zdravotnických zařízení**	
36	Nemocnice celkem	1
	z toho:	
37	nemocnice následné péče	-
38	nem. soukromé (zřiz. fyz. nebo práv. os.)	1
39	z toho: následné péče	-
40	Léčebny pro dlouhodobě nemocné	-

35	**Počty zdravotnických zařízení - pokračování**	
41	Léčebny tuberkulózy a respiračních nemocí	1
42	Psychiatrické léčebny	-
43	Lázeňské léčebny	-
44	Ostatní lůžková zařízení	-
45	Samostatná ambulantní zařízení	97
46	Kojenecké ústavy a dětské domovy	-
47	Dětská centra a stacionáře	-
48	Stacionáře pro dospělé	-
49	Zvláštní zdravotnická zařízení - ostatní	3
50	Lékárny (vč. OOVL)	12
51	Výdejny zdravotnických prostředků	4
52	Orgány ochrany veřejného zdraví	-
	z toho:	
53	zdravotní ústav	-
54	krajská hygienická stanice	-
55	Ostatní zdravotnická zařízení	-
56	**Lékárenská péče celkem**	
57	Počet obyvatel na 1 lékárnu (vč. OOVL)	3 897
58	Farmaceuti (přepočtený počet)	20,29
59	Farmaceutičtí asistenti (přepočtený počet)	17,75
60	Počet expedovaných receptů a poukazů	409 292
61	Tržby za léčiva a zdrav.prostředky na 1 ob.	6 149
62	**Lůžka**	
63	Lůžka celkem	356
	v tom:	
64	nemocnice celkem	181
65	na 10 tis. obyv. k 31.12.	38,7
66	nem. soukromé (zřiz. fyz. nebo práv. os.)	181
67	léčebny pro dlouhodobě nemocné	-
68	léčebny tuberkulózy a respirač. nemocí	175
69	psychiatrické léčebny	-
70	lázeňské léčebny	-
71	ostatní lůžková zařízení	-
72	**Lékaři, vč. zubních lékařů (PP)**	
73	Lůžková péče celkem	47,68
	v tom:	
74	nemocnice	39,14
75	léčebny pro dlouhodobě nemocné	-
76	léčebny tuberkulózy a respirač. nemocí	8,54
77	psychiatrické léčebny	-
78	lázeňské léčebny	-
79	ostatní lůžková zařízení	-

Zdravotnictví okresu Rokycany

72	**Lékaři, vč. zubních lékařů (PP) - pokračování**	
80	Ambulantní péče (vč. SVLS) celkem	99,25
	v tom:	
81	ambulantní části nemocnic	20,18
82	ambulantní části ost. lůžkových zařízení	0,93
83	samostatná ambulantní zařízení celkem	78,14
	z toho:	
84	praktičtí lékaři pro dospělé	18,79
85	praktičtí lékaři pro děti a dorost	9,05
86	praktičtí zubní lékaři	22,60
87	praktičtí ženští lékaři	3,50
88	lékaři specialisté (vyjma SVLS)	17,75
89	Společ. vyšetřovací a léčebné složky (SVLS)	7,80
90	Ostatní zdravotnická zařízení	-
91	**Evidenční počet zaměstnanců a zaměstnavatelé (PP)**	
92	Pracovníci celkem	708,97
	v tom:	
93	lékaři	103,74
94	zubní lékaři	22,60
95	farmaceuti	20,17
96	ostatní odborní pracovníci ve zdravotnictví	407,92
	v tom:	
97	ZPBD	284,01
	z toho:	
98	všeobené sestry a porodní asistentky	222,01
99	ZPSZ	27,82
100	ZPOD	95,09
101	jiní odborní pracovníci (JOP) a dentisté	1,00
102	pedagogičtí pracovníci	-
103	technicko-hospodářští pracovníci (THP)	67,27
104	dělníci a provozní pracovníci	87,27
105	**Smluvní pracovníci (PP) ve zdravotnictví**	
106	Pracovníci celkem	38,82
	v tom:	
107	lékaři	20,59
108	zubní lékaři	-
109	farmaceuti	0,12
110	ostatní odborní pracovníci ve zdravotnictví	11,14
	v tom:	
111	ZPBD	7,80
	z toho:	
112	všeobené sestry a porodní asistentky	6,97
113	ZPSZ	0,33
114	ZPOD	3,01
115	jiní odborní pracovníci (JOP) a dentisté	-
116	pedagogičtí pracovníci	-
117	technicko-hospodářští pracovníci (THP)	0,66
118	dělníci a provozní pracovníci	6,31

119	**Prům. měs. mzda v Kč (dle platných předpisů o platu)**	
120	Celkem	19 190
	z toho:	
121	lékaři a zubní lékaři	37 875
122	všeobecné sestry a porodní asistentky	22 097
123	ost.zdrav.prac. nelékaři s odb.způsobilostí	18 816
124	**Prům. měs. mzda v Kč (dle platných předpisů o mzdě)**	
125	Celkem	17 832
	z toho:	
126	lékaři a zubní lékaři	26 222
127	všeobecné sestry a porodní asistentky	18 279
128	ost.zdrav.prac. nelékaři s odb.způsobilostí	19 739
129	**Počet ambulantních ošetření (bez SVLS, ZZS a AR)**	
130	Ošetření (vyšetření) v ambulantní péči	583 510
131	na 1 obyvatele	12,6
132	**Zdravotní stav**	
133	Hospitalizovaní v nem. na 100 000 obyv.	23 976
134	Pracovní neschopnost	
135	poč. hlášených případů na 100 nem. poj.	64,0
136	průměrné % pracovní neschopnosti	6,387
137	Nově hlášená vybraná onemocnění	
138	jiné infekce způsob. salmonelami (A02)	96
139	TBC celkem (A15-19)	6
140	z toho: dýchacího ústrojí (A15-16)	6
141	syfilis (A50-53)	1
142	gonokoková infekce (A54)	3
143	virová encefalitida přen. klíšťaty (A84)	1
144	infekční mononukleóza (B27)	4
145	bakteriální meningitida (G00)	-
146	Nově hlášené případy zhoub. novotvarů a novotvarů in situ (C00-97, D00-09) (r.2005)	441
	z toho:	
147	ZN plic - muži (C33-34)	23
148	ZN prsu - ženy (C50)	34
149	ZN kolorekta - muži (C18-21)	35
150	ZN kolorekta - ženy (C18-21)	18
151	Počet živě naroz. dětí s vroz. vadou (r.2006)	15
152	Počet dispenzar. onemocnění dětí a dorostu	3 789
153	Počet dispenzarizovaných u PL pro dospělé	
	pro:	
154	hypertenzní nemoci (I10-15)	6 859
155	ischemické nemoci srdeční (I20-25)	2 583
156	cévní nemoci mozku (I60-69)	554
157	Počet léčených diabetiků k 31.12.	1 856

Zdravotnictví okresu Tachov

1	**Demografie**	
2	Počet obyvatel k 1.7.	52 072
3	z toho: ženy	26 124
4	Počet obyvatel k 31.12.	52 725
	z toho:	
5	ženy celkem	26 302
6	z toho: ženy 15-49 let	13 377
7	děti (0-14 let)	8 017
8	dorost (15-19 let)	3 661
9	Index stáří	76,9
10	Mrtvě narození	1
11	Živě narození	604
12	na 1000 obyvatel	11,6
13	Zemřelí do 28 dnů	1
14	na 1 000 živě narozených	1,7
15	Zemřelí do 1 roku	1
16	na 1 000 živě narozených	1,7
17	Zemřelí celkem	470
18	na 1 000 obyvatel	9,0
	z toho:	
19	novotvary	130
20	nemoci oběhové	218
21	poranění a otravy	39
22	z toho: sebevraždy	13
23	Standardizovaná úmrtnost celkem	876,5
	z toho:	
24	muži	1 069,9
25	ženy	722,0
26	Potraty celkem	264
27	na 1 000 žen fertil. věku (15-49 let)	19,9
	z toho:	
28	umělá přerušení těhotenství (UPT)	181
29	na 1 000 žen fertilního věku	13,6
30	Procento žen užívající antikoncepci	.
31	Sňatky	274
32	na 1 000 obyvatel	5,3
33	Rozvody	170
34	na 1 000 obyvatel	3,3
35	**Počty zdravotnických zařízení**	
36	Nemocnice celkem	1
	z toho:	
37	nemocnice následné péče	1
38	nem. soukromé (zřiz. fyz. nebo práv. os.)	1
39	z toho: následné péče	1
40	Léčebny pro dlouhodobě nemocné	-

35	**Počty zdravotnických zařízení - pokračování**	
41	Léčebny tuberkulózy a respiračních nemocí	-
42	Psychiatrické léčebny	-
43	Lázeňské léčebny	1
44	Ostatní lůžková zařízení	-
45	Samostatná ambulantní zařízení	120
46	Kojenecké ústavy a dětské domovy	-
47	Dětská centra a stacionáře	-
48	Stacionáře pro dospělé	-
49	Zvláštní zdravotnická zařízení - ostatní	3
50	Lékárny (vč. OOVL)	14
51	Výdejny zdravotnických prostředků	1
52	Orgány ochrany veřejného zdraví	-
	z toho:	
53	zdravotní ústav	-
54	krajská hygienická stanice	-
55	Ostatní zdravotnická zařízení	-
56	**Lékárenská péče celkem**	
57	Počet obyvatel na 1 lékárnu (vč. OOVL)	3 766
58	Farmaceuti (přepočtený počet)	20,35
59	Farmaceutičtí asistenti (přepočtený počet)	17,50
60	Počet expedovaných receptů a poukazů	418 577
61	Tržby za léčiva a zdrav.prostředky na 1 ob.	3 785
62	**Lůžka**	
63	Lůžka celkem	497
	v tom:	
64	nemocnice celkem	100
65	na 10 tis. obyv. k 31.12.	19,0
66	nem. soukromé (zřiz. fyz. nebo práv. os.)	100
67	léčebny pro dlouhodobě nemocné	-
68	léčebny tuberkulózy a respirač. nemocí	-
69	psychiatrické léčebny	-
70	lázeňské léčebny	397
71	ostatní lůžková zařízení	-
72	**Lékaři, vč. zubních lékařů (PP)**	
73	Lůžková péče celkem	8,18
	v tom:	
74	nemocnice	5,38
75	léčebny pro dlouhodobě nemocné	-
76	léčebny tuberkulózy a respirač. nemocí	-
77	psychiatrické léčebny	-
78	lázeňské léčebny	2,80
79	ostatní lůžková zařízení	-

Zdravotnictví okresu Tachov

72	**Lékaři, vč. zubních lékařů (PP) - pokračování**	
80	Ambulantní péče (vč. SVLS) celkem	107,84
	v tom:	
81	ambulantní části nemocnic	-
82	ambulantní části ost. lůžkových zařízení	-
83	samostatná ambulantní zařízení celkem	107,84
	z toho:	
84	praktičtí lékaři pro dospělé	23,02
85	praktičtí lékaři pro děti a dorost	10,60
86	praktičtí zubní lékaři	28,01
87	praktičtí ženští lékaři	6,00
88	lékaři specialisté (vyjma SVLS)	21,00
89	Společ. vyšetřovací a léčebné složky (SVLS)	6,71
90	Ostatní zdravotnická zařízení	-
91	**Evidenční počet zaměstnanců a zaměstnavatelé (PP)**	
92	Pracovníci celkem	579,15
	v tom:	
93	lékaři	81,60
94	zubní lékaři	31,00
95	farmaceuti	19,35
96	ostatní odborní pracovníci ve zdravotnictví	288,30
	v tom:	
97	ZPBD	204,17
	z toho:	
98	všeobené sestry a porodní asistentky	147,17
99	ZPSZ	30,63
100	ZPOD	53,50
101	jiní odborní pracovníci (JOP) a dentisté	-
102	pedagogičtí pracovníci	-
103	technicko-hospodářští pracovníci (THP)	47,07
104	dělníci a provozní pracovníci	111,83
105	**Smluvní pracovníci (PP) ve zdravotnictví**	
106	Pracovníci celkem	8,33
	v tom:	
107	lékaři	2,48
108	zubní lékaři	0,01
109	farmaceuti	1,00
110	ostatní odborní pracovníci ve zdravotnictví	3,98
	v tom:	
111	ZPBD	3,38
	z toho:	
112	všeobené sestry a porodní asistentky	2,18
113	ZPSZ	-
114	ZPOD	0,60
115	jiní odborní pracovníci (JOP) a dentisté	-
116	pedagogičtí pracovníci	-
117	technicko-hospodářští pracovníci (THP)	0,47
118	dělníci a provozní pracovníci	0,39

119	**Prům. měs. mzda v Kč (dle platných předpisů o platu)**	
120	Celkem	20 738
	z toho:	
121	lékaři a zubní lékaři	32 328
122	všeobecné sestry a porodní asistentky	17 800
123	ost.zdrav.prac. nelékaři s odb.způsobilostí	20 321
124	**Prům. měs. mzda v Kč (dle platných předpisů o mzdě)**	
125	Celkem	16 781
	z toho:	
126	lékaři a zubní lékaři	36 785
127	všeobecné sestry a porodní asistentky	17 341
128	ost.zdrav.prac. nelékaři s odb.způsobilostí	13 187
129	**Počet ambulantních ošetření (bez SVLS, ZZS a AR)**	
130	Ošetření (vyšetření) v ambulantní péči	594 934
131	na 1 obyvatele	11,4
132	**Zdravotní stav**	
133	Hospitalizovaní v nem. na 100 000 obyv.	23 268
134	Pracovní neschopnost	
135	poč. hlášených případů na 100 nem. poj.	73,7
136	průměrné % pracovní neschopnosti	6,737
137	Nově hlášená vybraná onemocnění	
138	jiné infekce způsob. salmonelami (A02)	149
139	TBC celkem (A15-19)	4
140	z toho: dýchacího ústrojí (A15-16)	3
141	syfilis (A50-53)	1
142	gonokoková infekce (A54)	1
143	virová encefalitida přen. klíšťaty (A84)	2
144	infekční mononukleóza (B27)	9
145	bakteriální meningitida (G00)	-
146	Nově hlášené případy zhoub. novotvarů a novotvarů in situ (C00-97, D00-09) (r.2005)	369
	z toho:	
147	ZN plic - muži (C33-34)	33
148	ZN prsu - ženy (C50)	23
149	ZN kolorekta - muži (C18-21)	36
150	ZN kolorekta - ženy (C18-21)	21
151	Počet živě naroz. dětí s vroz. vadou (r.2006)	23
152	Počet dispenzar. onemocnění dětí a dorostu	2 680
153	Počet dispenzarizovaných u PL pro dospělé	
	pro:	
154	hypertenzní nemoci (I10-15)	7 536
155	ischemické nemoci srdeční (I20-25)	2 870
156	cévní nemoci mozku (I60-69)	497
157	Počet léčených diabetiků k 31.12.	4 102

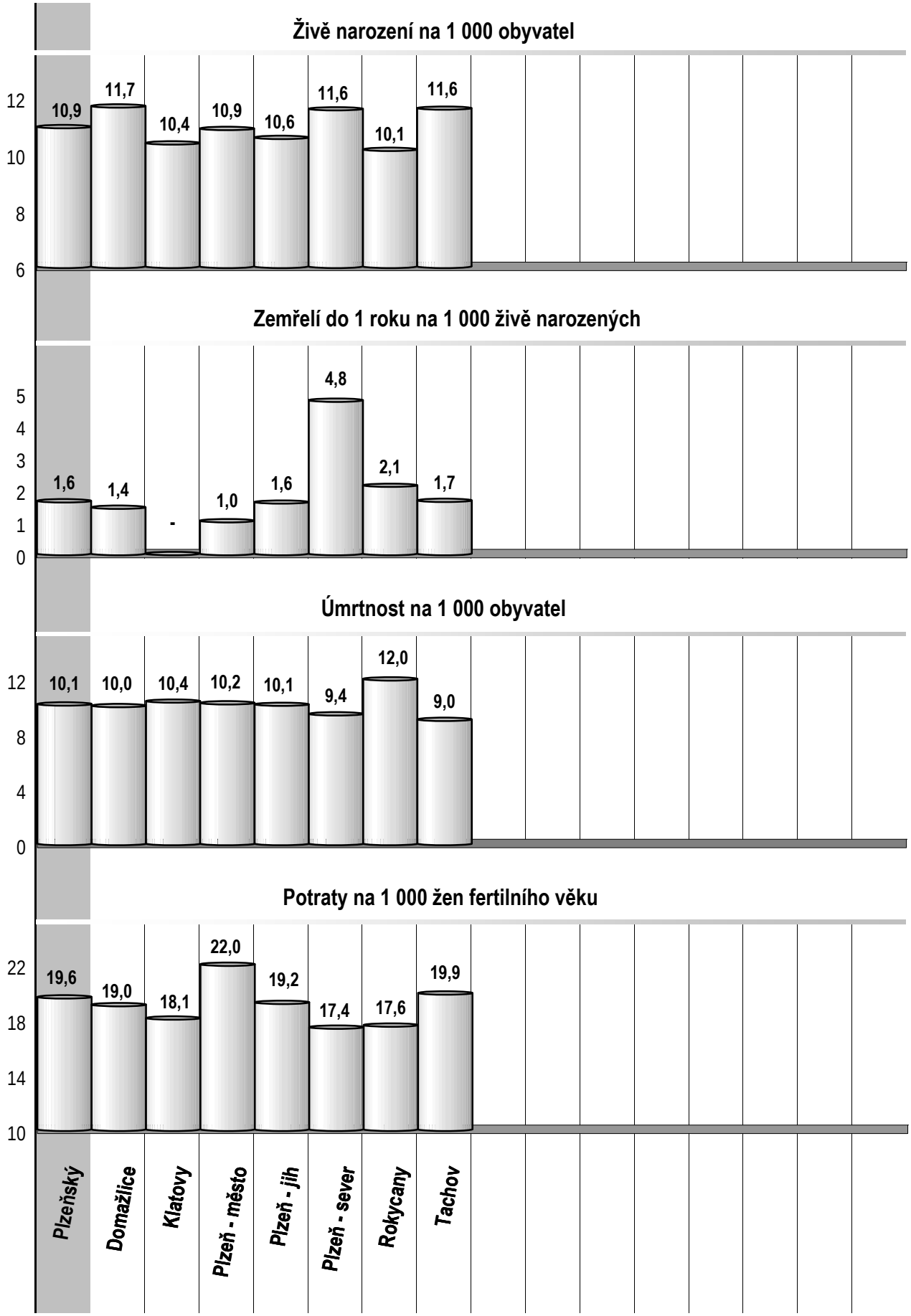
Živě narození na 1 000 obyvatel
12
10
8
6
10,9
11,7
10,4
10,9
10,6
11,6
10,1
11,6
Zemřelí do 1 roku na 1 000 živě narozených
5
4
3
2
1
0
1,6
1,4
-
1,0
1,6
4,8
2,1
1,7
Úmrtnost na 1 000 obyvatel
12
8
4
0
10,1
10,0
10,4
10,2
10,1
9,4
12,0
9,0
Potraty na 1 000 žen fertilního věku
22
18
14
10
19,6
19,0
18,1
22,0
19,2
17,4
17,6
19,9
Plzeňský
Domažlice
Klatovy
Plzeň - město
Plzeň - jih
Plzeň - sever
Rokycany
Tachov

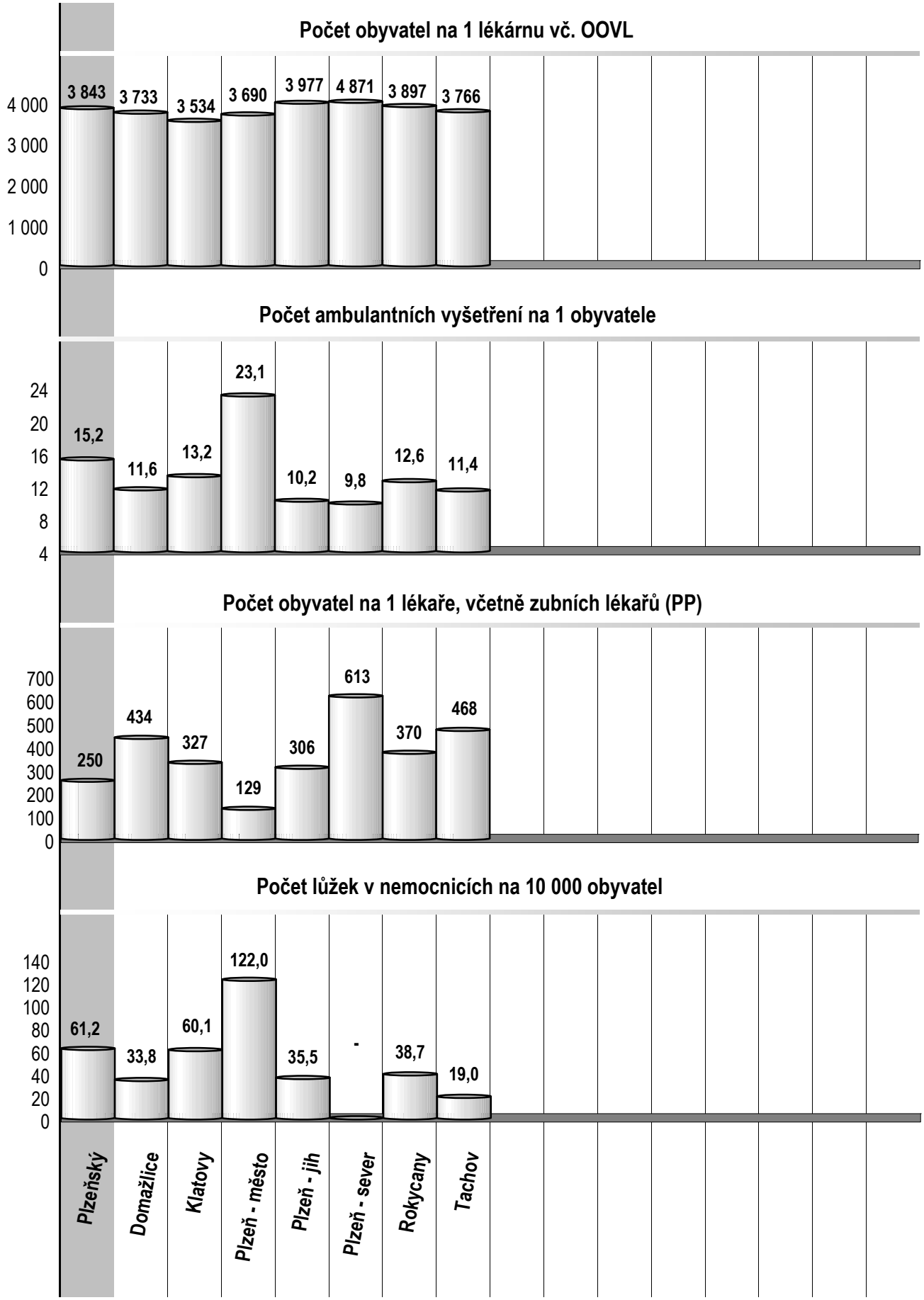
Počet obyvatel na 1 lékárnu vč. OOVL
4 000
3 000
2 000
1 000
0
3 843
3 733
3 534
3 690
3 977
4 871
3 897
3 766
Počet ambulantních vyšetření na 1 obyvatele
24
20
16
12
8
4
15,2
11,6
13,2
23,1
10,2
9,8
12,6
11,4
Počet obyvatel na 1 lékaře, včetně zubních lékařů (PP)
700
600
500
400
300
200
100
0
250
434
327
129
306
613
370
468
Počet lůžek v nemocnicích na 10 000 obyvatel
140
120
100
80
60
40
20
0
61,2
33,8
60,1
122,0
35,5
-
38,7
19,0
Plzeňský
Domažlice
Klatovy
Plzeň - město
Plzeň - jih
Plzeň - sever
Rokycany
Tachov

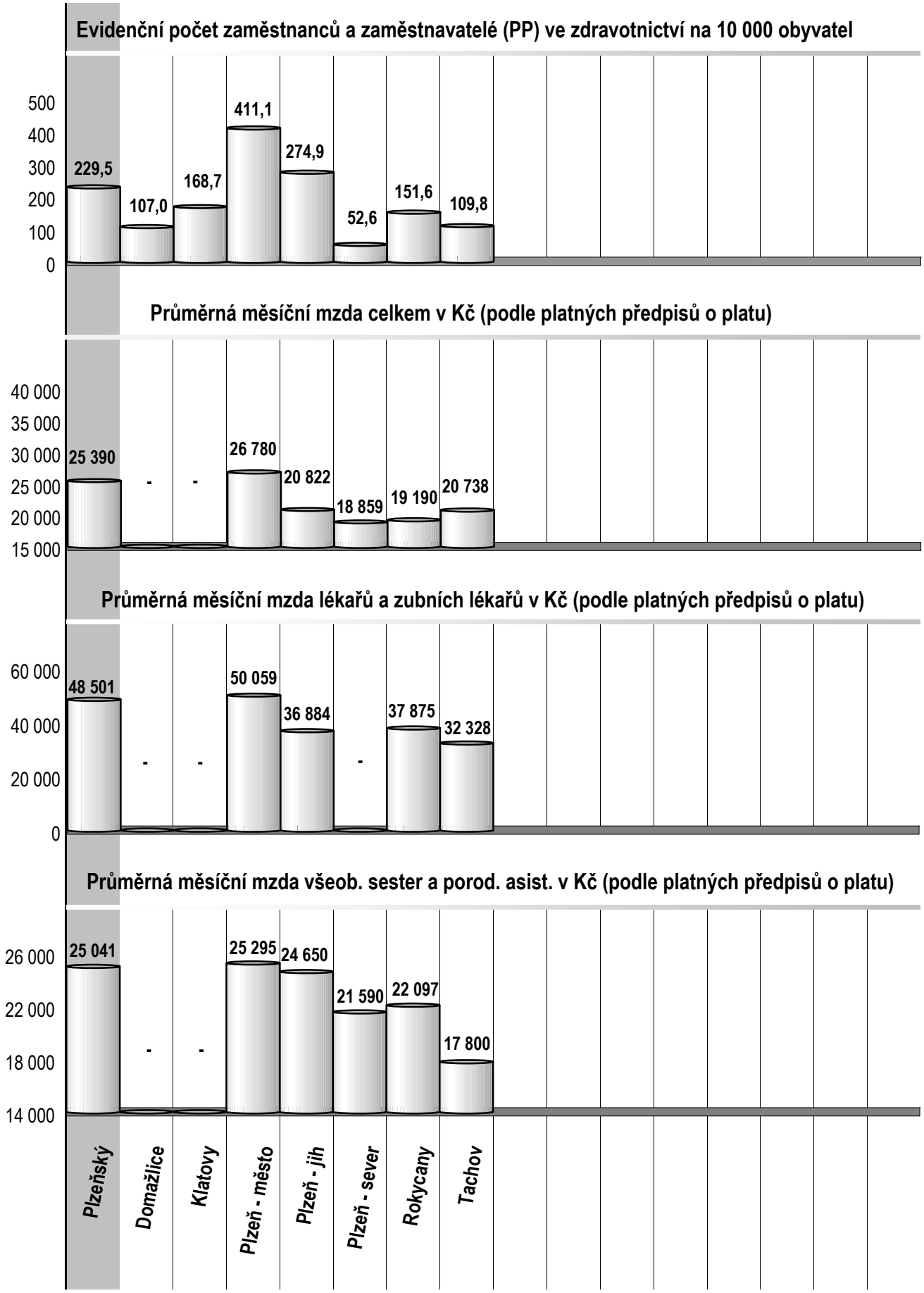
Evidenční počet zaměstnanců a zaměstnavatelé (PP) ve zdravotnictví na 10 000 obyvatel
500
400
300
200
100
0
229,5
107,0
168,7
411,1
274,9
52,6
151,6
109,8
Průměrná měsíční mzda celkem v Kč (podle platných předpisů o platu)
40 000
35 000
30 000
25 000
20 000
15 000
25 390
-
-
26 780
20 822
18 859
19 190
20 738
Průměrná měsíční mzda lékařů a zubních lékařů v Kč (podle platných předpisů o platu)
60 000
40 000
20 000
0
48 501
-
-
50 059
36 884
-
37 875
32 328
Průměrná měsíční mzda všeob. sester a porod. asist. v Kč (podle platných předpisů o platu)
26 000
22 000
18 000
14 000
25 041
-
-
25 295
24 650
21 590
22 097
17 800
Plzeňský
Domažlice
Klatovy
Plzeň - město
Plzeň - jih
Plzeň - sever
Rokycany
Tachov

Průměrná ošetřovací doba v nemocnicích (ve dnech)

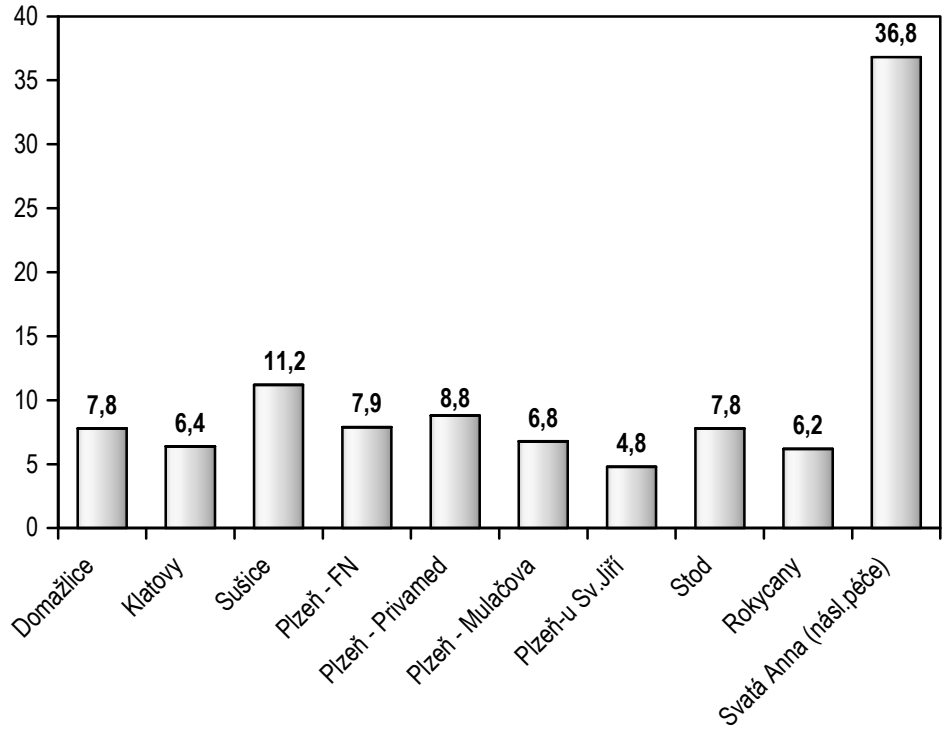

Náklady na 1 ošetřovací den nemocnice

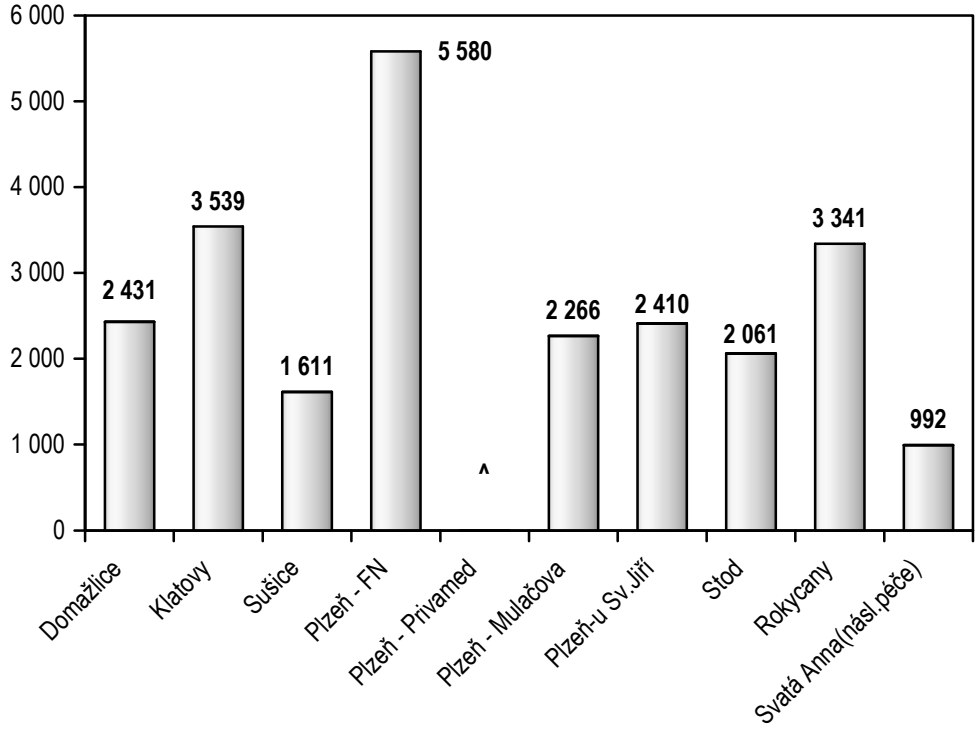

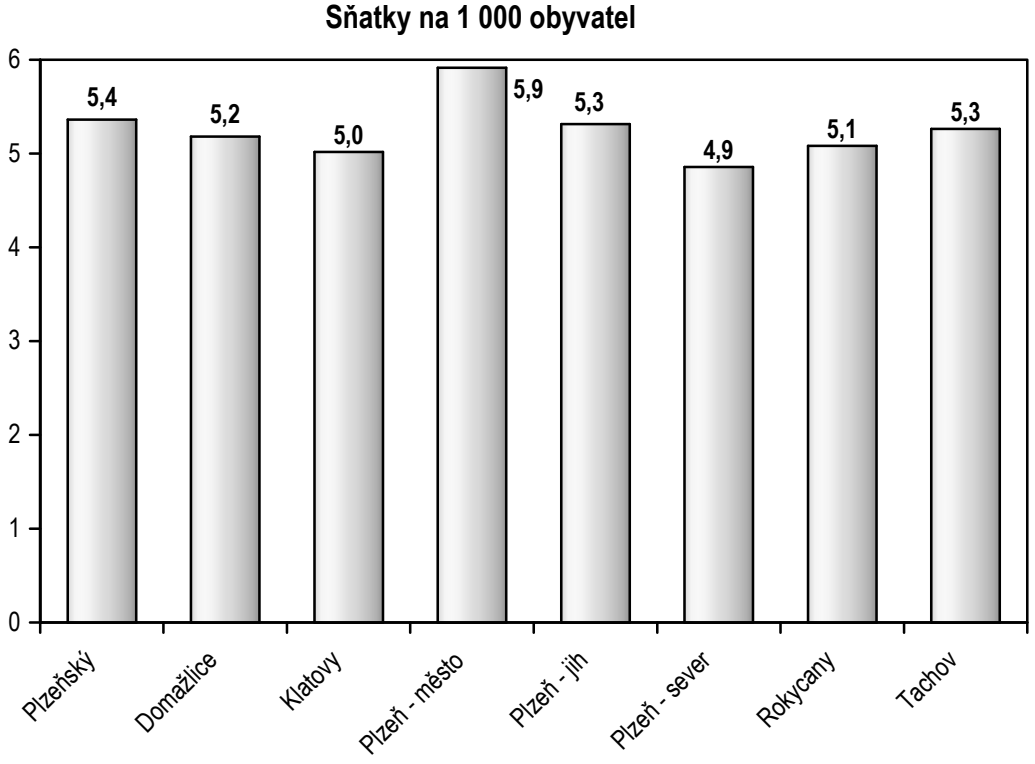
Sňatky na 1 000 obyvatel
6
5
4
3
2
1
0
5,4
5,2
5,0
5,9
5,3
4,9
5,1
5,3
Plzeňský
Domažlice
Klatovy
Plzeň - město
Plzeň - jih
Plzeň - sever
Rokycany
Tachov

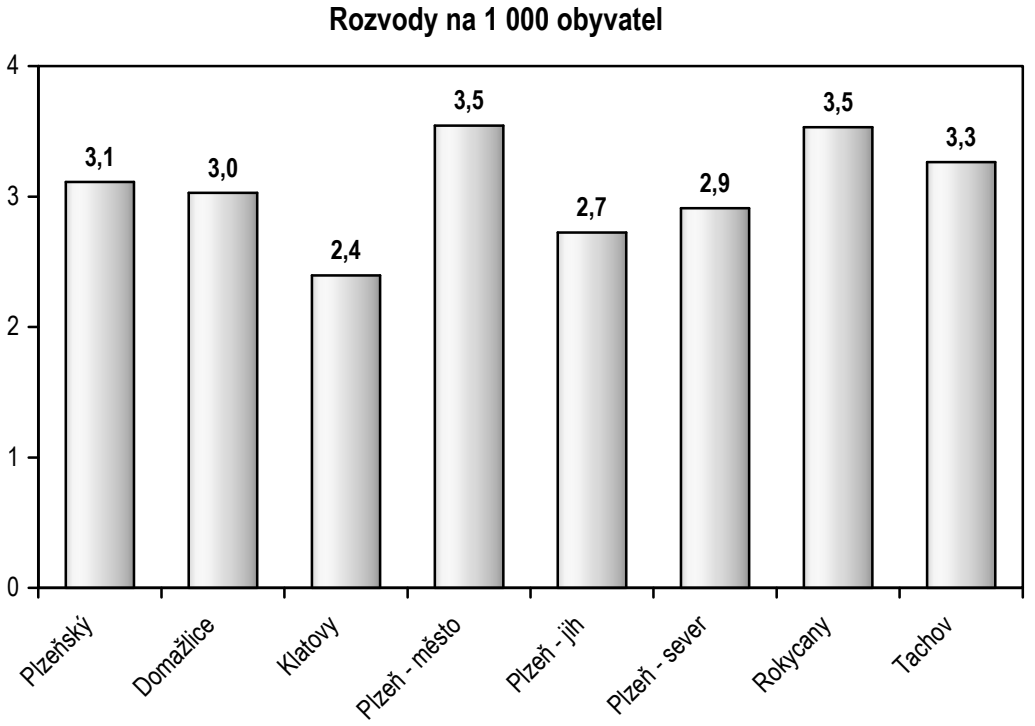
Rozvody na 1 000 obyvatel
4
3
2
1
0
3,1
3,0
2,4
3,5
2,7
2,9
3,5
3,3
Plzeňský
Domažlice
Klatovy
Plzeň - město
Plzeň - jih
Plzeň - sever
Rokycany
Tachov

Ústav zdravotnických informací a statistiky ČR
http://www.uzis.cz

© ÚZIS ČR, 2008
ISBN: 978-80-7280-758-1

Plzeňský kraj

Ústav zdravotnických informací a statistiky ČR

Plzeňský kraj

Zdravotnictví Plzeňského kraje 2007

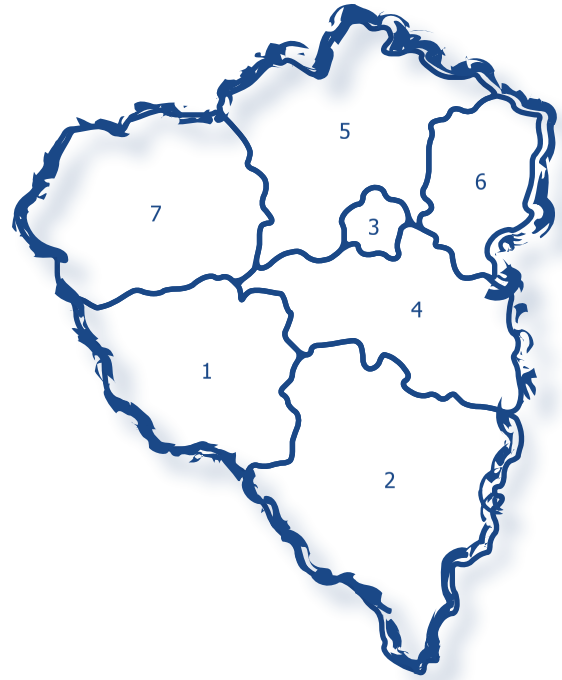

1 Domažlice | 2 Klatovy | 3 Plzeň - město | 4 Plzeň - jih | 5 Plzeň - sever
6 Rokycany | 7 Tachov

ÚZIS ČR
2008